



جمهورية مصر العربية
الجهاز المركزي للتعبئة العامة والإحصاء
Arab Republic of Egypt
Central Agency for Public Mobilization & Statistics

النشرة الشهرية
للأرقام القياسية لأسعار المستهلكين
نوفمبر ٢٠٢٢

Monthly Bulletin of
Consumer Price Index (CPI)
Nov 2022



إصدار ديسمبر ٢٠٢٢
Issue : Dec 2022

مرجع رقم ٦٣ - ٢٢٣٢١ - ٢٠٢٢
Ref. No. 63- 22321 - 2022



جمهورية مصر العربية
الجهاز المركزى للتعبئة العامة والإحصاء
Arab Republic of Egypt
Central Agency for Public Mobilization & Statistics

**النشرة الشهرية
للأرقام القياسية لأسعار المستهلكين
نوفمبر ٢٠٢٢
Monthly Bulletin of
Consumer Price Index (CPI)
Nov 2022**

عند إعادة نشر أو اقتباس
أى مادة من هذا الإصدار يرجى الإشارة إلى المصدر وهو
الجهاز المركزى للتعبئة العامة والإحصاء
When republish or quote any materials from this issue
please refer to the source that is Central Agency for
public mobilization and statistics

تقديم

تعتبر الأرقام القياسية لأسعار المستهلكين أحد أهم المؤشرات الإحصائية والاقتصادية وأكثرها ارتباطاً بحياة الأفراد اليومية بالإضافة إلى أثرها على القرارات التي تتخذ في المجالات الاقتصادية.

تصور الأرقام القياسية لأسعار المستهلكين التغير في مستويات الأسعار للسلع والخدمات في أسواق التجزئة كأحد المؤشرات الهامة لقياس التضخم، كما تمثل أحد الأدوات الضرورية المستخدمة في حساب الدخل القومي بالأسعار الثابتة وكذا قياس التغير في مستويات الأجور الحقيقية وهي الأجور الفعلية بعد تخليصها من أثر تغيرات الأسعار.

صدرت أول سلسلة للأرقام القياسية عام ١٩١٤ تحت اسم الأرقام القياسية لنفقة المعيشة بانتخاذ السنة المالية ١٩١٣/١٩١٤ كسنة أساس عن مدينة القاهرة فقط، وفي يناير ١٩٤٠ صدرت السلسلة الثانية تحت نفس الاسم بانتخاذ سنة ١٩٣٩ كسنة أساس لمدينة القاهرة أيضاً، واعتباراً من يوليو عام ١٩٦٧ صدرت السلسلة الثالثة تحت اسم الأرقام القياسية لأسعار المستهلكين بانتخاذ السنة المالية ١٩٦٦/١٩٦٧ كسنة أساس لتغطي ١١ مدينة و٦ مناطق ريفية، واعتباراً من يوليو ١٩٨٨ صدرت السلسلة الرابعة بانتخاذ السنة المالية ١٩٨٦/١٩٨٧ كسنة أساس لتغطي جميع محافظات الجمهورية، وتوالى السلاسل الزمنية للأرقام القياسية لأسعار المستهلكين حتى السلسلة العاشرة التي صدرت اعتباراً من أكتوبر ٢٠١٩ بانتخاذ سنة ٢٠١٨/٢٠١٩ كفترة أساس.

والجهاز إذ يقدم هذه السلسلة الحديثة من الأرقام القياسية لأسعار المستهلكين ليرجو أن يساهم في تلبية الاحتياجات الإحصائية للباحثين والمخططين ومتخذي القرار.

والله ولي التوفيق ،،،،،،

لواء / خيرت محمد بركات

رئيس الجهاز المركزي للتعبئة العامة والإحصاء

PREFACE

Consumer Price Index (**CPI**) is one of the most important statistical and economic indicators, most related to individuals' daily life. Besides, its impact on decisions making processes throughout economic aspects.

CPI reflects prices levels changes of commodities and services at retail markets, for its importance for inflation measure. It is also considered one of the essential tools used for **GDP** calculation at fixed prices, in addition to real wages levels change measures after eliminating price changes effect.

CPI first series was published in 1914 titled Household Expenditure Index using 1913/1914 fiscal year as a base year only covering Cairo city. In January 1940, the second series came out under the same title using 1939 as a base year. The third one started in July 1967 titled **CPI**, using 1966/1967 fiscal year as a base year, this time covering 11 cities and 6 rural areas. The fourth series was published in July 1988 using 1986/1987 fiscal year as a base year with all Egyptian governorates covered. **CPI** series continued until the tenth series which was published in October 2019 using 2018/2019 as a base year.

CAPMAS hopes that the new **CPI** series will be helpful at meeting the statistical needs for researchers, planners and decision makers.

KHAIRAT M. BARAKAT
CAPMAS, PRESIDENT

الفهرس

Index

CONTENTS	رقم الصفحة Page No.	المحتويات
Indicators	1	مؤشرات
Methodology	5	منهجية الإحصائية
Table (1)		جدول رقم (١)
❖ CPI and weights for sections and main groups:	10	❖ الأرقام القياسية والأوزان للأقسام والمجموعات الرئيسية:
Urban, Rural and total Egypt		حضر. ريف وإجمالي الجمهورية
Table (2)		جدول رقم (٢)
❖ CPI for sections and main groups:	13	❖ الأرقام القياسية للأقسام والمجموعات الرئيسية:
Urban and Rural Governorates of the Republic		حضر وريف محافظات الجمهورية
Table (3)		جدول رقم (٣)
❖ CPI for selected items:	36	❖ الأرقام القياسية لبعض السلع والخدمات المختارة:
Urban, Rural and total Egypt		حضر. ريف وإجمالي الجمهورية
Table (4)		جدول رقم (٤)
❖ CPI for selected items:	38	❖ الأرقام القياسية لبعض السلع والخدمات المختارة:
Urban and Rural Governorates of the Republic		حضر وريف محافظات الجمهورية
Annexes:		ملاحق:
❖ Ann. (1)		❖ ملحق (١)
❖ CPI series according to main Section; urban, rural and total Egypt	51	❖ سلسلة زمنية للأرقام القياسية لأسعار المستهلكين طبقاً للأقسام الرئيسية حضر وريف وإجمالي الجمهورية
❖ Charts for all items and food & non-alcoholic beverages CPI:	58	❖ مخطط بياني للرقم القياسي العام والطعام والمشروبات:
Urban Egypt		حضر الجمهورية
Rural Egypt		ريف الجمهورية
Total Egypt		إجمالي الجمهورية
Ann. (2)		ملحق (٢)
All items CPI and percentage change for (2019/2018) as a base year; urban, rural and total Egypt	60	الرقم القياسي العام ونسب التغير لأسعار المستهلكين بأساس (٢٠١٨/٢٠١٩) حضر. ريف وإجمالي الجمهورية

CONTENTS	رقم الصفحة Page No.	المحتويات
<u>Ann. (3)</u>		<u>ملحق (٣)</u>
CPI for calendar and fiscal years	64	الأرقام القياسية لأسعار المستهلكين لسنوات ميلادية ومالية
<u>Ann. (4)</u>		<u>ملحق (٤)</u>
CPI and percentage change Quarterly for main section and groups, Urban Egypt	76	الأرقام القياسية لأسعار المستهلكين ونسب التغير الربع سنوية للأقسام والمجموعات الرئيسية حضر الجمهورية
<u>Ann. (5)</u>		<u>ملحق (٥)</u>
Inflation Rates Series for all Items urban Egypt	78	سلسلة معدلات التضخم للرقم العام حضر الجمهورية

المؤشرات الرئيسية

Main Indicators

All items, food, non-alcoholic beverages and
change rates of Nov. 2022
(2018/2019 = 100)

الرقم العام والطعام والمشروبات ونسب التغير نوفمبر ٢٠٢٢
(١٠٠ = ٢٠١٩/٢٠١٨)

Total Egypt

إجمالي الجمهورية

Indicators	الطعام والمشروبات Food & beverages	الرقم العام All Items	المؤشرات
Index Number	143.9	140.7	الرقم القياسي
Change (%) Oct. 2022□	4.8	2.5	نسبة التغير عن شهر أكتوبر ٢٠٢٢
Change (%) Nov. 2021	30.9	19.2	نسبة التغير عن شهر نوفمبر ٢٠٢١

Urban Egypt

حضر الجمهورية

Indicators	الطعام والمشروبات Food & beverages	الرقم العام All Items	المؤشرات
Index Number	142.7	139.2	الرقم القياسي
Change (%) Oct. 2022	4.4	2.3	نسبة التغير عن شهر أكتوبر ٢٠٢٢
Change (%) Nov. 2021	29.9	18.7	نسبة التغير عن شهر نوفمبر ٢٠٢١

Rural Egypt

ريف الجمهورية

Indicators	الطعام والمشروبات Food & beverages	الرقم العام All Items	المؤشرات
Index Number	145.0	142.2	الرقم القياسي
Change (%) Oct. 2022□	5.2	2.7	نسبة التغير عن شهر أكتوبر ٢٠٢٢
Change (%) Nov. 2021	31.8	19.6	نسبة التغير عن شهر نوفمبر ٢٠٢١

المؤشرات التفصيلية Detailed Indicators

Indicators of Consumer Prices Indices
for the month of Nov. 2022
Basis (2018/2019 = 100)

مؤشرات الأرقام القياسية لأسعار المستهلكين
عن شهر نوفمبر ٢٠٢٢
بأساس (٢٠١٩/٢٠١٨ = ١٠٠)

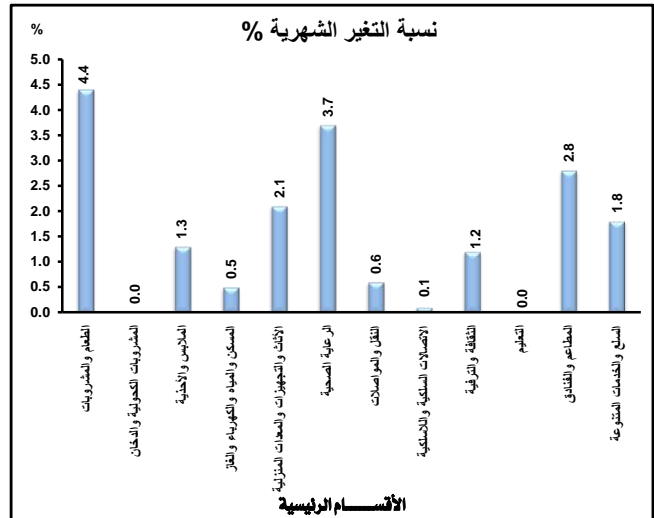
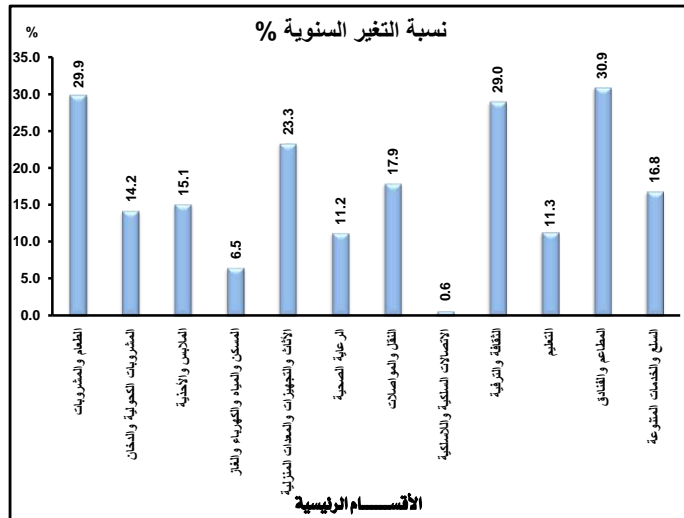
First: URBAN EGYPT

CPI of Urban Egypt for Nov. 2022 reached to 139.2
registered monthly rate 2.3 % Compared with Oct. 2022
and annually rate 18.7 % Compared with Nov. 2021
and was variables sections as follows:

أولاً: حضر الجمهورية

بلغ الرقم العام لشهر نوفمبر ٢٠٢٢ لحضر الجمهورية ١٣٩,٢
مسجلاً بذلك تغير قدره ٢,٣ ٪ عن شهر أكتوبر ٢٠٢٢
كما سجل تغير قدره ١٨,٧ ٪ عن شهر نوفمبر ٢٠٢١
وكانت المتغيرات بالأقسام كالتالي:

م	الأقسام	التغير الشهري Monthly Change %	التغير السنوي Annual Change %	Sections	No.
١-	الطعام والمشروبات	4.4	29.9	Food and non-alcoholic beverages	1-
٢-	المشروبات الكحولية والدخان	0.0	14.2	Alcoholic_beverages.tobacco and_narcotics	2-
٣-	الملابس والأحذية	1.3	15.1	Clothing and footwear	3-
٤-	المسكن والمياه والكهرباء والغاز	0.5	6.5	Housing.water.electricity.gas and other fuels	4-
٥-	الأثاث والتجهيزات والمعدات المنزلية	2.1	23.3	Furnishings.household equipment and routine maintenance of the house	5-
٦-	الرعاية الصحية	3.7	11.2	Health	6-
٧-	النقل والمواصلات	0.6	17.9	Transport	7-
٨-	الاتصالات السلكية واللاسلكية	0.1	0.6	Communications	8-
٩-	الثقافة والترفيه	1.2	29.0	Recreation and culture	9-
١٠-	التعليم	0.0	11.3	Education	10-
١١-	المطاعم والفنادق	2.8	30.9	Restaurants and Hotels	11-
١٢-	السلع والخدمات المتنوعة	1.8	16.8	Miscellaneous goods and services	12-



المؤشرات التفصيلية Detailed Indicators

Indicators of Consumer Prices Indices
for the month of Nov. 2022
Basis (2018/2019 = 100)

مؤشرات الأرقام القياسية لأسعار المستهلكين
عن شهر نوفمبر ٢٠٢٢
بأساس (٢٠١٩/٢٠١٨ = ١٠٠)

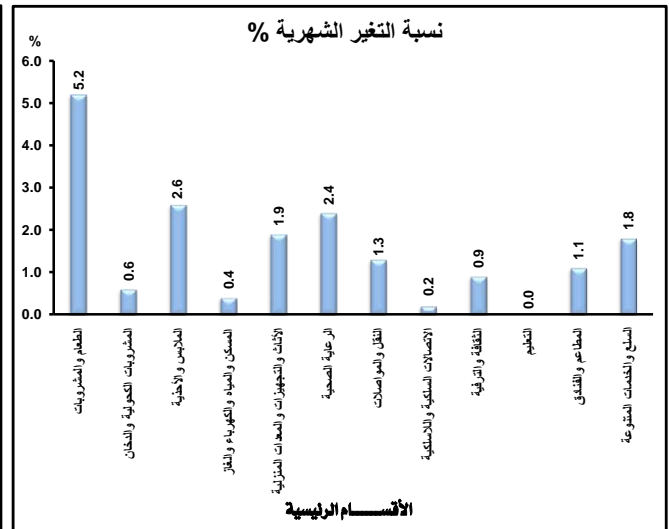
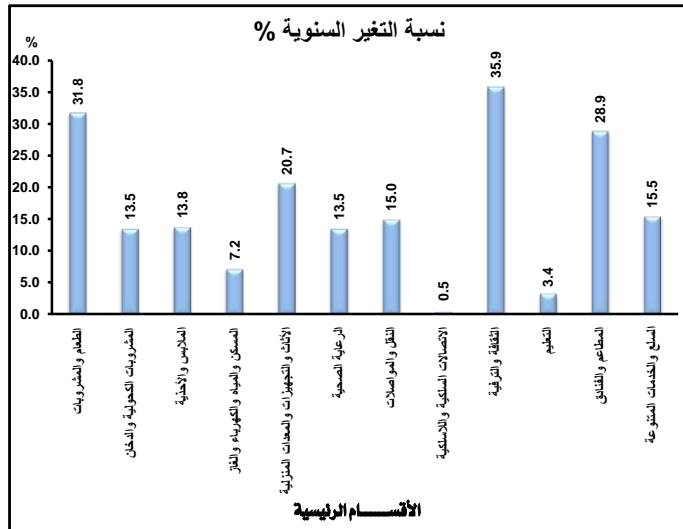
Second: RURAL EGYPT

CPI of Rural Egypt for Nov. 2022 reached to 142.2
registered monthly rate 2.7 % Compared with Oct. 2022
and annually rate 19.6 % Compared with Nov. 2021
and was variables sections as follows:

ثانياً: ريف الجمهورية

بلغ الرقم العام لشهر نوفمبر ٢٠٢٢ لريف الجمهورية ١٤٢,٢
مسجلاً بذلك تغير قدره ٢,٧ ٪ عن شهر أكتوبر ٢٠٢٢
كما سجل تغير قدره ١٩,٦ ٪ عن شهر نوفمبر ٢٠٢١
وكانت المتغيرات بالأقسام كالتالي:

م	الأقسام	التغير الشهري % Monthly Change %	التغير السنوي % Annual Change %	Sections	No.
١-	الطعام والمشروبات	5.2	31.8	Food and non-alcoholic beverages	1-
٢-	المشروبات الكحولية والدخان	0.6	13.5	Alcoholic_beverages.tobacco and_narcotics	2-
٣-	الملابس والأحذية	2.6	13.8	Clothing and footwear	3-
٤-	المسكن والمياه والكهرباء والغاز	0.4	7.2	Housing.water.electricity.gas and other fuels	4-
٥-	الأثاث والتجهيزات والمعدات المنزلية	1.9	20.7	Furnishings.household equipment and routine maintenance of the house	5-
٦-	الرعاية الصحية	2.4	13.5	Health	6-
٧-	النقل والمواصلات	1.3	15.0	Transport	7-
٨-	الاتصالات السلكية واللاسلكية	0.2	0.5	Communications	8-
٩-	الثقافة والترفيه	0.9	35.9	Recreation and culture	9-
١٠-	التعليم	0.0	3.4	Education	10-
١١-	المطاعم والفنادق	1.1	28.9	Restaurants and Hotels	11-
١٢-	السلع والخدمات المتنوعة	1.8	15.5	Miscellaneous goods and services	12-



المؤشرات التفصيلية Detailed Indicators

Indicators of Consumer Prices Indices
for the month of Nov. 2022
Basis (2018/2019 = 100)

مؤشرات الأرقام القياسية لأسعار المستهلكين
عن شهر نوفمبر ٢٠٢٢
بأساس (٢٠١٩/٢٠١٨ = ١٠٠)

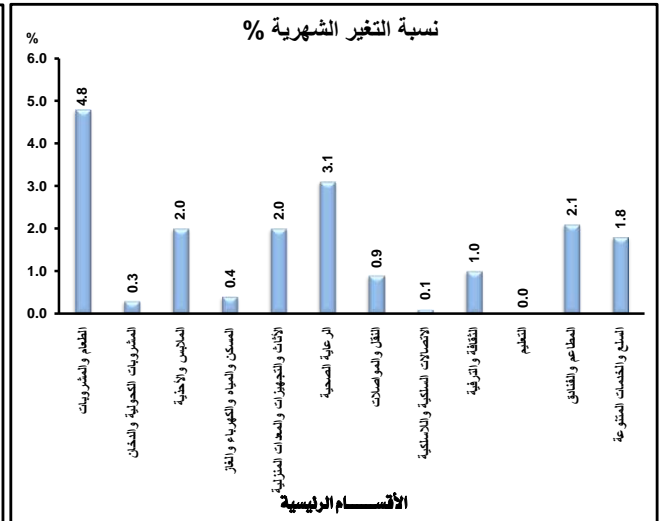
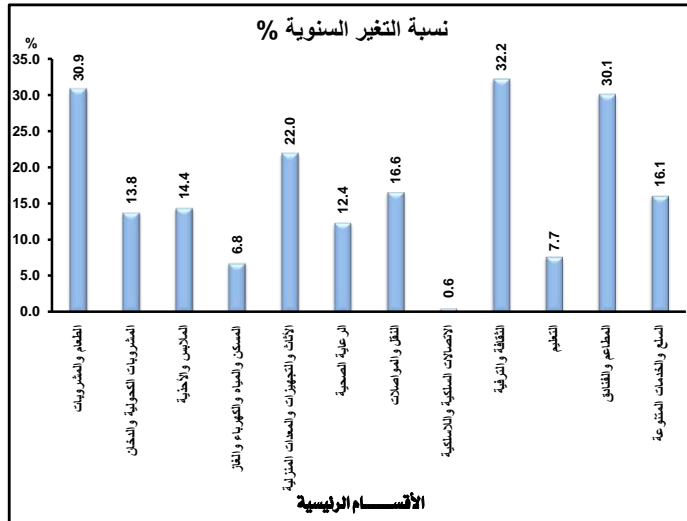
Third: TOTAL EGYPT

CPI of Total Egypt for Nov. 2022 reached to 140.7
registered monthly rate 2.5 % Compared with Oct. 2022
and annually rate 19.2 % Compared with Nov. 2021
and was variables sections as follows:

ثالثاً: إجمالي الجمهورية

بلغ الرقم العام لشهر نوفمبر ٢٠٢٢ لإجمالي الجمهورية ١٤٠,٧
مسجلاً بذلك تغير قدره ٢,٥ ٪ عن شهر أكتوبر ٢٠٢٢
كما سجل تغير قدره ١٩,٢ ٪ عن شهر نوفمبر ٢٠٢١
وكانت المتغيرات بالأقسام كالتالي:

م	الأقسام	التغير الشهري % Monthly Change %	التغير السنوي % Annual Change %	Sections	No.
١-	الطعام والمشروبات	4.8	30.9	Food and non-alcoholic beverages	1-
٢-	المشروبات الكحولية والتبغ	0.3	13.8	Alcoholic_beverages.tobacco and_narcotics	2-
٣-	الملابس والأحذية	2.0	14.4	Clothing and footwear	3-
٤-	السكن والمياه والكهرباء والغاز	0.4	6.8	Housing.water.electricity.gas and other fuels	4-
٥-	الأثاث والتجهيزات والمعدات المنزلية	2.0	22.0	Furnishings.household equipment and routine maintenance of the house	5-
٦-	الرعاية الصحية	3.1	12.4	Health	6-
٧-	النقل والمواصلات	0.9	16.6	Transport	7-
٨-	الاتصالات السلكية واللاسلكية	0.1	0.6	Communications	8-
٩-	الثقافة والترفيه	1.0	32.2	Recreation and culture	9-
١٠-	التعليم	0.0	7.7	Education	10-
١١-	المطاعم والفنادق	2.1	30.1	Restaurants and Hotels	11-
١٢-	السلع والخدمات المتنوعة	1.8	16.1	Miscellaneous goods and services	12-



منهجية الإحصائية

الخصائص الأساسية لسلسلة الأرقام القياسية لأسعار المستهلكين.

١- تمهيد

- ما هو الرقم القياسي لأسعار المستهلكين؟ هو مقياس متوسط التغير الذي يطرأ بمرور الوقت على أسعار البند الاستهلاكية أي السلع والخدمات التي تشتري لأغراض الحياة اليومية.

- يصدر الجهاز المركزي للتعبئة العامة والإحصاء السلسلة العاشرة للأرقام القياسية لأسعار المستهلكين اعتباراً من بيانات شهر سبتمبر ٢٠١٩.

٢- النطاق الجغرافي

- يصدر الجهاز المركزي للتعبئة العامة والإحصاء الرقم القياسي مستوى حضر وريف محافظات الجمهورية.
- ويصدر أيضاً الرقم القياسي لكلا من إجمالي الحضر وإجمالي الريف وإجمالي الجمهورية.

٣- الدورية

أ- دورية جمع الأسعار

- تجمع أسعار السلع الغذائية والصناعية والخدمات شهرياً من المناطق الحضرية والريفية ويتم تدقيقها خلال الفترة من يوم ١ إلى يوم ٢٨ من كل شهر.
- يتم جمع أسعار بعض المجموعات السلعية ذات التغير المستمر في السعر أسبوعياً وتتمثل هذه المجموعات في (الخضروات - الفاكهة - اللحوم الحمراء الطازجة - الدواجن - الأسماك الطازجة - الطيور - البيض).

ب- دورية إصدار النشرة

- تصدر النشرة شهرياً في اليوم العاشر من الشهر التالي لشهر البيان.

٤- فترة الأساس

- اتخذت أسعار عام ٢٠١٨/٢٠١٩ كفترة أساس لبدائية السلسلة الجديدة.

٥- ربط السلسلة الزمنية

- اعتمدت السلسلة التاسعة للأرقام القياسية لأسعار المستهلكين على سلة من السلع والخدمات مشتق أوزانها من بحث الدخل والانفاق والاستهلاك لعام ٢٠٠٨/٢٠٠٩ وفترة أساس يناير ٢٠١٠ واستمر العمل بها حتى بيانات شهر أغسطس ٢٠١٩، بينما تعتمد السلسلة الحالية على سلة

Statistical Methodology

Main characteristics for the new Consumer Price Index (CPI) series.

1- Prelude

- What is the Consumer Price Index? CPI is the measure of the average price change of consumption items-goods and services-bought by individuals daily.
- CAPMAS releases the tenth CPI series starting from September 2019.

2- Geographical scope:

- CAPMAS produces indices for urban and rural for each governorate.
- Also produces indices for aggregate urban, aggregate rural and all of Egypt.

3- Periodicity

(a) Periodicity of price Collection

- Food, industrial commodities and services prices are collected and validated monthly for urban and rural areas from the 1st to the 28th of each month.
- For commodity groups with continuous price fluctuations, prices are collected weekly; examples of such groups are (vegetables, fruits, fresh meat, poultry, fresh fish, birds, eggs).

(b) Publishing periodicity

- The Bulletin is released monthly on the tenth day of each month following the reference month.

4- Index base period

- Prices of 2018/2019 are used as base period for the new CPI series.

5- Linking CPI Series

- The ninth series of CPI was based on a basket of goods/services derived from HIECS 2008/2009 and the base period of January 2010 and continued until the data of August 2019 while the current

series is used to derive a basket of derivative of HIECS 2017/2018 and base period 2018/2019.

- To link the two series, using CPI calculated in the weights of 2008/2009 and the base period of January 2010 for 2018/2019 (base period of the new series) were used to rescaling indices on the previous basis until August 2019.

6- Classification:

- CPI is compiled according to Classification of Individual Consumption by Purpose COICOP 1999. This came after being adjusted to the Egyptian society taking into consideration all related international published studies by International Labor Organization (ILO), International Monetary Fund (IMF), and the International Comparison Program (ICP) in which Egypt is a member among a group of African and Asian countries.

CPI classification is divided into (12) divisions, (47) main groups, (116) classes, (479) more detailed commodities and services groups, and (945) commodity/service.

7- Weighting System

- The weights were derived from HIECS 2017/2018 where each commodity item on the urban and rural level is given a weight equals the ratio of the commodity expenditure to the total consumption expenditure.
- Given the short time period between HIECS 2017/2018 and the base period 2018/2019, the survey weights have not been updated.

8- Index Compilation

- CPI is compiled on two steps:
 - a- The Jevons index formula (an unweighted geometric mean) is used to calculate the basic index for the (945) more detailed commodities and services groups as follows:

مشتق أوزانها من بحث الدخل والإنفاق والاستهلاك لعام ٢٠١٨/٢٠١٧ وفترة أساس عام ٢٠١٨/٢٠١٩.

- ولربط السلسلتين تم استخدام الأرقام القياسية لأسعار المستهلكين التي حُسبت بأوزان ٢٠٠٨/٢٠٠٩ وفترة أساس يناير ٢٠١٠ لعام ٢٠١٨/٢٠١٩ (فترة أساس السلسلة الجديدة) في إعادة قياس (Re-Scaling) الأرقام القياسية بالأساس السابق حتى شهر أغسطس ٢٠١٩.

٦- الأقسام والمجموعات المكونة للرقم القياسي

- تصدر الأرقام القياسية وفقاً لتصنيف الاستهلاك الفردي حسب الغرض 1999 COICOP بعد تطويعه لواقع المجتمع المصري أخذاً في الاعتبار جميع الدراسات الدولية الصادرة في هذا الشأن عن منظمة العمل الدولية، وصندوق النقد الدولي، وتصنيفات السلع والخدمات المستخدمة في برنامج المقارنات الدولية والذي تشارك فيه مصر ضمن مجموعتي الدول الإفريقية والآسيوية.

وتصدر الأرقام القياسية مقسمة إلى (١٢) قسمًا رئيسيًا، (٤٧) مجموعة رئيسية، (١١٦) مجموعة فرعية، (٤٧٩) مجموعة سلعية وخدمية أكثر تفصيلاً، (٩٤٥) سلعة/خدمة.

٧- الأوزان المستخدمة في تركيب الرقم القياسي

- استخرجت الأوزان المستخدمة في تركيب الرقم القياسي لأسعار المستهلكين من نتائج بحث الدخل والإنفاق والاستهلاك لعام ٢٠١٨/٢٠١٧ حيث أعطى لكل مفردة سلعية على مستوى حضر / ريف محافظات الجمهورية وزن يساوي نسبة المنفق على هذه السلعة إلى إجمالي الإنفاق الاستهلاكي للجمهورية.
- نظراً لتقارب الفترة الزمنية بين بحث الدخل والإنفاق والاستهلاك ٢٠١٨/٢٠١٧ وفترة الأساس ٢٠١٨/٢٠١٩، لم تستخدم المعادلة الرياضية الخاصة بتحديث الأوزان بين الفترتين.

٨- تركيب الرقم القياسي

- يتم تركيب الرقم القياسي لأسعار المستهلكين على مرحلتين:
 - أ- يتم استخدام صيغة Jevons لحساب الرقم القياسي البسيط (غير المرجح) للمجموعات السلعية والخدمية الأكثر تفصيلاً وعددها (٩٤٥) وذلك كالآتي:

$$I_j^{t-1:t} = \prod \left(\frac{p_i^t}{p_i^{t-1}} \right)^{1/n} = \frac{\prod (p_i^t)^{1/n}}{\prod (p_i^{t-1})^{1/n}}$$

Where:

حيث:

$I_j^{t-1:t}$: Jevons equation for CPI between two consecutive periods (the month of measurement and the month before it).

$I_j^{t-1:t}$: الرقم القياسي بمعادلة جيفونز بين فترتين متتاليتين (شهر القياس والشهر السابق له).

p_i^t : Goods and commodities group price for the elementary aggregate in the month of measure.

p_i^t : سعر المجموعة السلعية في المستوى الأول خلال فترة القياس.

p_i^{t-1} : Goods and commodities group price for the elementary aggregate in previous month.

p_i^{t-1} : سعر المجموعة السلعية في المستوى الأول خلال الفترة السابقة.

b- The formula for the calculation of the CPI is short- term basis, thus each current month's price is compared to the previous month's price. The formula is as follows:

بد استخدمت صيغة لاسبير المعدلة لإظهار الفروق في أسعار الشهر الحالي مقارنة بالشهر السابق وذلك كالآتي:

$$I_{MLA}^{t-1:t} = \sum w_i^{t-1} \left(\frac{p_i^t}{p_i^{t-1}} \right), \sum w_i^{t-1} = 1$$

Where w_i^{t-1} represents the expenditure shares for the individual items in the reference period.

حيث w_i^{t-1} تمثل الوزن النسبي للإنفاق على المجموعة السلعية خلال الفترة المرجعية.

9- Replacement

٩- الإحلال

(a) Seasonal Items

أ- السلع الموسمية

— They are goods and commodities disappear from markets during specific periods within the year. Their prices are imputed using the short-term relative price change of a similar item, for their importance in international comparisons. This is done by using the following formula:

- السلع الموسمية التي تختفي من الأسواق في بعض شهور السنة. يتم تقدير أسعارها خلال فترة عدم توفرها، وكان من الضروري العمل على إظهار رقم قياسي لها لإمكانية إجراء المقارنات الدولية. وقد استخدمت المعادلة الرياضية الآتية:

$$P_L(p^{t,m}, p^{t+1,m}, s^{t,m}) = \sum_{n \in S(m)} S_n^{t,m} \left(\frac{p_n^{t+1,m}}{p_n^{t,m}} \right)$$

Where:

$p_n^{t,m}$: The Price of missing commodity n that is in the marketplace in month (m) of year (t).

$S(m)$: commodities that are available in the marketplace for each year.

حيث:

$p_n^{t,m}$: سعر السلعة الموسمية (n) في المجموعة السلعية في الأسواق خلال الشهر الحالي (m) في السنة الحالية (t).

$S(m)$: هي المجموعة السلعية المتوفرة في الأسواق كل عام.

(b) Permanent items

- In response to economic changes and variant consumption patterns, some commodities may disappear permanently from the market. In such situation, if the commodity disappeared for two consecutive months, it will be replaced by another commodity whose prices are available for two consecutive months.

بد السلع الدائمة

- نظراً للتغيرات الاقتصادية وتغير النمط الاستهلاكي فإنه يمكن إحلال سلع جديدة محل سلع أخرى في مكونات سلة السلع بمجرد أن يتوافر سعران متتاليين لبند بديل يمكن استخدام هذا البند بدلاً من البند الذي اختفى من الأسواق لشهرين متتاليين.

10 - Data availability

Paper - CD - website

١٠ - إتاحة البيانات

ورقي - CD - الموقع الإلكتروني

**الأرقام القياسية والأوزان
للأقسام والمجموعات الرئيسية
حضر وريف واجمالي الجمهورية**

**CPI and weights
For Sections and Main Groups
Urban, Rural and Total Egypt**

CPI and weights for Main Sections and Groups

Nov. 2022 and percentage change for Oct. 2022 and Nov. 2021

Urban, Rural and Total Egypt

(2018/2019 =100)

Table (1)

الأرقام القياسية لأسعار المستهلكين والأوزان للاتسام والعمومات الرئيسية

فهرس نوامبر ٢٠٢٢ ونسب التغير عن شهرى أكتوبر ٢٠٢٢ ونوفمبر ٢٠٢١

حضر وريف و إجمالى الجمهورية

(٢٠١٨/٢٠١٩ - ١٠٠)

جدول (١)

SECTIONS / GROUPS FOR COMMDITIES AND SERVICES	إجمالي الجمهورية				ريف الجمهورية				حضر الجمهورية				الاتسام والعمومات الرئيسية للسلع والخدمات
	نسبة التغير % Change %		الرقم القياس index	الأوزان	نسبة التغير % Change %		الرقم القياس index	الأوزان	نسبة التغير % Change %		الرقم القياس index	الأوزان	
	11/2021	10/2022	11/2022	weights	11/2021	10/2022	11/2022	weights	11/2021	10/2022	11/2022	weights	
All Items	19.2	2.5	140.7	100.000	19.6	2.7	142.2	49.655	18.7	2.3	139.2	50.345	الرقسم المصام
FOOD AND NON-ALCOHOLIC BEVERAGES	30.9	4.8	143.9	35.872	31.8	5.2	145.0	19.394	29.9	4.4	142.7	16.478	المطام والمشروبات
Food	31.3	4.9	144.6	34.454	32.2	5.2	145.5	18.697	30.3	4.5	143.4	15.757	المطام
Bread and cereals	52.1	4.8	156.3	4.556	58.5	4.9	161.4	2.569	44.1	4.7	149.8	1.988	المخبوب والمخبز
Meat	30.3	6.8	140.2	9.999	31.8	7.0	141.8	5.340	28.6	6.5	138.4	4.659	اللحم والدواجن
Fish and seafood	38.0	3.7	143.8	2.379	38.5	4.1	147.1	1.234	37.5	3.2	140.3	1.145	الأسماك والمأكولات البحرية
Milk, cheese and eggs	40.4	5.5	157.9	4.495	42.1	6.8	160.1	2.103	38.9	4.3	155.8	2.392	الالبان والجبن والبيض
Oils and fats	19.8	1.4	171.0	3.184	17.8	1.7	169.8	1.868	22.5	1.1	172.7	1.315	الزيوت والدهون
Fruit	8.5	-1.0	129.8	2.032	7.7	-0.8	125.8	1.097	9.3	-1.2	134.3	0.936	الفاكهة
Vegetables	24.6	7.8	130.3	5.196	24.7	8.3	130.8	2.960	24.4	7.1	129.7	2.237	الخضروات
Suger ,jam,honey,chocolate and confectionery	28.2	2.0	124.5	1.967	28.2	1.7	122.5	1.179	28.1	2.3	127.4	0.787	السكر والأغذية السكرية
Other Food products	33.7	3.4	131.5	0.645	30.3	3.7	126.7	0.347	37.7	3.0	137.2	0.298	منتجات غذائية أخرى
Non-Alcoholic Beverages	21.5	3.0	128.5	1.418	20.9	3.3	130.8	0.697	22.2	2.7	126.4	0.721	المشروبات
Coffee,tea and cocoa	23.1	3.7	128.4	1.063	21.8	3.9	130.6	0.556	24.5	3.4	125.8	0.507	البقن والشاي والكافا
Mineral waters,soft drinks,fruit and vegetable juices	17.2	1.1	129.0	0.354	17.3	1.0	131.2	0.141	17.2	1.1	127.6	0.213	المياه المعدنية والغازية والعصائر الطبيعية
ALCOHOLIC BEVERAGES,TOBACCO AND NARCOTICS	13.8	0.3	132.7	4.634	13.5	0.6	131.8	2.415	14.2	0.0	133.6	2.219	المشروبات الكحولية والدخان
ALCOHOLIC_BEVERAGES	6.1	0.0	116.6	0.001	2.1	0.0	115.6	0.000	7.5	0.0	116.9	0.001	المشروبات الكحولية
Tobacco	13.8	0.3	132.7	4.633	13.5	0.6	131.9	2.414	14.2	0.0	133.6	2.218	الدخان
CLOTHING AND FOOTWEAR	14.4	2.0	125.9	4.671	13.8	2.6	125.7	2.467	15.1	1.3	126.2	2.204	الملابس والأحذية
Clothing	15.4	2.2	128.2	3.644	14.6	2.9	127.5	1.946	16.3	1.4	129.1	1.697	الملابس
Clothing materials	19.8	3.0	131.2	0.126	20.3	2.9	131.2	0.104	17.2	3.6	131.7	0.022	المقمشة
Garments	14.5	2.1	126.5	3.250	13.6	3.0	125.5	1.701	15.4	1.2	127.5	1.549	الملابس الجاهزة
Other clothes and accessories	19.2	3.0	136.6	0.103	18.5	3.3	132.9	0.057	20.1	2.8	141.1	0.046	الملابس الأخرى ومكملاتها
Cleaning,repair and hire of clothing	26.3	2.3	155.7	0.164	23.8	1.8	159.5	0.084	29.2	2.9	151.8	0.080	التنظيف والإصلاح وتأجير الملابس
Footwear	10.6	1.3	117.7	1.027	10.5	1.4	118.8	0.520	10.8	1.3	116.5	0.507	الأحذية
Shoes and other Footwear	10.4	1.3	117.2	1.012	10.2	1.3	118.3	0.512	10.6	1.3	116.1	0.500	الأحذية
Repair and hire of Footwear	24.7	2.4	148.4	0.016	27.2	3.2	153.4	0.008	21.9	1.5	142.8	0.007	إصلاح الأحذية
HOUSING, WATER, ELECTRICITY, GAS AND OTHER FUELS	6.8	0.4	124.3	18.049	7.2	0.4	128.8	8.251	6.5	0.5	120.6	9.798	المسكن والمياه والكهرباء والغاز والوقود
Actual rentals for housing	4.9	0.7	109.8	1.093	6.3	0.9	117.8	0.120	4.7	0.6	108.8	0.972	الإيجار الفعلى للمسكن
Imputed rentals for housing	4.5	0.6	110.7	9.932	4.6	0.7	112.9	4.080	4.5	0.5	109.1	5.851	الإيجار المحسوب للمسكن
Maintenance and repair of the dwelling	16.2	1.6	129.4	0.803	12.7	1.4	122.4	0.490	21.3	1.9	140.5	0.312	صيانة وإصلاح المسكن
Water supply and miscellaneous services relating to the dwelling	29.0	0.1	134.2	1.694	28.1	0.0	133.8	0.895	30.1	0.3	134.7	0.799	المياه والخدمات المتعلقة بالمسكن
Electricity, gas and other fuels	3.7	0.0	153.2	4.528	4.5	0.0	152.9	2.664	2.6	0.1	153.6	1.864	الكهرباء والغاز ومواد الوقود الأخرى

SECTIONS / GROUPS FOR COMMDITIES AND SERVICES	الجمهورية العربية السورية				ريف الجمهورية العربية السورية				حضر الجمهورية العربية السورية				الاسماء والرموزات الرئيسية للسلع والخدمات
	نسبة التغير % عن		الرقم القياسي index	الأوزان	نسبة التغير % عن		الرقم القياسي index	الأوزان	نسبة التغير % عن		الرقم القياسي index	الأوزان	
	11/2021	10/2022			11/2021	10/2022			11/2021	10/2022			
FURNISHINGS, HOUSEHOLD EQUIPMENT AND ROUTINE MAINTENANCE OF THE HOUSE	22.0	2.0	130.8	4.074	20.7	1.9	127.7	2.098	23.3	2.1	134.0	1.976	الأثاث والتجهيزات والمنصات المنزلية والصيانة
Furniture, furnishings, carpets and other floor coverings	20.4	2.5	130.7	0.305	19.6	3.1	129.5	0.173	21.4	1.7	132.2	0.132	الأثاث والتجهيزات والسجاد وأغطية الأرضيات الأخرى
Household Textiles	14.7	2.6	123.8	0.204	13.1	2.3	122.7	0.129	17.5	3.1	125.7	0.076	المفروشات المنزلية
Household appliances	20.5	3.1	127.7	0.620	19.5	2.4	127.4	0.372	22.1	4.2	128.0	0.248	الأجهزة المنزلية
Glassware, tableware and household utensils	20.1	3.0	130.9	0.103	20.0	3.5	130.8	0.064	20.1	2.3	131.0	0.039	الأدوات الزجاجية وأدوات المائدة والأدوات المنزلية
Tools and equipment for house and garden	24.4	3.4	129.4	0.171	25.9	4.2	129.2	0.100	22.3	2.3	129.7	0.071	ادوات ومعدات المنازل والحدائق
Goods and services for routine household maintenance	22.9	1.5	132.1	2.671	21.6	1.3	127.8	1.260	24.1	1.7	135.9	1.411	السلع والخدمات المستخدمة فى صيانة المنزل
HEALTH	12.4	3.1	135.2	9.042	13.5	2.4	137.0	4.717	11.2	3.7	133.2	4.325	الرعاية الصحية
Medical products, appliances and equipment	8.0	4.3	128.8	5.390	7.3	3.2	128.8	2.653	8.7	5.3	128.9	2.737	المنتجات والأجهزة والمعدات الطبية
Out-patient services	20.3	1.8	148.5	2.036	22.3	2.0	152.5	1.201	17.4	1.6	142.7	0.835	خدمات مرضى العيادات الخارجية
Hospital services	16.8	1.1	139.9	1.616	19.9	1.0	141.0	0.864	13.5	1.3	138.7	0.752	خدمات للمستشفيات
TRANSPORT	16.6	0.9	145.6	6.051	15.0	1.3	142.0	2.696	17.9	0.6	148.4	3.355	النقل والمواصلات
Purchase of vehicles	22.3	2.4	132.5	0.722	22.2	2.6	133.3	0.425	22.6	2.1	131.5	0.297	شراء المركبات
Operation of personal transport equipment	20.5	0.8	163.7	1.579	16.7	1.1	160.3	0.576	22.8	0.7	165.7	1.003	المنفق على النقل الخاص
Transport services	13.8	0.7	140.5	3.750	12.8	1.1	138.0	1.695	14.7	0.4	142.5	2.055	خدمات النقل
COMMUNICATIONS	0.6	0.1	104.9	2.321	0.5	0.2	103.6	0.934	0.6	0.1	105.8	1.387	الاتصالات السلكية واللاسلكية
Postal services	12.3	3.3	134.8	0.003	12.3	3.3	134.8	0.002	12.3	3.3	134.8	0.001	خدمات البريد
Telephone and telefax services	10.6	2.2	111.1	0.124	7.7	2.2	110.1	0.060	13.4	2.2	112.0	0.064	معدات خدمات الهاتف والفاكس
Telephone and fax service	0.0	0.0	104.5	2.194	0.0	0.0	103.1	0.871	0.0	0.0	105.5	1.323	خدمات الهاتف والفاكس
RECREATION AND CULTURE	32.2	1.0	175.5	2.104	35.9	0.9	177.7	0.974	29.0	1.2	173.6	1.130	الثقافة والترفيه
Audio,visual,photographic, information processing equipment	12.4	2.7	110.9	0.137	12.3	3.1	110.5	0.073	12.5	2.3	111.3	0.064	معدات الصوت والصورة ومعدات التصوير وتجهيز المعلومات
Other recreational items and equipment, gardens and pets	21.0	1.7	130.9	0.090	22.9	1.2	133.4	0.048	18.9	2.3	128.1	0.042	الأصناف والمعدات الترفيهية الأخرى ومتعلقاتها
Recreational items and equipment	33.5	0.6	145.3	0.087	31.3	0.7	138.7	0.020	34.1	0.5	147.3	0.067	الخدمات الثقافية والترفيهية
Newspapers, books and stationery	44.3	0.8	208.3	0.933	44.2	0.6	207.5	0.472	44.5	1.0	209.0	0.460	الصحف والكتب والأدوات الكتابية
Package holidays	20.8	1.2	157.8	0.857	28.9	1.0	160.2	0.361	15.3	1.2	156.1	0.496	الرحلات السياحية المنظمة
EDUCATION	7.7	0.0	211.5	4.395	3.4	0.0	248.8	1.630	11.3	0.0	189.5	2.765	التعليم
Pre- primary and primary education	8.5	0.0	208.0	2.348	5.0	0.0	235.9	1.048	12.2	0.0	185.6	1.301	التعليم قبل الإبتدائي والتعليم الأساسي
Secondary education	3.5	0.0	226.2	1.314	0.8	0.0	273.0	0.576	6.7	0.0	189.6	0.738	التعليم الثانوي العام والفنى
Post-Secondary Non- Tertiary education	6.1	0.0	153.9	0.018	0.5	0.0	141.3	0.003	7.1	0.0	156.4	0.015	التعليم بعد الثانوي والفنى
Tertiary education	15.1	0.0	201.1	0.674				0.000	15.1	0.0	201.1	0.674	التعليم العالي
Unspecified level of education	4.5	0.0	134.4	0.041	5.9	0.0	231.0	0.004	4.3	0.0	125.3	0.037	التعليم غير محدد المستوى
RESTAURANTS AND HOTELS	30.1	2.1	153.2	4.271	28.9	1.1	146.9	1.765	30.9	2.8	157.6	2.506	المطاعم والفنادق
Catering services	30.2	2.2	153.3	4.200	29.0	1.1	147.4	1.747	31.0	2.9	157.5	2.453	الوجبات الجاهزة
Accommodation services	23.4	0.4	148.7	0.071	13.9	0.7	102.8	0.018	25.6	0.4	164.4	0.053	خدمات الفنادق
MISCELLANEOUS GOODS AND SERVICES	16.1	1.8	138.1	4.517	15.5	1.8	140.2	2.316	16.8	1.8	135.9	2.201	السلع والخدمات المتنوعة
Personal care	21.4	1.9	137.1	2.601	21.9	2.1	135.2	1.249	21.1	1.8	138.9	1.352	العناية الشخصية
Personal effects	25.9	5.1	139.5	0.436	27.8	5.6	145.2	0.259	22.9	4.3	131.1	0.177	أمتعة شخصية
Insurance	0.0	0.0	98.7	0.637	0.0	0.0	98.7	0.270	0.0	0.0	98.7	0.367	التأمين
Other services	8.4	0.9	170.3	0.844	5.8	0.3	170.1	0.539	13.2	2.1	170.5	0.305	خدمات أخرى غير مصنفة في مكان آخر

**الأرقام القياسية
للأقسام والمجموعات الرئيسية
لحضر وريف محافظات الجمهورية**

**CPI
For Sections and Main Groups
Urban and Rural Governorates of the Republic**

CPI and weights for Main Sections and Groups
Nov. 2022 and percentage change for Oct. 2022 and Nov. 2021
Urban / Rural Governorates
(2018/2019 =100)

الارقام القياسية لأسعار المستهلكين للأقسام والجمومات الرئيسية
فهرس ٢٠٢٢ ونسب التغير عن شهري أكتوبر ٢٠٢٢ ونوفمبر ٢٠٢١
حضر /ريف محافظات الجمهورية
(٢٠١٨/٢٠١٩ = ١٠٠)

جدول (٢)

SECTIONS / GROUPS FOR COMMDITIES AND SERVICES	السويس Suez			بورسعيد Port Said			الاسكندرية Alexandria			القاهرة Cairo			الاقسام والجمومات الرئيسية لتسك والخدمات
	نسبة التغير / عن Change %		الرقم القياسي index	نسبة التغير / عن Change %		الرقم القياسي index	نسبة التغير / عن Change %		الرقم القياسي index	نسبة التغير / عن Change %		الرقم القياسي index	
	11/2021	10/2022	11/2022	11/2021	10/2022	11/2022	11/2021	10/2022	11/2022	11/2021	10/2022	11/2022	
All Items	17.3	2.0	134.0	15.1	1.8	134.5	21.2	2.8	142.0	18.3	2.0	135.9	الرقم العام
FOOD AND NON-ALCOHOLIC BEVERAGES	27.0	3.8	139.7	32.5	2.6	144.6	35.1	5.7	147.0	28.3	3.8	141.4	الطعام والمشروبات
Food	27.0	3.8	140.0	32.7	2.7	145.3	35.7	5.9	148.0	28.5	3.8	142.1	الطعام
Bread and cereals	34.2	4.7	156.2	63.8	1.2	167.3	48.1	6.0	149.9	36.1	4.3	141.8	الخبز والحبوب والفصص
Meat	25.1	4.3	130.0	27.5	4.6	136.3	31.0	9.5	138.5	26.0	4.8	137.0	اللحوم والدواجن
Fish and seafood	14.8	-7.8	125.8	32.9	-1.8	143.3	59.7	7.6	160.1	30.8	1.4	132.4	الأسماك والمأكولات البحرية
Milk, cheese and eggs	41.7	6.0	154.5	41.1	4.8	158.1	39.7	3.2	152.6	37.0	4.0	152.6	الالبان والجبن والبيض
Oils and fats	23.2	3.7	172.6	16.9	0.6	172.6	24.4	1.8	172.6	25.7	0.4	174.8	الزيوت والدهون
Fruit	12.4	20.6	135.4	-5.2	-8.0	113.8	23.6	4.2	160.2	6.4	-3.6	137.7	الفاكهة
Vegetables	23.6	3.6	132.4	30.2	12.5	138.2	28.2	6.9	139.5	25.8	9.0	127.7	الخضراوات
Suger ,jam,honey,chocolate and confectionery	28.0	3.7	127.8	24.8	2.5	122.1	27.8	1.2	129.1	31.9	2.1	133.3	السكر والأغذية السكرية
Other Food products	49.8	-2.9	146.9	18.4	-0.9	112.3	51.4	1.6	141.8	36.8	2.2	143.1	منتجات غذائية أخرى
Non-Alcoholic Beverages	27.8	2.9	130.9	25.5	-0.7	125.3	22.0	0.5	127.5	23.9	3.2	127.6	المشروبات
Coffee,tea and cocoa	35.8	4.2	133.6	28.0	-1.1	125.1	26.6	0.4	130.4	26.4	3.9	127.4	البفن والشاي والكاكاو
Mineral waters,soft drinks,fruit and vegetable juices	15.2	0.6	126.0	19.5	0.4	125.8	14.0	0.8	122.2	17.7	1.1	128.1	المياه المعدنية والفانزة والمصادر الطبيعية
ALCOHOLIC BEVERAGES,TOBACCO AND NARCOTICS	8.0	0.0	130.9	14.7	3.1	135.3	15.9	0.0	134.8	16.9	-0.2	135.6	المشروبات الكحولية والدخان
ALCOHOLIC BEVERAGES							9.1	0.0	115.5	5.7	0.0	118.4	المشروبات الكحولية
Tobacco	8.0	0.0	130.9	14.7	3.1	135.3	15.9	0.0	134.8	16.9	-0.2	135.7	التبغ
CLOTHING AND FOOTWEAR	14.4	-0.6	114.2	5.4	-0.3	113.2	17.7	2.8	130.8	19.8	2.3	138.0	الملابس والأحذية
Clothing	11.1	-0.7	116.1	6.1	-0.3	115.6	19.0	3.0	135.2	20.9	2.3	142.2	الملابس
Clothing materials	11.1	0.0	107.1	16.7	0.0	120.2	23.0	7.6	145.6	7.9	0.3	119.9	الماترشة
Garments	10.8	-0.8	115.3	5.0	-0.4	114.5	19.0	3.1	135.6	20.1	2.2	141.0	الملابس الجاهزة
Other clothes and accessories	0.0	0.0	101.5	15.1	0.0	119.8	24.9	0.3	131.1	19.6	0.4	159.4	الملابس الأخرى ومستلزماتها
Cleaning,repair and hire of clothing	28.2	0.4	155.8	37.0	0.0	158.6	16.3	2.8	128.5	33.2	4.1	156.3	التنظيف والإصلاح وتأجير الملابس
Footwear	28.7	0.0	107.4	2.9	0.0	105.0	12.9	1.8	116.2	16.2	2.1	124.3	الأحذية
Shoes and other Footwear	28.9	0.0	107.3	2.1	0.0	104.0	12.6	1.8	115.5	15.8	2.1	123.9	الأحذية
Repair and hire of Footwear	8.7	0.0	121.7	41.8	0.0	153.6	23.9	0.0	146.2	47.4	1.1	157.1	إصلاح الأحذية
HOUSING,WATER,ELECTRICITY,GAS AND OTHER FUELS	3.8	0.2	113.2	2.0	0.0	115.1	11.5	0.5	133.4	5.4	0.5	111.7	المسكن والمياه والكهرباء والغاز و الوقود
Actual rentals for housing	4.2	0.5	104.2	1.9	0.0	109.7	12.8	0.7	130.6	2.0	0.5	98.0	الإيجار الفعلي للمسكن
Imputed rentals for housing	3.9	0.3	103.9	1.5	0.0	109.3	11.4	0.2	129.0	2.5	0.8	98.5	الإيجار المحسوب للمسكن
Maintenance and repair of the dwelling	6.9	0.0	124.4	21.6	1.9	130.6	15.1	4.5	118.7	32.2	1.3	148.3	صيانة وإصلاح المسكن
Water supply and miscellaneous services relating to the dwelling	24.3	0.0	127.6	19.5	0.0	121.8	31.4	1.8	134.4	28.7	0.0	137.7	المياه والخدمات المتعلقة للمسكن
Electricity, gas and other fuels	1.0	0.0	151.9	0.9	0.0	154.9	4.1	0.3	153.1	2.1	0.0	154.4	الكهرباء والغاز ومواد الوقود الأخرى

SECTIONS / GROUPS FOR COMMODITIES AND SERVICES	السويس Suez			بورسعيد Port Said			الاسكندرية Alexandria			القاهرة Cairo			الاتسام والجمومات الرئيسية للسلع والخدمات
	نسبة التغير / عن Change %		الرقم القياس index	نسبة التغير / عن Change %		الرقم القياس index	نسبة التغير / عن Change %		الرقم القياس index	نسبة التغير / عن Change %		الرقم القياس index	
	11/2021	10/2022	11/2022	11/2021	10/2022	11/2022	11/2021	10/2022	11/2022	11/2021	10/2022	11/2022	
FURNISHINGS,HOUSEHOLD EQUIPMENT AND ROUTINE MAINTENANCE OF THE HOUSE	21.1	1.3	129.5	17.0	2.2	117.2	13.1	1.7	125.9	28.9	2.2	139.2	الأثاث والتجهيزات والمعدات المنزلية والصيانة
Furniture, furnishings, carpets and other floor coverings	15.2	1.9	134.7	5.2	0.0	117.5	16.3	1.2	124.1	29.1	3.0	142.2	الأثاث والتجهيزات والسجاد وأغطية الأرضيات الأخرى
Household Textiles	10.9	3.5	120.8	16.3	4.5	114.5	25.2	4.3	140.9	18.9	3.5	131.2	المفروشات المنزلية
Household appliances	17.9	1.2	129.9	26.5	5.6	141.7	15.2	5.3	124.7	26.4	5.7	133.0	الأجهزة المنزلية
Glassware, tableware and household utensils	11.7	0.0	85.2	8.2	2.1	109.5	12.4	1.8	119.4	24.0	2.5	132.2	الأدوات الزجاجية وأدوات المائدة والأدوات المنزلية
Tools and equipment for house and garden	25.4	4.3	127.1	11.8	10.3	111.7	16.2	1.7	126.7	21.3	1.7	127.9	أدوات ومعدات المنازل والحدائق
Goods and services for routine household maintenance	23.3	1.1	130.2	16.8	1.4	113.3	11.5	1.0	125.8	29.8	1.8	140.5	السلع والخدمات المستخدمة في صيانة المنزل
HEALTH	10.7	3.1	127.5	10.2	2.9	127.2	10.8	3.3	132.1	11.9	4.8	136.4	الرعاية الصحية
Medical products, appliances and equipment	8.5	5.0	128.6	8.4	4.7	129.0	8.1	4.1	128.7	9.7	6.8	129.2	المنتجات والأجهزة والمعدات الطبية
Out-patient services	6.6	0.8	116.0	22.4	0.1	137.4	19.1	2.2	142.8	22.3	2.2	156.1	خدمات مرضى العيادات الخارجية
Hospital services	20.3	0.0	134.0	0.0	0.0	106.8	12.2	1.8	133.7	11.5	0.8	147.3	خدمات المستشفيات
TRANSPORT	19.1	0.1	139.8	9.3	0.8	124.5	19.4	1.3	150.3	14.7	0.4	147.5	النقل والمواصلات
Purchase of vehicles	17.2	0.0	120.8	55.1	0.0	124.4	9.2	0.0	116.0	38.9	13.6	131.2	شراء المركبات
Operation of personal transport equipment	15.8	0.0	164.4	12.2	2.3	147.3	16.2	0.9	149.8	15.9	0.4	158.7	المنفق على النقل الخاص
Transport services	23.3	0.1	130.4	0.0	0.0	112.5	21.0	1.6	151.5	13.3	0.1	141.9	خدمات النقل
COMMUNICATIONS	0.0	0.0	104.7	0.1	0.0	106.1	0.7	0.4	106.1	0.4	0.0	105.4	الاتصالات السلكية واللاسلكية
Postal services	12.3	3.3	134.8	12.3	3.3	134.8	12.3	3.3	134.8	12.3	3.3	134.8	خدمات البريد
Telephone and telefax services	0.0	0.0	100.0	3.6	0.0	116.2	16.0	9.0	112.0	13.5	0.6	95.6	معدات خدمات الهاتف والفاكس
Telephone and fax service	0.0	0.0	104.9	0.0	0.0	105.8	0.0	0.0	105.9	0.0	0.0	105.8	خدمات الهاتف والفاكس
RECREATION AND CULTURE	43.8	0.2	195.5	53.3	13.8	184.5	33.5	0.3	164.0	26.0	1.0	172.0	الثقافة والترفيه
Audio,visual,photographic, information processing equipment	4.9	1.0	111.5	34.3	0.0	137.4	16.6	5.1	114.1	16.4	1.7	109.4	معدات الصوت والصورة ومعدات التصوير وتجهيز المعلومات
Other recreational items and equipment, gardens and pets	4.7	3.2	102.0	36.3	13.8	138.7	17.6	0.0	124.1	28.8	4.2	136.0	الاصناف والمعدات الترفيهية الأخرى ومتعلقاتها
Recreational items and equipment	26.2	0.4	130.6	41.5	0.5	149.2	33.2	0.7	159.2	36.2	0.4	144.7	الخدمات الثقافية والترفيهية
Newspapers, books and stationery	69.3	0.0	243.8	61.0	16.9	206.8	32.6	0.5	207.2	46.1	0.9	207.8	الصحف والكتب والأدوات الكتابية
Package holidays	27.8	0.2	179.8	50.9	13.8	181.1	35.7	0.0	151.6	6.0	1.0	153.8	الرحلات السياحية للمنظمة
EDUCATION	14.9	0.0	193.1	4.3	0.0	285.1	9.5	0.0	166.3	14.4	0.0	166.0	التعليم
Pre- primary and primary education	21.3	0.0	200.6	8.1	0.0	249.9	12.2	0.0	174.9	16.7	0.0	181.3	التعليم قبل الابتدائي والتعليم الأساسي
Secondary education	6.6	0.0	229.3	6.3	0.0	201.3	6.5	0.0	162.5	9.9	0.0	178.5	التعليم الثانوي العام والفنى
Post-Secondary Non- Tertiary education				4.3	0.0	433.9	9.5	0.0	204.3	0.0	0.0	136.1	التعليم بعد الثانوي والفنى
Tertiary education	10.9	0.0	115.2	-0.8	0.0	483.5	7.2	0.0	148.0	14.4	0.0	136.8	التعليم العالي
Unspecified level of education	37.0	0.0	102.9	4.3	0.0	170.1	42.1	0.0	147.6	18.1	0.0	121.9	التعليم غير محدد المستوى
RESTAURANTS AND HOTELS	24.3	7.1	136.1	19.1	5.0	135.5	33.3	4.2	152.8	35.8	2.5	162.6	المطاعم والفنادق
Catering services	24.3	7.1	135.8	19.3	5.0	136.8	33.9	4.4	152.1	35.9	2.5	163.1	الوجبات الجاهزة
Accommodation services	24.3	7.1	143.1	-11.0	0.0	47.8	11.8	-0.9	185.7	19.9	0.0	105.1	خدمات الفنادق
MISCELLANEOUS GOODS AND SERVICES	9.6	1.4	126.1	17.7	0.0	132.3	15.3	2.5	134.5	18.8	1.7	139.6	السلع والخدمات المتنوعة
Personal care	11.2	0.7	139.4	24.7	0.0	145.3	15.2	1.5	133.7	21.8	1.5	144.8	العناية الشخصية
Personal effects	10.3	2.6	98.4	4.5	0.0	109.0	18.8	6.8	133.1	34.4	3.7	129.7	أمتعة شخصية
Insurance	0.0	0.0	98.7	0.0	0.0	98.7	0.0	0.0	98.7	0.0	0.0	98.7	التأمين
Other services	17.3	7.3	132.2	19.5	0.0	148.7	27.0	5.3	182.8	13.5	3.6	178.2	خدمات أخرى غير مصنفة في مكان آخر

CPI and weights for Main Sections and Groups
 Nov. 2022 and percentage change for Oct. 2022 and Nov. 2021
Urban / Rural Governorates
 (2018/2019 =100)
 Cont. Table (2)

الارقام القياسية لأسعار المستهلكين للأقسام والمجموعات الرئيسية
 شهر نوفمبر ٢٠٢٢ ونسب التغير عن شهري أكتوبر ٢٠٢٢ ونوفمبر ٢٠٢١
حضر /ريف محافظات الجمهورية
 (٢٠١٨/٢٠١٩ = ١٠٠)
 تابع جدول (٢)

SECTIONS / GROUPS FOR COMMDITIES AND SERVICES	الدقهليةريف Dakahlia-Rural			الدقهليةحضر Dakahlia-Urban			دمياطريف Damietta-Rural			دمياطحضر Damietta-Urban			الاتسام والمجموعات الرئيسية لتسلسل والخدمات
	نسبة التغير / عن Change %		الرقم القياسي index	نسبة التغير / عن Change %		الرقم القياسي index	نسبة التغير / عن Change %		الرقم القياسي index	نسبة التغير / عن Change %		الرقم القياسي index	
	11/2021	10/2022		11/2022	11/2021		10/2022	11/2022		11/2021	10/2022		
All Items	18.4	2.3	140.9	17.1	2.2	147.5	23.4	2.1	144.9	22.2	2.3	141.5	الرتقيم العام
FOOD AND NON-ALCOHOLIC BEVERAGES	33.8	4.4	146.2	32.0	4.6	144.2	34.0	3.1	144.6	31.9	3.5	142.7	الطعام والمشروبات
Food	34.0	4.5	146.7	32.4	4.7	145.2	34.3	3.2	145.0	32.1	3.5	143.1	الطعام
Bread and cereals	74.9	2.8	166.7	54.7	3.7	164.5	60.1	-0.3	153.6	60.9	-0.4	151.0	الخبز وحبوب والفصص
Meat	37.2	9.4	140.5	27.2	7.4	135.7	35.2	7.7	146.0	28.0	7.5	144.0	اللحوم والدواجن
Fish and seafood	33.6	3.2	137.7	29.1	1.2	130.7	33.1	0.7	136.4	34.9	0.7	127.2	الأسماك والمأكولات البحرية
Milk, cheese and eggs	44.3	8.3	156.1	38.5	6.8	159.5	37.6	3.9	155.4	34.1	3.8	155.0	الالبان والجبن والبيض
Oils and fats	16.3	0.5	177.6	22.2	0.5	177.9	12.9	0.0	178.3	15.6	0.0	178.9	الزيوت والدهون
Fruit	8.1	-1.3	130.7	25.1	6.7	134.6	11.8	3.2	119.2	9.2	6.9	124.5	الفاكهة
Vegetables	14.4	4.2	131.9	27.9	5.0	133.8	32.7	3.6	134.4	34.7	5.1	137.3	الخضروات
Suger ,jam,honey,chocolate and confectionery	32.4	1.5	131.6	29.4	2.2	138.1	25.4	1.0	124.0	25.5	1.1	128.0	السكر والأغذية السكرية
Other Food products	35.6	2.4	132.3	20.4	3.7	125.2	26.9	3.0	101.2	28.6	3.5	102.5	منتجات غذائية أخرى
Non-Alcoholic Beverages	26.0	0.6	131.6	20.6	1.4	122.9	23.3	1.0	132.1	23.6	1.9	132.1	المشروبات
Coffee,tea and cocoa	27.0	0.8	128.8	21.0	1.9	117.0	24.7	1.1	131.6	25.7	2.3	132.0	البفن والشاي والكاكاو
Mineral waters,soft drinks,fruit and vegetable juices	22.5	0.0	142.4	19.6	0.0	141.0	15.9	0.2	135.1	14.5	0.2	132.7	المياه للملح والمغازة والمصادر الطبيعية
ALCOHOLIC BEVERAGES,TOBACCO AND NARCOTICS	20.4	0.0	142.0	20.8	0.0	141.9	15.0	0.0	137.6	14.3	0.0	137.8	المشروبات الكحولية والدخان
ALCOHOLIC BEVERAGES													المشروبات الكحولية
Tobacco	20.4	0.0	142.0	20.8	0.0	141.9	15.0	0.0	137.6	14.3	0.0	137.8	الدخان
CLOTHING AND FOOTWEAR	5.7	0.2	113.6	6.0	0.7	112.3	24.0	4.8	128.0	24.3	6.0	125.8	الملابس والأحذية
Clothing	5.7	0.0	112.2	6.8	0.2	110.3	22.2	6.2	126.8	24.9	7.7	127.4	الملابس
Clothing materials	8.9	0.0	111.2	10.2	0.0	115.1	57.6	6.2	176.1	49.8	6.8	180.8	الأقمشة
Garments	5.1	0.0	111.5	6.2	0.1	109.1	20.0	6.3	124.3	23.0	8.0	125.0	الملابس الجاهزة
Other clothes and accessories	9.6	0.0	110.8	0.0	0.0	112.2	85.3	6.8	206.7	82.4	4.9	194.3	الملابس الأخرى ومستلزماتها
Cleaning,repair and hire of clothing	20.7	0.0	144.4	34.5	3.6	150.7	17.6	1.4	112.9	15.4	0.0	118.3	التنظيف والإصلاح وتأجير الملابس
Footwear	5.5	0.9	118.7	3.5	2.4	118.7	30.9	0.0	132.4	21.8	0.0	119.7	الأحذية
Shoes and other Footwear	5.1	0.6	118.0	3.5	2.4	118.2	30.3	0.0	131.3	22.3	0.0	119.2	الأحذية
Repair and hire of Footwear	32.3	15.3	171.7	3.8	0.0	177.6	64.3	0.0	195.8	0.0	0.0	148.8	إصلاح الأحذية
HOUSING,WATER,ELECTRICITY,GAS AND OTHER FUELS	4.3	0.5	121.6	2.5	0.5	133.3	4.4	0.3	115.0	3.3	0.4	112.7	المسكن والمياه والكهرباء والغاز والوقود
Actual rentals for housing	2.2	0.9	108.5	2.2	0.8	130.0	0.8	0.3	100.8	0.6	0.6	100.6	الإيجار الفعلي للمسكن
Imputed rentals for housing	2.2	0.9	108.5	1.6	0.6	129.4	0.7	0.3	100.7	0.6	0.5	100.6	الإيجار المحسوب للمسكن
Maintenance and repair of the dwelling	2.6	0.0	110.6	2.0	1.9	117.7	31.9	2.6	132.5	31.9	3.4	127.6	صيانة وإصلاح المسكن
Water supply and miscellaneous services relating to the dwelling	30.5	0.0	131.4	31.0	0.0	131.7	33.9	0.0	134.4	32.8	0.0	133.3	المياه والخدمات للتنمية للمساكن
Electricity, gas and other fuels	3.8	0.0	152.6	1.0	0.0	149.5	2.2	0.0	149.3	1.5	0.0	151.6	الكهرباء والغاز ومواد الوقود الأخرى

SECTIONS / GROUPS FOR COMMODITIES AND SERVICES	الدقهلي-ريف Dakahlia-Rural			الدقهلي-حضر Dakahlia-Urban			دمياط-ريف Damietta-Rural			دمياط-حضر Damietta-Urban			الاتسام والجمومات الرئيسية للسلع والخدمات
	نسبة التغير / عن Change %		الرقم القياس index	نسبة التغير / عن Change %		الرقم القياس index	نسبة التغير / عن Change %		الرقم القياس index	نسبة التغير / عن Change %		الرقم القياس index	
	11/2021		11/2022	11/2021		11/2022	11/2021		11/2022	11/2021		11/2022	
FURNISHINGS,HOUSEHOLD EQUIPMENT AND ROUTINE MAINTENANCE OF THE HOUSE	27.0	0.4	131.7	18.8	0.7	125.5	36.3	1.2	145.3	36.2	1.4	142.7	الأثاث والتجهيزات والمعدات المنزلية والصيانة
Furniture, furnishings, carpets and other floor coverings	13.1	1.8	120.1	19.6	4.8	129.9	32.3	2.8	147.1	24.0	2.0	134.1	الأثاث والتجهيزات والسجاد وأغطية الأرضيات الأخرى
Household Textiles	7.1	0.4	117.9	6.8	0.2	126.2	18.8	2.3	143.5	20.3	5.1	141.8	المفروشات المنزلية
Household appliances	22.3	1.6	128.5	14.3	1.0	123.1	32.4	1.7	143.5	32.3	1.1	140.1	الأجهزة المنزلية
Glassware, tableware and household utensils	15.2	0.2	119.6	7.4	0.3	116.5	22.3	3.6	164.0	24.7	3.7	163.7	الأدوات الزجاجية وأدوات المائدة والأدوات المنزلية
Tools and equipment for house and garden	24.9	0.5	126.3	11.6	0.2	115.5	66.5	5.4	169.7	72.6	6.8	173.7	أدوات ومعدات المنازل والحدائق
Goods and services for routine household maintenance	31.9	0.1	135.4	21.2	0.5	126.6	37.4	0.7	144.0	36.6	1.0	141.6	السلع والخدمات المستخدمة في صيانة المنزل
HEALTH	8.3	2.5	128.4	12.9	5.2	130.7	19.2	2.7	143.7	17.3	3.3	135.9	الرعاية الصحية
Medical products, appliances and equipment	7.3	3.4	128.3	8.1	4.6	128.8	8.5	5.0	129.3	9.5	5.7	129.5	المنتجات والأجهزة والمعدات الطبية
Out-patient services	7.1	2.2	128.4	24.1	5.5	138.3	34.6	0.0	168.2	30.3	0.0	152.8	خدمات مرضى العيادات الخارجية
Hospital services	14.3	0.0	128.6	11.9	7.8	120.6	37.0	0.0	163.1	32.6	0.0	139.2	خدمات المستشفيات
TRANSPORT	10.3	2.3	128.2	10.7	0.2	146.1	24.4	2.1	146.4	28.0	3.3	147.4	النقل والمواصلات
Purchase of vehicles	6.2	4.2	102.6	10.7	0.2	114.1	47.5	8.4	154.1	61.7	12.4	159.0	شراء المركبات
Operation of personal transport equipment	18.1	0.2	154.2	15.6	0.0	144.9	24.0	1.2	155.2	17.9	1.2	145.5	المنفق على النقل الخاص
Transport services	9.0	2.5	128.9	7.7	0.3	150.7	16.7	0.0	139.9	21.7	0.0	142.7	خدمات النقل
COMMUNICATIONS	0.5	0.4	104.9	0.0	0.0	106.3	2.0	0.4	106.4	1.6	0.3	107.2	الاتصالات السلكية واللاسلكية
Postal services							12.3	3.3	134.8	12.3	3.3	134.8	خدمات البريد
Telephone and telefax services	12.3	10.7	111.9	0.0	0.0	99.3	27.5	4.7	127.5	23.7	4.1	123.7	معدات خدمات الهاتف والفاكس
Telephone and fax service	0.0	0.0	104.5	0.0	0.0	106.4	0.0	0.0	104.7	0.0	0.0	105.9	خدمات الهاتف والفاكس
RECREATION AND CULTURE	42.3	0.3	193.5	36.7	0.2	172.0	47.6	0.0	211.7	38.0	0.0	185.7	الثقافة والترفيه
Audio,visual,photographic, information processing equipment	19.1	4.5	115.8	-0.6	4.1	115.1	25.2	0.7	128.0	16.4	0.2	119.8	معدات الصوت والصورة ومعدات التصوير وتجهيز المعلومات
Other recreational items and equipment, gardens and pets	10.0	0.4	123.3	2.0	0.0	102.1	9.3	0.0	109.3	0.0	0.0	105.2	الاصناف والمعدات الترفيهية الأخرى ومتعلقاتها
Recreational items and equipment	34.1	0.0	149.7	32.7	0.0	152.5	43.5	0.0	145.3	46.7	0.0	160.8	الخدمات الثقافية والترفيهية
Newspapers, books and stationery	50.3	0.0	220.4	45.9	0.0	209.6	52.9	0.0	231.6	55.1	0.0	232.2	الصحف والكتب والأدوات الكتابية
Package holidays	27.3	0.3	161.9	31.8	0.0	136.0	22.7	0.0	159.1	24.1	0.0	159.1	الرحلات السياحية للمنظمة
EDUCATION	1.0	0.0	264.2	13.7	0.0	271.7	0.7	0.0	278.0	4.6	0.0	236.6	التعليم
Pre- primary and primary education	1.0	0.0	257.9	12.7	0.0	270.4	0.5	0.0	267.2	6.6	0.0	217.9	التعليم قبل الابتدائي والتعليم الأساسي
Secondary education	1.0	0.0	278.2	12.4	0.0	263.4	1.2	0.0	305.9	2.2	0.0	265.6	التعليم الثانوي العام والفنى
Post-Secondary Non- Tertiary education				0.0	0.0	130.9				4.6	0.0	236.6	التعليم بعد الثانوي والفنى
Tertiary education				15.6	0.0	279.4				4.6	0.0	236.6	التعليم العالي
Unspecified level of education	1.0	0.0	176.9										التعليم غير محدد المستوى
RESTAURANTS AND HOTELS	34.1	0.6	143.6	23.9	0.0	156.3	38.2	2.7	187.0	34.1	1.5	170.0	المطاعم والفنادق
Catering services	34.1	0.6	143.6	21.0	0.0	155.8	38.2	2.7	187.0	34.1	1.5	170.0	الوجبات الجاهزة
Accommodation services				40.8	0.0	159.1				34.1	1.5	170.0	خدمات الفنادق
MISCELLANEOUS GOODS AND SERVICES	9.8	2.4	128.6	9.9	3.5	127.9	35.6	2.6	156.8	35.3	2.0	149.5	السلع والخدمات المتنوعة
Personal care	16.6	3.7	125.2	11.3	3.0	129.1	41.8	3.6	162.0	38.5	2.6	148.5	العناية الشخصية
Personal effects	13.9	2.7	122.7	15.6	8.9	135.6	26.7	0.0	131.9	39.8	2.3	159.2	أمتعة شخصية
Insurance	0.0	0.0	98.7	0.0	0.0	98.7	0.0	0.0	98.7	0.0	0.0	98.7	التأمين
Other services	-1.5	0.0	158.8	9.5	5.2	155.2	25.1	0.0	177.3	32.5	0.0	169.4	خدمات أخرى غير مصنفة في مكان آخر

CPI and weights for Main Sections and Groups
 Nov. 2022 and percentage change for Oct. 2022 and Nov. 2021
Urban / Rural Governorates
 (2018/2019 =100)
 Cont. Table (2)

الارقام القياسية لأسعار المستهلكين للأقسام والمجموعات الرئيسية
 شهر نوفمبر ٢٠٢٢ ونسب التغير عن شهري أكتوبر ٢٠٢٢ ونوفمبر ٢٠٢١
حضر /ريف محافظات الجمهورية
 (٢٠١٨/٢٠١٩ = ١٠٠)
 تابع جدول (٢)

SECTIONS / GROUPS FOR COMMDITIES AND SERVICES	القليوبيةريف Kaliobeya-Rural			القليوبيةحضر Kaliobeya-Urban			الشرقيةريف Sharqiya-Rural			الشرقيةحضر Sharqiya-Urban			الاتسام والمجموعات الرئيسية للسلع والخدمات
	نسبة التغير / عن Change %		الرقم القياسي index	نسبة التغير / عن Change %		الرقم القياسي index	نسبة التغير / عن Change %		الرقم القياسي index	نسبة التغير / عن Change %		الرقم القياسي index	
	11/2021	10/2022	11/2022	11/2021	10/2022	11/2022	11/2021	10/2022	11/2022	11/2021	10/2022	11/2022	
All Items	18.9	2.2	148.3	19.9	2.3	143.7	22.7	3.6	145.4	14.4	2.3	145.4	الرقم العام
FOOD AND NON-ALCOHOLIC BEVERAGES	32.3	4.9	143.7	31.9	5.0	144.4	38.2	6.5	150.7	30.1	5.0	143.1	الطعام والمشروبات
Food	32.9	5.0	144.3	32.4	5.0	145.2	38.7	6.7	151.2	30.1	5.0	143.3	الطعام
Bread and cereals	55.4	9.5	149.3	38.6	9.5	148.9	70.6	11.3	165.8	32.7	1.9	129.6	الخبز والحبوب والفصص
Meat	36.0	6.3	140.7	36.7	5.2	140.5	36.5	7.9	143.5	38.3	8.9	142.9	اللحوم والدواجن
Fish and seafood	41.1	1.8	156.6	30.8	3.1	143.5	43.5	6.9	159.8	31.1	5.2	137.6	الأسماك والمأكولات البحرية
Milk, cheese and eggs	40.0	4.7	156.1	43.5	7.8	163.9	52.8	8.3	174.7	37.3	6.5	167.4	الالبان والجبن والبيض
Oils and fats	19.8	2.0	172.0	19.1	0.4	175.7	17.9	1.3	176.2	17.3	1.0	171.1	الزيوت والدهون
Fruit	2.6	6.1	126.9	8.7	-7.0	117.0	-5.8	-11.2	105.9	-12.6	-11.1	109.6	الفاكهة
Vegetables	28.2	3.8	133.0	30.2	6.6	134.0	42.4	11.0	142.4	40.9	10.8	146.0	الخضراوات
Suger ,jam,honey,chocolate and confectionery	28.5	3.1	124.0	30.8	3.4	122.9	32.5	3.5	128.2	26.3	1.6	123.7	السكر والأغذية السكرية
Other Food products	35.0	2.8	113.4	31.0	0.9	140.2	34.5	2.0	135.1	38.1	4.8	157.2	منتجات غذائية أخرى
Non-Alcoholic Beverages	19.8	2.3	129.4	21.3	5.1	125.7	22.3	2.4	133.8	29.5	4.7	135.4	المشروبات
Coffee,tea and cocoa	22.2	2.4	130.5	21.1	6.6	120.7	25.1	3.4	133.1	32.8	5.1	135.1	البسبب والشاي والكافا
Mineral waters,soft drinks,fruit and vegetable juices	14.5	2.2	126.9	21.6	2.0	138.0	16.1	0.2	135.5	22.8	3.9	136.0	المياه المعدنية والفواكه والمصادر الطبيعية
ALCOHOLIC BEVERAGES,TOBACCO AND NARCOTICS	16.4	-0.2	133.9	7.9	0.3	123.0	12.9	-0.5	128.6	11.7	-1.2	129.1	المشروبات الكحولية والدخان
ALCOHOLIC BEVERAGES													المشروبات الكحولية
Tobacco	16.4	-0.2	133.9	7.9	0.3	123.0	12.9	-0.5	128.6	11.7	-1.2	129.1	التبغ
CLOTHING AND FOOTWEAR	25.6	1.9	159.9	18.3	0.8	143.0	25.1	5.3	119.5	20.2	-0.6	137.3	الملابس والأحذية
Clothing	26.8	2.6	163.7	21.6	1.0	150.7	27.0	5.7	119.2	19.0	-0.8	144.6	الملابس
Clothing materials	29.3	2.6	134.4	30.4	14.2	188.5	27.3	0.7	154.6	26.5	7.7	131.4	المواد
Garments	26.9	2.9	158.0	20.9	0.6	147.4	28.7	6.4	117.2	19.1	-0.9	144.6	الملابس الجاهزة
Other clothes and accessories	35.7	0.0	168.7	31.9	6.9	190.7	1.0	0.1	103.2	1.4	0.0	91.1	الملابس الأخرى ومستلزماتها
Cleaning,repair and hire of clothing	22.2	0.0	314.2	23.7	0.0	181.8	13.1	1.3	137.4	23.5	0.0	191.3	التنظيف والإصلاح وتأجير الملابس
Footwear	20.6	-1.2	145.3	5.8	0.0	117.4	18.7	4.0	120.3	25.3	0.2	113.5	الأحذية
Shoes and other Footwear	20.7	-1.2	145.4	5.9	0.0	117.5	19.1	4.0	120.3	25.5	0.0	112.5	الأحذية
Repair and hire of Footwear	9.5	0.0	134.2	0.0	0.0	109.1	0.0	0.0	121.9	19.2	8.7	164.6	إصلاح الأحذية
HOUSING,WATER,ELECTRICITY,GAS AND OTHER FUELS	6.1	0.5	130.0	5.4	0.2	123.3	7.8	0.2	121.6	3.0	0.3	130.6	السكن والمياه والكهرباء والغاز والوقود
Actual rentals for housing	2.4	1.1	118.6	1.8	0.9	110.5	6.5	0.3	106.9	1.2	0.4	123.6	الإيجار الفعلي للسكن
Imputed rentals for housing	2.6	0.9	118.8	0.7	0.2	109.2	6.6	0.3	106.9	1.0	0.4	123.4	الإيجار المحسوب للسكن
Maintenance and repair of the dwelling	9.4	-0.9	123.7	32.6	0.0	152.8	11.9	0.2	118.1	2.8	0.0	147.6	صيانة وإصلاح المسكن
Water supply and miscellaneous services relating to the dwelling	27.3	0.0	144.9	30.9	0.0	131.6	29.8	0.0	130.6	28.1	0.0	133.2	المياه والخدمات المتعلقة بالسكن
Electricity, gas and other fuels	5.2	0.0	153.1	2.3	0.0	151.6	3.5	0.0	153.3	1.8	0.0	151.8	الكهرباء والغاز ومواد الوقود الأخرى

SECTIONS / GROUPS FOR COMMDITIES AND SERVICES	القديوييرريف Kaliobeya-Rural			القديوييهرحضر Kaliobeya-Urban			الشريقيرريف Sharqiya-Rural			الشريقيرحضر Sharqiya-Urban			الاقسام والجمومات الرئيسية للسلع والخدمات
	نسبة التغير % عن		الرقم القياسي index	نسبة التغير % عن		الرقم القياسي index	نسبة التغير % عن		الرقم القياسي index	نسبة التغير % عن		الرقم القياسي index	
	Change %			Change %			Change %			Change %			
	11/2021	10/2022	11/2022	11/2021	10/2022	11/2022	11/2021	10/2022	11/2022	11/2021	10/2022	11/2022	
<u>FURNISHINGS,HOUSEHOLD EQUIPMENT AND ROUTINE MAINTENANCE OF THE HOUSE</u>	<u>25.6</u>	<u>1.3</u>	<u>137.9</u>	<u>27.1</u>	<u>1.2</u>	<u>140.5</u>	<u>33.0</u>	<u>3.6</u>	<u>136.3</u>	<u>27.7</u>	<u>2.8</u>	<u>166.2</u>	الأثاث والتجهيزات والمعدات المنزلية والصيانة
Furniture, furnishings, carpets and other floor coverings	31.3	-0.2	143.8	16.1	-3.5	110.2	21.4	6.4	139.1	44.0	1.9	189.7	الأثاث والتجهيزات والسجاد وأغطية الأرضيات الأخرى
Household Textiles	8.2	0.8	141.3	20.4	2.6	153.8	24.1	0.8	115.9	18.0	3.5	125.0	المفروشات المنزلية
Household appliances	22.7	0.1	138.7	28.2	0.0	131.4	30.6	5.4	136.5	37.1	7.4	144.2	الأجهزة المنزلية
Glassware, tableware and household utensils	4.1	1.3	132.4	43.8	1.0	157.6	58.6	8.9	155.9	35.0	7.3	183.9	الأدوات الزجاجية وأدوات المائدة والأدوات المنزلية
Tools and equipment for house and garden	26.4	1.2	133.7	28.6	0.0	123.7	42.2	7.8	154.0	28.7	1.7	132.1	ادوات ومعدات للفلزل والصداق
Goods and services for routine household maintenance	27.7	1.8	137.5	27.7	1.6	144.1	35.0	2.1	135.2	24.8	1.7	176.1	السلع والخدمات المستخدمة فى صيانة المنزل
<u>HEALTH</u>	<u>13.2</u>	<u>2.0</u>	<u>153.3</u>	<u>13.7</u>	<u>2.7</u>	<u>135.4</u>	<u>7.6</u>	<u>3.1</u>	<u>130.4</u>	<u>7.5</u>	<u>4.0</u>	<u>127.7</u>	الرعاية الصحية
Medical products, appliances and equipment	7.5	3.3	129.0	8.0	4.3	128.9	8.0	4.4	129.0	9.2	6.1	129.4	المنتجات والأجهزة والمعدات الطبية
Out-patient services	15.5	1.5	183.7	24.6	0.7	168.3	9.8	2.3	135.4	4.0	0.1	128.6	خدمات مرضى العيادات الخارجية
Hospital services	24.1	0.0	185.0	17.3	0.0	106.1	2.7	0.0	128.0	5.1	0.0	118.9	خدمات للمستشفيات
<u>TRANSPORT</u>	<u>3.6</u>	<u>0.0</u>	<u>142.0</u>	<u>14.6</u>	<u>0.0</u>	<u>138.1</u>	<u>16.6</u>	<u>2.2</u>	<u>150.7</u>	<u>19.8</u>	<u>0.1</u>	<u>132.4</u>	النقل والمواصلات
Purchase of vehicles	3.6	0.0	144.2				48.1	3.1	169.2	27.3	0.0	123.0	شراء المركبات
Operation of personal transport equipment	11.7	0.0	151.4	32.6	0.0	182.0	15.7	3.0	166.9	12.5	0.0	150.0	المفق على النقل الخاص
Transport services	0.0	0.0	137.7	9.4	0.0	127.5	4.3	1.3	134.5	16.5	0.3	133.2	خدمات النقل
<u>COMMUNICATIONS</u>	<u>0.0</u>	<u>0.0</u>	<u>104.5</u>	<u>0.7</u>	<u>0.1</u>	<u>106.3</u>	<u>1.4</u>	<u>0.0</u>	<u>103.0</u>	<u>0.2</u>	<u>0.0</u>	<u>106.0</u>	الاتصالات السلكية واللاسلكية
Postal services	12.3	3.3	134.8				12.3	3.3	134.8				خدمات البريد
Telephone and telefax services				16.6	1.2	128.8	20.7	0.0	94.6	27.5	0.0	84.7	معدات خدمات الهاتف والفاكس
Telephone and fax service	0.0	0.0	104.5	0.0	0.0	105.3	0.0	0.0	103.7	0.0	0.0	106.3	خدمات الهاتف والفاكس
<u>RECREATION AND CULTURE</u>	<u>37.1</u>	<u>1.1</u>	<u>185.4</u>	<u>36.9</u>	<u>0.3</u>	<u>188.0</u>	<u>37.5</u>	<u>1.8</u>	<u>187.1</u>	<u>-9.9</u>	<u>4.8</u>	<u>179.7</u>	الثقافة والترفيه
Audio,visual,photographic, information processing equipment	26.2	0.0	108.4	10.1	0.0	109.7	18.3	2.4	119.9	1.7	4.4	101.3	معدات الصوت والصورة ومعدات التصوير وتجهيز للمعلومات
Other recreational items and equipment, gardens and pets	4.5	0.0	162.6	41.2	3.9	176.2	33.1	13.0	108.2	15.6	1.8	116.6	الاصناف والمعدات الترفيهية الأخرى ومتعلقاتها
Recreational items and equipment	44.0	0.0	159.3	41.3	0.0	145.0	34.5	0.0	153.2	24.1	0.0	143.9	الخدمات الثقافية والترفيهية
Newspapers, books and stationery	44.9	1.3	221.9	41.7	0.1	212.5	51.6	1.5	228.1	52.0	5.1	229.4	الصحف والكتب والأدوات الكتابية
Package holidays	30.1	1.1	159.4	28.1	0.3	159.6	24.7	1.8	161.9	-27.7	4.8	166.7	الرحلات السياحية للمنظمة
<u>EDUCATION</u>	<u>-0.5</u>	<u>0.0</u>	<u>214.8</u>	<u>7.6</u>	<u>0.0</u>	<u>221.4</u>	<u>1.2</u>	<u>0.0</u>	<u>275.4</u>	<u>3.0</u>	<u>0.0</u>	<u>238.8</u>	التعليم
Pre- primary and primary education	1.9	0.0	198.2	8.6	0.0	214.1	1.2	0.0	284.1	5.4	0.0	172.0	التعليم قبل الإبتدائي والتعليم الأساسى
Secondary education	-4.3	0.0	250.2	3.2	0.0	201.8	1.3	0.0	260.9	1.1	0.0	306.6	التعليم الثانوى العام والفنى
Post-Secondary Non- Tertiary education				46.4	0.0	147.2							التعليم بعد الثانوى والفنى
Tertiary education				9.1	0.0	323.6				3.8	0.0	447.9	التعليم العالى
Unspecified level of education				7.6	0.0	80.4	1.2	0.0	228.9	1.5	0.0	124.5	التعليم غير محدد المستوى
<u>RESTAURANTS AND HOTELS</u>	<u>26.3</u>	<u>0.5</u>	<u>200.7</u>	<u>33.5</u>	<u>3.8</u>	<u>170.7</u>	<u>19.1</u>	<u>0.0</u>	<u>137.4</u>	<u>13.9</u>	<u>0.1</u>	<u>139.9</u>	المطاعم والفنادق
Catering services	26.3	0.5	200.7	33.6	3.8	171.2	19.1	0.0	137.4	14.2	0.1	140.8	الوجبات الجاهزة
Accommodation services				14.3	0.0	114.3				0.2	0.1	100.2	خدمات الفنادق
<u>MISCELLANEOUS GOODS AND SERVICES</u>	<u>18.7</u>	<u>1.7</u>	<u>145.0</u>	<u>24.5</u>	<u>0.2</u>	<u>149.6</u>	<u>19.8</u>	<u>1.6</u>	<u>130.5</u>	<u>8.1</u>	<u>1.6</u>	<u>135.1</u>	السلع والخدمات المتنوعة
Personal care	17.9	3.5	143.9	32.1	0.0	159.0	33.2	2.6	137.0	10.3	2.5	150.5	العناية الشخصية
Personal effects	78.1	-1.6	212.1	38.6	3.3	138.9	15.5	1.7	127.3	13.6	0.4	101.2	أمتعة شخصية
Insurance	0.0	0.0	98.7	0.0	0.0	98.7	0.0	0.0	98.7	0.0	0.0	98.7	التأمين
Other services	16.5	0.0	178.9	17.0	0.0	178.3	6.4	0.0	152.0	5.8	0.0	135.1	خدمات أخرى غير مصنفة في مكان آخر

CPI and weights for Main Sections and Groups
Nov. 2022 and percentage change for Oct. 2022 and Nov. 2021
Urban / Rural Governorates
(2018/2019 =100)
Cont. Table (2)

الارقام القياسية لأسعار المستهلكين للأقسام والمجموعات الرئيسية
فهرس لوفمبر ٢٠٢٢ ونسب التغير عن شهري أكتوبر ٢٠٢٢ ونوفمبر ٢٠٢١
حضر /ريف محافظات الجمهورية
(٢٠١٨/٢٠١٩ - ١٠٠)
تابع جدول (٢)

SECTIONS / GROUPS FOR COMMDITIES AND SERVICES	الغربية-ريف Gharbia-Rural			الغربية-حضر Gharbia-Urban			كفر الشيخ-ريف Kafr El Sheikh-Rural			كفر الشيخ-حضر Kafr ElSheikh-Urban			الاتسام والمجموعات الرئيسية للسلع والخدمات
	نسبة التغير / عن Change %		الرقم القياسي index	نسبة التغير / عن Change %		الرقم القياسي index	نسبة التغير / عن Change %		الرقم القياسي index	نسبة التغير / عن Change %		الرقم القياسي index	
	11/2021	10/2022		11/2022	11/2021		10/2022	11/2022		11/2021	10/2022		
All Items	21.8	3.8	147.5	22.3	2.4	143.6	20.0	2.1	137.7	19.1	2.8	135.3	الرقم العام
FOOD AND NON-ALCOHOLIC BEVERAGES	34.2	7.4	148.6	28.1	6.0	141.3	34.5	3.5	147.1	34.9	4.9	143.8	الطعام والمشروبات
Food	34.2	7.6	148.9	28.5	6.0	142.4	34.9	3.5	147.5	35.4	4.9	144.3	الطعام
Bread and cereals	58.1	7.3	161.3	63.3	7.8	162.0	72.4	1.4	182.9	74.2	2.6	170.0	الخبز والحبوب والفصص
Meat	33.0	9.9	149.2	26.7	7.7	139.4	36.1	6.4	143.6	38.4	8.1	142.3	اللحوم والدواجن
Fish and seafood	58.8	7.0	154.0	32.5	5.5	132.4	42.5	4.3	141.8	37.6	2.5	140.0	الأسماك والمأكولات البحرية
Milk, cheese and eggs	40.8	5.6	164.1	36.1	4.7	148.8	36.8	5.0	166.0	41.1	6.8	173.2	الالبان والجبن والبيض
Oils and fats	14.5	1.3	162.6	22.8	2.8	174.8	19.6	1.8	178.1	17.2	2.2	176.3	الزيوت والدهون
Fruit	13.5	-6.9	120.7	10.9	-1.9	128.2	-3.5	-6.0	110.3	8.4	-5.3	110.0	الفاكهة
Vegetables	28.8	23.9	137.0	12.4	8.4	128.6	13.2	6.3	115.9	14.4	9.8	115.3	الخضراوات
Suger ,jam,honey,chocolate and confectionery	24.2	1.1	119.7	27.1	8.7	124.6	30.3	1.5	124.7	23.1	1.9	122.4	السكر والأغذية السكرية
Other Food products	27.8	3.3	131.7	42.9	6.7	140.6	50.5	4.9	153.4	38.4	12.2	143.1	منتجات غذائية أخرى
Non-Alcoholic Beverages	34.3	3.1	142.3	19.3	5.3	116.3	19.5	2.4	131.9	19.4	6.0	127.8	المشروبات
Coffee,tea and cocoa	37.2	3.4	143.7	22.9	6.7	116.6	18.3	2.6	129.8	18.7	6.9	125.8	البس والشاي والكافا
Mineral waters,soft drinks,fruit and vegetable juices	22.8	1.6	136.1	10.8	1.8	115.6	28.6	0.4	149.8	23.3	1.5	140.1	المياه المعدنية والفانزة والمصادر الطبيعية
ALCOHOLIC BEVERAGES,TOBACCO AND NARCOTICS	13.3	1.8	139.6	16.5	-0.4	140.1	14.1	0.0	142.9	14.8	0.0	141.0	المشروبات الكحولية والدخان
ALCOHOLIC BEVERAGES													المشروبات الكحولية
Tobacco	13.3	1.8	139.6	16.5	-0.4	140.1	14.1	0.0	142.9	14.8	0.0	141.0	التبغ
CLOTHING AND FOOTWEAR	7.7	-1.0	119.1	2.7	0.0	101.4	16.4	3.0	130.2	4.0	1.4	116.5	الملابس والأحذية
Clothing	6.8	-3.2	117.4	3.3	0.0	99.8	17.1	3.6	129.7	5.1	1.8	118.9	الملابس
Clothing materials	16.7	0.0	143.8	0.3	0.0	103.9	51.2	5.6	153.9	11.2	0.0	115.8	المواد
Garments	5.3	-3.8	112.3	-0.8	0.0	94.1	14.4	3.8	126.9	4.3	1.8	117.8	الملابس الجاهزة
Other clothes and accessories	17.2	2.8	128.4	18.0	0.0	120.9	15.7	0.2	121.2	7.3	2.1	114.3	الملابس الأخرى ومستلزماتها
Cleaning,repair and hire of clothing	20.3	0.1	231.3	53.5	0.0	188.9	31.7	0.0	164.7	16.1	2.7	153.9	التنظيف والإصلاح وتأجير الملابس
Footwear	11.4	8.1	125.7	1.1	0.0	106.6	13.8	1.0	132.0	0.0	0.0	108.5	الأحذية
Shoes and other Footwear	10.6	8.1	125.0	1.1	0.0	105.9	13.8	1.0	132.0	0.0	0.0	108.7	الأحذية
Repair and hire of Footwear	54.1	7.7	167.2	0.0	0.0	203.7	14.3	0.0	131.4	0.5	0.0	103.1	إصلاح الأحذية
HOUSING,WATER,ELECTRICITY,GAS AND OTHER FUELS	6.8	0.4	131.5	5.5	0.2	120.3	4.4	0.6	118.1	4.1	1.3	113.1	السكن والمياه والكهرباء والغاز والوقود
Actual rentals for housing	3.7	1.2	118.0	4.3	0.9	105.6	0.9	0.5	106.1	3.2	2.4	103.2	الإيجار الفعلي للسكن
Imputed rentals for housing	2.6	0.7	116.8	3.3	0.3	104.6	0.9	0.5	106.1	2.5	1.9	102.5	الإيجار المحسوب للسكن
Maintenance and repair of the dwelling	32.6	0.0	148.3	8.5	1.5	164.6	29.1	6.0	134.0	10.1	1.2	119.1	صيانة وإصلاح المسكن
Water supply and miscellaneous services relating to the dwelling	30.9	0.0	131.4	29.7	0.0	130.4	31.7	0.0	132.0	33.8	0.0	134.2	المياه والخدمات المتعلقة بالسكن
Electricity, gas and other fuels	4.6	0.0	162.8	2.4	0.0	158.6	2.3	0.0	150.8	1.8	0.0	151.1	الكهرباء والغاز ومواد الوقود الأخرى

Cont. Table (2)

تابع جدول (٢)

SECTIONS / GROUPS FOR COMMODITIES AND SERVICES	الغربية-ريف Gharbia-Rural			الغربية-حضر Gharbia-Urban			كفر الشيخ-ريف Kafr El Sheikh-Rural			كفر الشيخ-حضر Kafr El Sheikh-Urban			الاتسام والجمومات الرئيسية للسلع والخدمات
	نسبة التغير % عن		الرقم القياسي	نسبة التغير % عن		الرقم القياسي	نسبة التغير % عن		الرقم القياسي	نسبة التغير % عن		الرقم القياسي	
	Change %		index	Change %		index	Change %		index	Change %		index	
	11/2021	10/2022	11/2022	11/2021	10/2022	11/2022	11/2021	10/2022	11/2022	11/2021	10/2022	11/2022	
FURNISHINGS,HOUSEHOLD EQUIPMENT AND ROUTINE MAINTENANCE OF THE HOUSE	17.2	2.6	123.3	26.6	1.0	134.3	21.1	2.3	128.7	7.9	1.5	117.4	الأثاث والتجهيزات والمعدات المنزلية والصيانة
Furniture, furnishings, carpets and other floor coverings	12.7	4.0	120.4	5.0	0.7	113.6	23.7	3.9	132.4	9.1	0.8	116.4	الأثاث والتجهيزات والسجاد وأغطية الأرضيات الأخرى
Household Textiles	8.8	2.0	126.2	19.0	0.0	114.8	8.2	1.6	118.6	1.5	0.1	109.5	المفروشات المنزلية
Household appliances	16.2	0.0	112.4	15.5	1.6	110.9	15.7	2.3	125.2	8.0	0.5	117.6	الأجهزة المنزلية
Glassware, tableware and household utensils	7.7	3.6	144.5	14.9	0.1	117.4	41.5	8.0	152.8	4.0	1.1	108.0	الأدوات الزجاجية وأدوات المائدة والأدوات المنزلية
Tools and equipment for house and garden	17.3	0.9	123.9	9.6	1.0	113.4	23.1	5.8	137.1	21.3	1.8	128.2	أدوات ومعدات المنازل والحدائق
Goods and services for routine household maintenance	18.3	3.2	125.8	32.2	1.0	143.6	22.6	1.3	128.0	7.1	2.2	117.9	السلع والخدمات المستخدمة في صيانة المنزل
HEALTH	23.8	4.0	156.0	10.1	3.9	131.0	8.4	1.7	129.0	5.9	2.7	124.2	الرعاية الصحية
Medical products, appliances and equipment	7.8	3.9	129.1	8.5	5.9	127.0	7.0	2.7	128.5	7.6	3.7	128.7	المنتجات والأجهزة والمعدات الطبية
Out-patient services	57.5	4.1	241.0	13.7	0.0	145.3	15.7	0.8	135.3	0.3	0.3	108.9	خدمات مرضى العيادات الخارجية
Hospital services	30.9	4.2	143.6	11.9	0.0	121.3	3.6	0.0	122.9	8.3	0.5	138.3	خدمات المستشفيات
TRANSPORT	17.9	2.5	130.1	58.9	0.0	222.5	8.6	0.5	125.9	10.8	0.2	139.1	النقل والمواصلات
Purchase of vehicles	24.5	1.9	127.9				8.7	0.3	123.0	12.0	0.0	151.5	شراء المركبات
Operation of personal transport equipment	14.6	0.0	164.4	123.5	0.0	320.3	16.9	1.6	141.9	11.9	0.0	148.3	المنفق على النقل الخاص
Transport services	14.0	4.0	122.7	13.2	0.1	156.0	6.1	0.2	122.2	10.4	0.3	136.1	خدمات النقل
COMMUNICATIONS	0.7	0.0	104.9	0.0	0.0	106.5	0.0	0.0	102.3	0.0	0.0	104.4	الاتصالات السلكية واللاسلكية
Postal services	12.3	3.3	134.8	12.3	3.3	134.8	12.3	3.3	134.8	12.3	3.3	134.8	خدمات البريد
Telephone and telefax services	13.3	0.0	115.2	0.0	0.0	103.7				0.0	0.0	101.9	معدات خدمات الهاتف والفاكس
Telephone and fax service	0.0	0.0	104.3	0.0	0.0	106.5	0.0	0.0	102.2	0.0	0.0	104.6	خدمات الهاتف والفاكس
RECREATION AND CULTURE	40.2	0.0	190.8	36.2	0.0	195.8	45.7	1.6	185.9	56.5	0.1	160.8	الثقافة والترفيه
Audio,visual,photographic, information processing equipment	19.7	0.2	116.9	32.3	0.7	124.4	-11.0	1.2	84.3	-1.6	0.5	103.2	معدات الصوت والصورة ومعدات التصوير وتجهيز المعلومات
Other recreational items and equipment, gardens and pets	23.2	0.0	135.8	0.8	0.0	113.7	24.1	0.0	133.8	4.0	0.0	104.0	الاصناف والمعدات الترفيهية الأخرى ومتعلقاتها
Recreational items and equipment	34.0	1.3	134.4	34.6	0.0	139.6	19.2	0.0	127.5	24.5	0.0	135.9	الخدمات الثقافية والترفيهية
Newspapers, books and stationery	50.2	0.0	221.2	37.4	0.0	206.7	79.0	1.7	239.5	69.2	0.0	174.2	الصحف والكتب والأدوات الكتابية
Package holidays	25.8	0.0	159.1				26.9	1.6	161.7	56.2	0.1	159.2	الرحلات السياحية للمنظمة
EDUCATION	2.1	0.0	232.7	21.4	0.0	194.6	29.2	0.0	193.6	25.1	0.0	212.8	التعليم
Pre- primary and primary education	3.8	0.0	184.0	11.1	0.0	158.0	37.0	0.0	236.7	33.1	0.0	268.4	التعليم قبل الابتدائي والتعليم الأساسي
Secondary education	0.6	0.0	306.8	8.4	0.0	157.9	9.1	0.0	121.4	13.5	0.0	192.8	التعليم الثانوي العام والفنى
Post-Secondary Non- Tertiary education	7.7	0.0	122.7	0.0	0.0	103.7							التعليم بعد الثانوي والفنى
Tertiary education				37.7	0.0	270.4				24.2	0.0	168.5	التعليم العالي
Unspecified level of education	7.7	0.0	93.3	40.6	0.0	165.9							التعليم غير محدد المستوى
RESTAURANTS AND HOTELS	50.3	0.1	158.9	30.8	0.0	152.1	22.9	4.5	125.7	31.7	7.0	167.5	المطاعم والفنادق
Catering services	50.3	0.1	158.9	30.8	0.0	152.1	23.2	5.0	126.4	16.5	11.3	136.6	الوجبات الجاهزة
Accommodation services				71.9	0.0	246.7	20.0	0.0	120.0	72.2	0.0	281.8	خدمات الفنادق
MISCELLANEOUS GOODS AND SERVICES	18.1	3.6	149.7	19.2	1.1	129.9	14.0	2.1	156.8	9.9	1.0	126.7	السلع والخدمات المتنوعة
Personal care	26.3	4.3	155.3	26.1	1.5	134.0	18.9	4.8	136.9	16.4	1.5	127.7	العناية الشخصية
Personal effects	23.3	7.6	135.7	16.6	2.1	120.7	19.9	1.8	145.1	4.0	1.5	111.4	أمتعة شخصية
Insurance	0.0	0.0	98.7	0.0	0.0	98.7	0.0	0.0	98.7	0.0	0.0	98.7	التأمين
Other services	6.1	1.7	179.3	11.8	0.0	169.4	10.4	0.0	205.6	2.7	0.0	159.3	خدمات أخرى غير مصنفة في مكان آخر

CPI and weights for Main Sections and Groups
Nov. 2022 and percentage change for Oct. 2022 and Nov. 2021
Urban / Rural Governorates
(2018/2019 =100)
Cont. Table (2)

الارقام القياسية لأسعار المستهلكين للأقسام والمجموعات الرئيسية
فهرس ٢٠٢٢ ونسب التغير عن شهري أكتوبر ٢٠٢٢ ونوفمبر ٢٠٢١
حضر /ريف محافظات الجمهورية
(٢٠١٨/٢٠١٩ = ١٠٠)
تابع جدول (٢)

SECTIONS / GROUPS FOR COMMDITIES AND SERVICES	البيهر ريف Bohira-Rural			البيهر حضر Gharbia-Urban			المنوفية ريف Menoufia-Rural			المنوفية حضر Menoufia-Urban			الاتسام والمجموعات الرئيسية للسلع والخدمات
	نسبة التغير / عن Change %		الرقم القياس index	نسبة التغير / عن Change %		الرقم القياس index	نسبة التغير / عن Change %		الرقم القياس index	نسبة التغير / عن Change %		الرقم القياس index	
	11/2021	10/2022	11/2022	11/2021	10/2022	11/2022	11/2021	10/2022	11/2022	11/2021	10/2022	11/2022	
All Items	18.4	3.2	138.0	17.4	1.0	138.4	25.8	2.7	153.3	14.7	2.0	138.7	الرقم العام
FOOD AND NON-ALCOHOLIC BEVERAGES	34.9	6.0	144.8	29.5	1.1	143.0	34.7	5.7	147.3	21.9	3.6	133.2	الطعام والمشروبات
Food	35.5	5.7	145.6	30.3	1.1	144.2	35.5	5.7	147.7	21.7	3.7	133.5	الطعام
Bread and cereals	93.4	1.5	168.9	80.3	0.8	177.1	54.8	6.4	171.2	44.4	0.9	143.8	الخبز والحبوب والفصص
Meat	33.6	9.6	140.1	28.6	5.0	138.1	32.9	6.6	141.6	23.0	4.4	128.6	اللحوم والدواجن
Fish and seafood	33.9	0.5	167.1	26.4	0.0	134.2	50.6	2.6	152.3	29.5	3.1	139.3	الأسماك والمأكولات البحرية
Milk, cheese and eggs	29.1	11.9	142.1	54.1	4.4	177.5	53.7	7.0	171.0	36.8	3.5	145.7	الالبان والجبن والبيض
Oils and fats	11.8	2.5	168.3	14.7	0.0	172.3	22.7	1.7	170.0	11.6	0.6	155.4	الزيوت والدهون
Fruit	27.1	8.5	125.3	3.8	-1.7	115.6	-0.6	-3.9	111.0	-9.6	3.2	120.6	الفاكهة
Vegetables	23.6	7.6	129.6	-3.4	-7.0	112.6	37.1	12.3	134.0	10.1	9.8	122.0	الخضراوات
Suger ,jam,honey,chocolate and confectionery	24.6	2.2	113.9	21.5	0.0	116.7	27.8	1.7	123.3	19.6	0.4	120.6	السكر والأغذية السكرية
Other Food products	18.5	11.9	121.7	62.7	0.0	158.5	27.9	7.3	132.5	15.9	2.8	105.5	منتجات غذائية أخرى
Non-Alcoholic Beverages	19.3	13.3	126.4	12.6	0.0	118.5	11.7	4.8	134.3	27.7	1.9	124.6	المشروبات
Coffee,tea and cocoa	19.4	14.8	124.9	14.6	0.0	118.0	10.5	5.8	132.2	24.0	1.7	117.1	البفن والشاي والكاكاو
Mineral waters,soft drinks,fruit and vegetable juices	18.3	1.9	139.7	1.7	0.0	121.4	18.2	0.0	145.7	36.4	2.1	144.4	المياه المعدنية والفانزة والمصادر الطبيعية
ALCOHOLIC BEVERAGES,TOBACCO AND NARCOTICS	5.3	3.2	122.9	0.0	0.0	126.6	13.3	0.0	133.5	8.3	0.0	130.9	المشروبات الكحولية والدخان
ALCOHOLIC BEVERAGES													المشروبات الكحولية
Tobacco	5.3	3.2	122.9	0.0	0.0	126.6	13.3	0.0	133.5	8.3	0.0	130.9	التبغ
CLOTHING AND FOOTWEAR	-5.7	0.4	123.7	3.8	0.0	122.5	14.0	2.2	128.1	14.2	2.1	109.6	الملابس والأحذية
Clothing	-8.2	0.5	127.5	4.2	0.1	126.2	15.3	2.7	129.7	15.6	1.9	111.0	الملابس
Clothing materials	17.7	0.0	120.0	9.4	0.0	116.6	6.0	0.0	125.4	21.9	1.3	95.1	الماترشة
Garments	-10.2	0.0	127.6	3.7	0.0	126.4	14.3	3.2	126.8	13.3	2.0	107.8	الملابس الجاهزة
Other clothes and accessories	0.4	0.0	112.0	0.0	0.0	135.4	22.3	0.0	172.7	12.7	1.5	104.0	الملابس الأخرى ومستلزماتها
Cleaning,repair and hire of clothing	31.9	14.7	143.4	18.1	1.4	124.8	41.6	1.5	162.1	48.4	0.4	192.2	التنظيف والإصلاح وتأجير الملابس
Footwear	6.6	0.3	110.1	2.3	0.0	111.4	8.3	0.0	121.2	9.5	3.2	104.5	الأحذية
Shoes and other Footwear	4.7	0.3	107.9	2.3	0.0	111.5	7.0	0.0	120.0	9.4	3.2	104.6	الأحذية
Repair and hire of Footwear	88.2	0.0	209.0	0.0	0.0	100.0	65.8	0.0	165.8	15.6	2.3	103.4	إصلاح الأحذية
HOUSING,WATER,ELECTRICITY,GAS AND OTHER FUELS	5.2	0.8	119.8	8.8	0.8	119.3	14.8	0.4	150.2	5.2	0.4	118.8	السكن والمياه والكهرباء والغاز والوقود
Actual rentals for housing	1.6	1.2	103.4	9.3	0.8	110.0	14.9	0.3	150.3	2.1	0.7	104.1	الإيجار الفعلي للسكن
Imputed rentals for housing	1.6	1.2	103.4	9.2	1.0	110.0	14.7	0.3	150.2	1.8	0.5	103.8	الإيجار المحسوب للسكن
Maintenance and repair of the dwelling	10.4	3.8	123.2	14.9	5.9	115.8	43.3	5.1	161.5	22.4	2.4	150.5	صيانة وإصلاح المسكن
Water supply and miscellaneous services relating to the dwelling	27.3	0.0	137.7	32.0	0.3	132.9	33.1	0.0	133.6	34.6	0.0	134.7	المياه والخدمات المتعلقة بالسكن
Electricity, gas and other fuels	6.2	0.0	156.8	2.4	0.0	148.8	4.7	0.0	155.2	2.3	0.0	153.2	الكهرباء والغاز ومواد الوقود الأخرى

SECTIONS / GROUPS FOR COMMODITIES AND SERVICES	البحير-قرية Bohira-Rural			البحير-حضر Gharbia-Urban			المنوفية-قرية Menoufia-Rural			المنوفية-حضر Menoufia-Urban			الاتسام والجمومات الرئيسية للسلع والخدمات
	نسبة التغير / عن Change %		الرقم القياسي index	نسبة التغير / عن Change %		الرقم القياسي index	نسبة التغير / عن Change %		الرقم القياسي index	نسبة التغير / عن Change %		الرقم القياسي index	
	11/2021	10/2022	11/2022	11/2021	10/2022	11/2022	11/2021	10/2022	11/2022	11/2021	10/2022	11/2022	
FURNISHINGS,HOUSEHOLD EQUIPMENT AND ROUTINE MAINTENANCE OF THE HOUSE	7.7	2.7	110.2	20.0	2.2	123.0	30.2	0.8	146.2	24.9	2.1	134.0	الأثاث والتجهيزات والمعدات المنزلية والصيانة
Furniture, furnishings, carpets and other floor coverings	8.1	7.9	118.5	13.6	0.1	116.2	43.7	3.6	165.8	11.0	0.9	110.2	الأثاث والتجهيزات والسجاد وأغطية الأرضيات الأخرى
Household Textiles	3.4	0.4	104.7	10.5	0.9	113.6	27.7	3.9	143.0	10.1	2.4	110.9	المفروشات المنزلية
Household appliances	7.8	5.2	112.5	36.9	15.8	141.5	26.7	0.2	126.2	22.5	1.8	123.5	الأجهزة المنزلية
Glassware, tableware and household utensils	4.3	0.7	113.0	35.6	0.1	141.8	28.6	0.6	153.0	16.5	1.5	141.7	الأدوات الزجاجية وأدوات المائدة والأدوات المنزلية
Tools and equipment for house and garden	28.3	22.8	132.5	12.8	0.0	116.4	29.2	0.0	131.5	10.6	1.2	138.0	أدوات ومعدات المنازل والحدائق
Goods and services for routine household maintenance	6.8	0.4	107.3	17.6	0.1	120.3	29.3	0.2	148.0	28.0	2.3	138.9	السلع والخدمات المستخدمة في صيانة المنزل
HEALTH	13.1	2.2	131.6	12.8	2.5	130.5	22.1	3.9	140.8	11.4	3.8	128.3	الرعاية الصحية
Medical products, appliances and equipment	7.6	3.7	128.7	8.3	4.7	128.8	8.5	5.1	129.0	8.7	5.4	129.1	المنتجات والأجهزة والمعدات الطبية
Out-patient services	23.6	1.2	143.2	22.5	0.2	137.8	42.0	2.5	163.2	18.3	0.6	122.3	خدمات مرضى العيادات الخارجية
Hospital services	16.7	0.0	127.8	15.9	0.0	128.7	56.3	1.6	156.3	16.3	0.0	141.3	خدمات المستشفيات
TRANSPORT	30.8	0.7	156.8	14.9	0.4	148.0	12.8	0.4	150.9	16.0	0.3	145.1	النقل والمواصلات
Purchase of vehicles	10.3	10.3	111.1	17.7	0.0	137.7	1.4	0.0	104.0	16.0	0.3	145.1	شراء المركبات
Operation of personal transport equipment	11.6	1.6	133.3	13.9	2.0	186.0	21.6	1.6	160.7	14.6	0.9	142.3	المنفق على النقل الخاص
Transport services	35.7	0.0	165.0	15.2	0.0	139.9	10.3	0.0	151.8	17.0	0.0	146.9	خدمات النقل
COMMUNICATIONS	1.0	0.9	102.8	0.5	0.0	103.8	0.0	0.0	103.1	0.6	0.0	104.3	الاتصالات السلكية واللاسلكية
Postal services	12.3	3.3	134.8	12.3	3.3	134.8	12.3	3.3	134.8	12.3	3.3	134.8	خدمات البريد
Telephone and telefax services	12.7	12.7	112.7	20.2	0.0	123.1	0.0	0.0	104.6	20.0	0.8	101.1	معدات خدمات الهاتف والفاكس
Telephone and fax service	0.0	0.0	101.8	0.0	0.0	103.3	0.0	0.0	103.0	0.0	0.0	104.4	خدمات الهاتف والفاكس
RECREATION AND CULTURE	15.7	0.5	157.7	26.4	0.1	168.2	23.3	0.0	178.1	44.8	3.8	177.6	الثقافة والترفيه
Audio,visual,photographic, information processing equipment	12.0	11.3	118.5	11.2	0.0	105.7	-24.4	0.0	97.6	29.6	0.4	194.3	معدات الصوت والصورة ومعدات التصوير وتجهيز المعلومات
Other recreational items and equipment, gardens and pets	0.0	0.0	100.5	19.7	3.8	125.2	22.5	0.0	139.8	26.0	2.5	151.2	الاصناف والمعدات الترفيهية الأخرى ومتعلقاتها
Recreational items and equipment	20.7	0.0	141.8	25.6	0.0	138.1	39.5	0.0	141.1	48.9	0.0	152.9	الخدمات الثقافية والترفيهية
Newspapers, books and stationery	14.4	0.0	168.5	39.8	0.0	210.2	29.1	0.0	198.2	48.3	4.2	180.4	الصحف والكتب والأدوات الكتابية
Package holidays	28.5	0.5	139.7	14.7	0.1	148.0	18.1	0.0	159.1	37.8	3.8	171.3	الرحلات السياحية للمنظمة
EDUCATION	0.6	0.0	276.3	8.2	0.0	284.9	2.6	0.0	250.0	1.1	0.0	287.7	التعليم
Pre- primary and primary education	0.6	0.0	227.3	8.8	0.0	324.5	3.0	0.0	246.1	3.0	0.0	262.1	التعليم قبل الابتدائي والتعليم الأساسي
Secondary education	0.6	0.0	398.1	0.0	0.0	216.0	2.2	0.0	263.1	0.1	0.0	309.7	التعليم الثانوي العام والفنى
Post-Secondary Non- Tertiary education							0.0	0.0	142.9				التعليم بعد الثانوي والفنى
Tertiary education				24.9	0.0	328.7				0.0	0.0	300.3	التعليم العالي
Unspecified level of education													التعليم غير محدد المستوى
RESTAURANTS AND HOTELS	25.4	0.1	141.6	26.8	2.8	137.6	96.1	0.1	218.8	32.2	0.3	143.3	المطاعم والفنادق
Catering services	25.4	0.1	141.6	26.8	2.8	137.6	96.1	0.1	218.8	32.2	0.3	143.3	الوجبات الجاهزة
Accommodation services													خدمات الفنادق
MISCELLANEOUS GOODS AND SERVICES	6.0	0.9	124.3	7.7	0.9	114.9	30.7	2.0	160.0	8.9	1.6	129.7	السلع والخدمات المتنوعة
Personal care	6.3	0.0	126.6	5.6	0.0	108.6	55.8	1.1	159.1	19.8	3.3	115.3	العناية الشخصية
Personal effects	15.8	6.5	118.6	22.5	6.4	138.4	35.5	10.1	168.0	13.0	3.8	114.2	أمتعة شخصية
Insurance	0.0	0.0	98.7	0.0	0.0	98.7	0.0	0.0	98.7	0.0	0.0	98.7	التأمين
Other services	3.9	1.0	141.3	12.5	0.0	153.7	10.4	0.8	183.9	1.2	0.0	183.7	خدمات أخرى غير مصنفة في مكان آخر

CPI and weights for Main Sections and Groups
Nov. 2022 and percentage change for Oct. 2022 and Nov. 2021
Urban / Rural Governorates
(2018/2019 =100)
Cont. Table (2)

الارقام القياسية لأسعار المستهلكين للأقسام والجمومات الرئيسية
شهر نوفمبر ٢٠٢٢ ونسب التغير عن شهري أكتوبر ٢٠٢٢ ونوفمبر ٢٠٢١
حضر /ريف محافظات الجمهورية
(٢٠١٨/٢٠١٩ = ١٠٠)
تابع جدول (٢)

SECTIONS / GROUPS FOR COMMDITIES AND SERVICES	الجيزةريف Giza-Rural			الجيزةحضر Giza-Urban			الإسماعيليةريف Ismailia-Rural			الإسماعيليةحضر Ismailia-Urban			الائسام والجمومات الرئيسية للسلع والخدمات
	نسبة التغير / عن Change %		الرقم القياس index	نسبة التغير / عن Change %		الرقم القياس index	نسبة التغير / عن Change %		الرقم القياس index	نسبة التغير / عن Change %		الرقم القياس index	
	11/2021	10/2022	11/2022	11/2021	10/2022	11/2022	11/2021	10/2022	11/2022	11/2021	10/2022	11/2022	
All Items	21.2	2.3	144.9	18.6	2.5	135.3	20.2	2.2	143.4	21.1	2.7	137.0	الرقم العام
FOOD AND NON-ALCOHOLIC BEVERAGES	28.8	3.2	147.1	29.1	4.6	141.7	35.5	4.0	146.0	28.6	6.2	137.3	الطعام والمشروبات
Food	29.1	3.1	148.1	29.5	4.7	142.5	35.7	4.1	146.3	29.2	6.4	137.7	الطعام
Bread and cereals	51.1	3.8	165.3	36.9	5.2	148.9	64.2	4.2	164.1	51.8	5.6	162.7	الخبز والحبوب والفواكه
Meat	27.8	4.8	145.0	30.0	7.5	142.2	32.4	7.2	147.2	37.6	12.3	145.0	اللحوم والدواجن
Fish and seafood	26.0	3.6	136.5	38.9	3.7	141.7	50.3	2.3	137.1	31.5	0.3	115.1	الأسماك والمأكولات البحرية
Milk, cheese and eggs	35.7	6.2	152.0	36.1	2.4	154.2	41.6	3.2	155.3	32.6	3.2	146.7	الالبان والجبن والبيض
Oils and fats	22.1	1.6	175.2	24.6	1.0	166.9	13.6	2.3	171.3	15.8	2.4	162.5	الزيوت والدهون
Fruit	0.1	-2.6	140.8	9.8	-0.1	140.0	12.6	13.0	114.9	-14.6	-3.7	96.2	الفواكه
Vegetables	23.6	0.0	129.8	23.6	6.5	120.6	27.9	1.4	134.0	14.7	10.9	120.5	الخضراوات
Suger ,jam,honey,chocolate and confectionery	30.0	1.9	131.2	30.8	3.2	128.4	32.1	0.7	124.6	27.2	3.1	122.0	السكر والأغذية السكرية
Other Food products	46.1	3.1	145.6	35.5	6.5	130.6	46.7	0.0	121.6	23.8	0.0	116.1	منتجات غذائية أخرى
Non-Alcoholic Beverages	21.0	4.2	122.6	20.5	3.6	125.2	29.5	2.0	138.8	15.2	0.4	129.4	المشروبات
Coffee,tea and cocoa	21.3	4.9	120.9	22.5	5.2	125.2	28.3	0.0	136.0	14.5	0.3	129.6	البفن والشاي والكاكاو
Mineral waters,soft drinks,fruit and vegetable juices	19.9	2.1	128.6	17.4	1.1	125.2	32.6	7.2	146.5	16.5	0.5	129.1	المياه المعدنية والفانزة والمصادر الطبيعية
ALCOHOLIC BEVERAGES,TOBACCO AND NARCOTICS	18.0	0.0	135.5	11.3	0.0	129.7	17.8	0.0	132.7	16.6	4.0	134.2	المشروبات الكحولية والدخان
ALCOHOLIC BEVERAGES													المشروبات الكحولية
Tobacco	18.0	0.0	135.5	11.3	0.0	129.7	17.8	0.0	132.7	16.6	4.0	134.2	الدخان
CLOTHING AND FOOTWEAR	32.0	13.1	142.7	16.7	0.9	114.9	37.4	6.1	133.5	10.6	0.0	117.4	الملابس والأحذية
Clothing	38.2	16.3	153.1	20.8	0.6	119.1	42.2	7.2	134.5	11.5	0.0	111.4	الملابس
Clothing materials	68.3	31.7	189.1	19.4	0.0	154.1	40.9	7.2	154.6	20.6	0.0	129.2	الماترسة
Garments	37.5	16.0	151.7	20.1	0.0	116.2	44.0	7.5	135.0	10.8	0.0	110.5	الملابس الجاهزة
Other clothes and accessories	41.1	22.6	188.4	18.9	7.1	156.3	0.0	0.0	100.0	34.6	0.0	134.9	الملابس الأخرى ومستلزماتها
Cleaning,repair and hire of clothing	22.5	1.5	128.9	35.9	6.0	146.9	12.9	0.0	154.2	18.5	0.0	123.2	التنظيف والإصلاح وتأجير للملابس
Footwear	7.7	-0.5	106.4	2.9	2.1	101.2	21.5	1.9	129.7	8.1	0.0	137.9	الأحذية
Shoes and other Footwear	7.2	-0.7	105.3	2.7	2.1	100.6	21.5	2.0	129.2	8.2	0.0	138.0	الأحذية
Repair and hire of Footwear	34.8	7.7	175.2	14.2	1.6	133.7	21.1	0.0	172.7	0.0	0.0	131.6	إصلاح الأحذية
HOUSING,WATER,ELECTRICITY,GAS AND OTHER FUELS	13.3	0.7	133.2	8.4	0.3	121.2	6.6	0.0	137.6	21.6	0.4	132.6	المسكن والمياه والكهرباء والغاز والوقود
Actual rentals for housing	14.6	1.0	124.4	6.7	0.8	108.2				29.1	0.7	129.1	الإيجار الفعلي للمسكن
Imputed rentals for housing	13.7	0.6	123.4	5.7	0.4	107.2				28.6	0.5	128.6	الإيجار المحسوب للمسكن
Maintenance and repair of the dwelling	42.7	11.5	156.4	33.3	0.4	159.7	12.2	0.0	124.9	0.0	0.0	102.8	صيانة وإصلاح المسكن
Water supply and miscellaneous services relating to the dwelling	20.3	0.0	138.7	31.1	0.0	131.3	32.4	0.0	133.3	30.7	0.0	130.9	المياه والخدمات المتعلقة بالمسكن
Electricity, gas and other fuels	6.8	0.0	155.1	2.6	0.0	153.6	0.8	0.0	139.2	1.2	0.0	153.2	الكهرباء والغاز ومواد الوقود الأخرى

Cont. Table (2)

تابع جدول (٢)

SECTIONS / GROUPS FOR COMMODITIES AND SERVICES	الجيزة-ريف Giza-Rural			الجيزة-حضر Giza-Urban			الإسماعيلية-ريف Ismailia-Rural			الإسماعيلية-حضر Ismailia-Urban			الاتسام والجمومات الرئيسية للسلع والخدمات
	نسبة التغير % عن		الرقم القياس	نسبة التغير % عن		الرقم القياس	نسبة التغير % عن		الرقم القياس	نسبة التغير % عن		الرقم القياس	
	Change %		index	Change %		index	Change %		index	Change %		index	
	11/2021	10/2022	11/2022	11/2021	10/2022	11/2022	11/2021	10/2022	11/2022	11/2021	10/2022	11/2022	
FURNISHINGS,HOUSEHOLD EQUIPMENT AND ROUTINE MAINTENANCE OF THE HOUSE	27.5	3.6	137.3	23.7	3.3	128.0	12.4	0.3	113.6	12.8	0.0	114.8	الأثاث والتجهيزات والمعدات المنزلية والصيانة
Furniture, furnishings, carpets and other floor coverings	24.5	10.6	133.8	13.3	0.7	139.2	44.5	0.6	162.8	20.6	0.0	123.1	الأثاث والتجهيزات والسجاد وأغطية الأرضيات الأخرى
Household Textiles	49.7	17.4	174.3	18.0	7.2	115.5	12.1	0.0	120.0	12.4	0.0	118.5	المفروشات المنزلية
Household appliances	43.4	8.0	147.4	30.4	5.2	127.7	18.8	0.1	126.9	12.1	0.0	111.0	الأجهزة المنزلية
Glassware, tableware and household utensils	44.3	17.5	154.0	15.8	2.7	122.8	24.5	2.4	139.9	18.7	0.0	120.5	الأدوات الزجاجية وأدوات المائدة والأدوات المنزلية
Tools and equipment for house and garden	25.1	3.2	138.7	25.6	3.7	139.9	31.2	3.8	131.0	19.9	0.0	126.6	أدوات ومعدات المنازل والحدائق
Goods and services for routine household maintenance	23.5	1.3	133.5	23.5	3.0	127.7	6.5	0.0	105.1	12.2	0.0	114.3	السلع والخدمات المستخدمة في صيانة المنزل
HEALTH	15.2	1.9	143.8	8.6	3.3	137.1	9.3	5.5	130.4	13.4	5.1	136.0	الرعاية الصحية
Medical products, appliances and equipment	7.6	3.6	129.1	8.4	4.9	129.0	9.3	6.4	129.4	9.6	6.7	129.3	المنتجات والأجهزة والمعدات الطبية
Out-patient services	14.9	0.0	147.2	7.3	1.6	142.8	9.1	2.8	133.5	23.2	2.4	165.4	خدمات مرضى العيادات الخارجية
Hospital services	32.9	0.0	179.7	10.4	0.6	159.2				17.4	0.7	121.5	خدمات المستشفيات
TRANSPORT	23.5	0.2	162.2	13.5	0.2	140.6	7.4	0.3	153.5	20.7	0.0	134.1	النقل والمواصلات
Purchase of vehicles				13.5	0.2	128.9	7.4	0.3	153.5	10.2	0.0	103.4	شراء المركبات
Operation of personal transport equipment	18.5	1.2	154.0	13.9	0.9	145.7	15.7	0.9	166.8	18.1	0.0	146.9	المنفق على النقل الخاص
Transport services	24.7	0.0	164.3	13.3	0.0	141.6	4.2	0.0	148.4	24.0	0.0	133.4	خدمات النقل
COMMUNICATIONS	0.0	0.0	106.7	1.4	-0.1	107.7	0.1	0.0	102.4	0.0	0.0	104.7	الاتصالات السلكية واللاسلكية
Postal services	12.3	3.3	134.8	12.3	3.3	134.8	12.3	3.3	134.8	12.3	3.3	134.8	خدمات البريد
Telephone and telefax services	0.0	0.0	142.9	18.3	-1.6	136.9							معدات خدمات الهاتف والفاكس
Telephone and fax service	0.0	0.0	103.1	0.0	0.0	105.5	0.0	0.0	102.3	0.0	0.0	104.6	خدمات الهاتف والفاكس
RECREATION AND CULTURE	40.0	1.0	183.3	34.0	0.2	175.7	32.5	0.0	168.1	41.4	0.1	195.6	الثقافة والترفيه
Audio,visual,photographic, information processing equipment	3.9	0.3	120.2	-13.7	2.0	79.5	0.0	0.0	100.3	17.8	0.0	103.4	معدات الصوت والصورة ومعدات التصوير وتجهيز المعلومات
Other recreational items and equipment, gardens and pets	33.0	0.0	155.7	12.8	0.5	125.9	61.2	0.0	161.6	18.4	0.0	118.7	الاصناف والمعدات الترفيهية الأخرى ومتعلقاتها
Recreational items and equipment	19.5	0.0	122.8	31.5	1.1	141.7	25.7	0.0	128.2	22.1	2.8	139.4	الخدمات الثقافية والترفيهية
Newspapers, books and stationery	54.5	1.2	223.8	45.7	-0.1	212.7	35.0	0.0	181.1	44.6	0.0	206.5	الصحف والكتب والأدوات الكتابية
Package holidays	29.7	1.0	160.8	22.8	0.2	159.4	29.9	0.0	159.1	25.4	0.1	159.2	الرحلات السياحية للمنظمة
EDUCATION	6.4	0.0	188.9	7.7	0.0	126.6	0.5	0.0	258.7	7.2	0.0	227.0	التعليم
Pre- primary and primary education	10.8	0.0	178.5	6.0	0.0	116.9	0.6	0.0	267.0	13.0	0.0	220.2	التعليم قبل الابتدائي والتعليم الأساسي
Secondary education	0.0	0.0	207.9	5.6	0.0	118.5	0.2	0.0	243.2	4.5	0.0	220.2	التعليم الثانوي العام والفنى
Post-Secondary Non- Tertiary education													التعليم بعد الثانوي والفنى
Tertiary education				16.0	0.0	184.0				0.0	0.0	254.6	التعليم العالي
Unspecified level of education													التعليم غير محدد المستوى
RESTAURANTS AND HOTELS	14.7	1.3	139.5	23.9	2.4	164.7	63.8	0.0	185.8	47.8	0.0	154.2	المطاعم والفنادق
Catering services	14.7	1.3	139.5	23.9	2.4	164.9	63.8	0.0	185.8	49.0	0.0	154.8	الوجبات الجاهزة
Accommodation services				32.0	9.7	127.7				-42.5	0.0	82.0	خدمات الفنادق
MISCELLANEOUS GOODS AND SERVICES	13.7	0.2	137.5	21.2	2.8	137.1	13.9	0.0	126.9	12.4	0.5	123.3	السلع والخدمات المتنوعة
Personal care	21.0	0.2	136.5	28.3	4.4	138.3	16.1	0.0	126.7	15.8	0.0	125.0	العناية الشخصية
Personal effects	11.0	0.9	108.7	16.9	1.0	123.8	34.5	0.3	146.9	7.6	0.1	115.2	أمتعة شخصية
Insurance	0.0	0.0	98.7	0.0	0.0	98.7	0.0	0.0	98.7	0.0	0.0	98.7	التأمين
Other services	4.4	0.0	170.7	13.0	0.0	168.2	2.4	0.0	153.7	12.7	3.4	157.6	خدمات أخرى غير مصنفة في مكان آخر

CPI and weights for Main Sections and Groups
Nov. 2022 and percentage change for Oct. 2022 and Nov. 2021
Urban / Rural Governorates
(2018/2019 =100)

الارقام القياسية لأسعار المستهلكين للأقسام والجمومات الرئيسية
فهرس ٢٠٢٢ ونسب التغير عن شهري أكتوبر ٢٠٢٢ ونوفمبر ٢٠٢١
حضر /ريف محافظات الجمهورية
(٢٠١٨/٢٠١٩ = ١٠٠)

Cont. Table (2)

SECTIONS / GROUPS FOR COMMDITIES AND SERVICES	الفيومريف Fayoum-Rural			الفيومحضر Fayoum-Urban			بني سويفريف Bani Sweif-Rural			بني سويفحضر Bani Sweif-Urban			الأقسام والجمومات الرئيسية لتسك والخدمات
	نسبة التغير / عن Change %		الرقم القياسي index	نسبة التغير / عن Change %		الرقم القياسي index	نسبة التغير / عن Change %		الرقم القياسي index	نسبة التغير / عن Change %		الرقم القياسي index	
	11/2021	10/2022	11/2022	11/2021	10/2022	11/2022	11/2021	10/2022	11/2022	11/2021	10/2022	11/2022	
All Items	17.3	2.0	143.0	24.6	3.4	144.0	18.2	2.1	138.7	17.2	1.7	137.3	الرتام العام
FOOD AND NON-ALCOHOLIC BEVERAGES	21.8	2.7	136.4	31.0	6.1	142.9	31.0	3.5	139.2	31.2	4.0	144.5	الطعام والمشروبات
Food	22.0	2.8	137.0	31.2	6.2	143.2	31.3	3.5	139.4	31.4	4.0	145.1	الطعام
Bread and cereals	27.4	0.6	137.0	44.9	12.0	151.3	37.8	1.0	140.3	35.2	1.8	154.6	الخبز والحبوب والفصهز
Meat	31.5	5.5	138.1	30.9	4.4	145.9	26.1	5.2	134.9	29.9	6.0	140.4	اللحم والدواجن
Fish and seafood	37.3	7.1	162.9	41.1	2.8	147.6	42.6	3.9	147.9	37.4	6.2	153.1	الأسماك والمأكولات البحرية
Milk, cheese and eggs	14.0	1.3	146.3	46.6	6.4	167.7	57.7	11.6	156.0	41.7	3.6	165.4	الالبان والجبن والبيض
Oils and fats	8.5	0.0	148.5	19.8	3.0	156.3	27.1	0.5	164.8	26.0	3.7	171.5	الزيتون والدهون
Fruit	4.0	-11.0	132.7	21.3	25.8	131.8	27.5	-2.6	150.9	4.4	-12.3	125.4	الفاكهة
Vegetables	21.6	9.2	124.2	22.4	5.0	116.0	32.4	2.6	125.5	41.3	7.3	132.7	الخضراوات
Suger ,jam,honey,chocolate and confectionery	19.6	0.0	115.6	24.5	1.5	119.2	28.6	2.8	118.7	23.2	-0.4	116.2	السكر والأغذية السكرية
Other Food products	14.8	2.8	116.8	29.3	6.7	130.3	35.1	0.0	131.3	63.7	7.2	149.9	منتجات غذائية أخرى
Non-Alcoholic Beverages	16.5	0.0	121.5	27.6	3.8	135.7	23.8	3.3	132.3	25.0	4.3	130.4	المشروبات
Coffee,tea and cocoa	19.9	0.0	121.9	28.1	5.6	132.7	24.7	3.9	133.6	28.2	5.4	130.8	البفن والشاي والكاكاو
Mineral waters,soft drinks,fruit and vegetable juices	10.0	0.0	120.7	26.9	1.2	140.7	17.6	0.0	123.9	14.2	0.6	128.8	الماء المثلني والفانزة والمصادر الطبيعية
ALCOHOLIC BEVERAGES,TOBACCO AND NARCOTICS	2.1	0.0	118.1	6.7	0.0	122.5	10.0	0.0	124.1	7.3	0.0	124.0	المشروبات الكحولية والدخان
ALCOHOLIC BEVERAGES	2.1	0.0	115.6										المشروبات الكحولية
Tobacco	2.1	0.0	118.1	6.7	0.0	122.5	10.0	0.0	124.1	7.3	0.0	124.0	الدخان
CLOTHING AND FOOTWEAR	13.2	1.0	130.2	23.4	0.7	136.7	14.2	4.9	104.3	9.2	1.1	116.6	الملابس والأحذية
Clothing	12.7	0.8	129.6	24.6	0.9	137.8	17.1	5.9	110.0	8.1	1.5	119.5	الملابس
Clothing materials	20.2	3.4	122.9	30.1	6.3	142.1	17.1	5.9	110.0	31.4	4.4	141.5	الماترسة
Garments	9.5	0.0	126.6	23.1	0.5	136.8	15.3	5.5	106.0	5.3	1.4	114.8	الملابس الجاهزة
Other clothes and accessories	15.1	0.0	120.4	26.9	4.7	127.4	60.8	18.5	187.6	10.2	3.4	128.5	الملابس الأخرى ومستلزماتها
Cleaning,repair and hire of clothing	44.5	7.4	177.6	34.8	1.3	148.1	9.4	0.0	117.1	24.7	0.6	161.3	التنظيف والإصلاح وتأجير للالباس
Footwear	15.2	1.9	132.7	18.8	0.0	132.2	1.0	0.0	81.9	14.4	-0.7	105.3	الأحذية
Shoes and other Footwear	15.0	1.8	132.4	18.5	0.0	132.0	0.9	0.0	82.0	14.5	-0.7	105.9	الأحذية
Repair and hire of Footwear	24.9	8.0	160.3	48.3	0.0	153.0	16.1	0.0	75.0	0.0	0.0	45.5	إصلاح الأحذية
HOUSING,WATER,ELECTRICITY,GAS AND OTHER FUELS	7.2	0.0	143.4	9.2	0.6	122.3	9.3	0.0	145.2	3.1	0.2	117.6	المسكن والمياه والكهرباء والغاز والوقود
Actual rentals for housing				8.9	0.7	110.6				0.8	0.4	106.7	الإيجار الفعلي للمسكن
Imputed rentals for housing				8.8	0.6	110.5				0.6	0.3	106.6	الإيجار المحسوب للمسكن
Maintenance and repair of the dwelling	10.5	0.0	136.8	35.4	7.2	145.1	9.7	0.0	111.1	11.9	0.2	122.1	صيانة وإصلاح المسكن
Water supply and miscellaneous services relating to the dwelling	30.0	0.0	131.8	31.3	0.0	132.7	29.8	0.0	130.8	30.3	0.0	133.7	المياه والخدمات المتومة للمساكن
Electricity, gas and other fuels	2.2	0.0	147.7	3.4	0.0	150.7	4.6	0.0	152.0	2.6	0.0	150.2	الكهرباء والغاز ومواد الوقود الأخرى

Cont. Table (2)

تابع جدول (٢)

SECTIONS / GROUPS FOR COMMODITIES AND SERVICES	الفيوم-ريف Fayoum-Rural			الفيوم-حضر Fayoum-Urban			بنى سويف-ريف Bani Sweif-Rural			بنى سويف-حضر Bani Sweif-Urban			الاتسام والجمومات الرئيسية للسلع والخدمات
	نسبة التغير % عن		الرقم القياس	نسبة التغير % عن		الرقم القياس	نسبة التغير % عن		الرقم القياس	نسبة التغير % عن		الرقم القياس	
	Change %		index	Change %		index	Change %		index	Change %		index	
	11/2021	10/2022	11/2022	11/2021	10/2022	11/2022	11/2021	10/2022	11/2022	11/2021	10/2022	11/2022	
FURNISHINGS,HOUSEHOLD EQUIPMENT AND ROUTINE MAINTENANCE OF THE HOUSE	11.4	1.1	126.5	30.2	4.4	141.0	25.1	4.3	129.6	32.0	1.2	144.8	الأثاث والتجهيزات والمعدات المنزلية والصيانة
Furniture, furnishings, carpets and other floor coverings	11.2	1.4	122.4	35.0	4.4	149.0	32.3	1.7	120.9	24.7	2.3	161.7	الأثاث والتجهيزات والسجاد وأغطية الأرضيات الأخرى
Household Textiles	6.0	2.1	118.5	17.7	1.7	120.0	25.6	12.3	117.1	31.2	1.8	127.9	المفروشات المنزلية
Household appliances	11.6	1.6	122.3	18.9	3.7	124.3	26.1	2.5	166.2	28.0	3.2	139.8	الأجهزة المنزلية
Glassware, tableware and household utensils	15.6	0.0	131.2	31.7	4.1	146.3	27.7	18.4	116.7	40.4	1.7	150.0	الأدوات الزجاجية وأدوات المائدة والأدوات المنزلية
Tools and equipment for house and garden	21.4	1.1	128.5	41.7	6.2	144.9	18.0	1.7	104.2	58.6	7.6	146.3	أدوات ومعدات المنازل والحدائق
Goods and services for routine household maintenance	10.8	0.8	131.1	33.9	4.9	147.9	23.4	4.0	123.7	32.2	0.1	145.9	السلع والخدمات المستخدمة في صيانة المنزل
HEALTH	27.1	4.0	159.0	19.8	3.4	136.4	7.9	1.1	128.1	12.1	1.9	137.8	الرعاية الصحية
Medical products, appliances and equipment	6.4	1.9	128.6	8.0	4.0	129.5	6.5	2.0	128.7	8.4	4.7	128.0	المنتجات والأجهزة والمعدات الطبية
Out-patient services	43.6	5.5	185.4	32.9	1.7	125.5	13.9	0.0	122.4	13.7	-1.1	152.5	خدمات مرضى العيادات الخارجية
Hospital services	45.1	5.3	186.5	43.5	4.0	180.1	6.1	0.0	131.7	15.8	0.2	144.2	خدمات المستشفيات
TRANSPORT	19.0	3.2	146.5	14.0	2.4	164.4	18.2	2.7	135.6	10.0	0.4	144.0	النقل والمواصلات
Purchase of vehicles				14.0	2.4	164.5	37.1	0.8	151.4				شراء المركبات
Operation of personal transport equipment	21.2	1.5	194.8	16.1	4.1	209.6	22.8	0.5	165.7	9.3	0.7	157.8	المنفق على النقل الخاص
Transport services	17.1	4.7	119.5	11.4	0.3	128.2	14.9	4.2	121.7	10.7	0.0	132.1	خدمات النقل
COMMUNICATIONS	0.1	0.0	101.8	4.1	1.3	107.0	0.0	0.0	102.7	0.0	0.0	104.6	الاتصالات السلكية واللاسلكية
Postal services	12.3	3.3	134.8	12.3	3.3	134.8	12.3	3.3	134.8	12.3	3.3	134.8	خدمات البريد
Telephone and telefax services				18.8	5.6	118.8	0.0	0.0	102.7	-0.4	0.0	105.9	معدات خدمات الهاتف والفاكس
Telephone and fax service	0.0	0.0	101.5	0.0	0.0	103.5	0.0	0.0	102.7	0.0	0.0	104.4	خدمات الهاتف والفاكس
RECREATION AND CULTURE	37.5	1.6	159.3	38.5	1.9	162.6	35.2	1.7	179.9	33.5	0.5	177.0	الثقافة والترفيه
Audio,visual,photographic, information processing equipment	8.8	0.0	114.1	19.5	3.2	125.8	21.1	18.5	127.5	4.6	3.5	117.9	معدات الصوت والصورة ومعدات التصوير وتجهيز المعلومات
Other recreational items and equipment, gardens and pets	13.2	0.2	127.2	12.4	0.0	112.4	46.6	0.0	142.2	26.7	4.0	128.7	الاصناف والمعدات الترفيهية الأخرى ومتعلقاتها
Recreational items and equipment	36.8	1.9	139.1	37.3	2.3	142.1	30.2	16.6	140.6	36.6	0.0	150.8	الخدمات الثقافية والترفيهية
Newspapers, books and stationery	48.4	2.3	192.5	48.0	1.6	190.9	44.4	0.3	215.8	47.0	-0.4	223.4	الصحف والكتب والأدوات الكتابية
Package holidays	42.4	1.6	161.9	42.9	1.9	164.5	26.2	1.7	161.8	24.8	0.5	159.9	الرحلات السياحية للمنظمة
EDUCATION	15.5	0.0	285.9	54.0	0.0	197.5	2.5	0.0	296.4	5.8	0.0	179.6	التعليم
Pre- primary and primary education	24.6	0.0	280.5	10.1	0.0	153.7	3.7	0.0	285.0	7.0	0.0	166.3	التعليم قبل الابتدائي والتعليم الأساسي
Secondary education	2.5	0.0	295.8	12.4	0.0	170.0	0.4	0.0	311.7	8.6	0.0	166.8	التعليم الثانوي العام والفنى
Post-Secondary Non- Tertiary education										5.8	0.0	144.4	التعليم بعد الثانوي والفنى
Tertiary education				197.4	0.0	282.6				0.5	0.0	237.3	التعليم العالي
Unspecified level of education							15.0	0.0	421.7	12.3	0.0	201.2	التعليم غير محدد المستوى
RESTAURANTS AND HOTELS	15.6	1.7	143.4	44.6	5.8	176.0	11.7	1.8	88.6	21.1	0.8	135.5	المطاعم والفنادق
Catering services	15.6	1.7	143.4	44.4	5.8	175.6	11.7	1.8	88.6	21.5	0.8	135.0	الوجبات الجاهزة
Accommodation services				65.1	0.0	231.1	11.7	1.8	88.6	10.4	0.0	158.6	خدمات الفنادق
MISCELLANEOUS GOODS AND SERVICES	18.0	3.2	154.4	19.7	2.5	143.7	16.8	1.5	127.0	16.2	-1.1	139.1	السلع والخدمات المتنوعة
Personal care	16.0	0.3	131.0	34.1	3.0	140.3	28.8	2.6	120.6	28.9	-1.9	139.4	العناية الشخصية
Personal effects	46.9	12.1	188.0	23.1	5.3	147.6	28.6	3.5	111.8	1.6	0.2	108.4	أمتعة شخصية
Insurance	0.0	0.0	98.7	0.0	0.0	98.7	0.0	0.0	98.7	0.0	0.0	98.7	التأمين
Other services	5.0	0.4	166.8	-0.9	0.9	161.8	5.3	0.0	151.6	4.6	0.0	185.7	خدمات أخرى غير مصنفة في مكان آخر

CPI and weights for Main Sections and Groups
Nov. 2022 and percentage change for Oct. 2022 and Nov. 2021
Urban / Rural Governorates
(2018/2019 =100)

الارقام القياسية لأسعار المستهلكين للأقسام والمجموعات الرئيسية
فهرس ٢٠٢٢ ونسب التغير عن شهري أكتوبر ٢٠٢٢ ونوفمبر ٢٠٢١
مفسر/ريف محافظات الجمهورية
(٢٠١٨/٢٠١٩ - ١٠٠)

Cont. Table (2)

SECTIONS / GROUPS FOR COMMDITIES AND SERVICES	اسيوطريف Asyut-Rural			اسيوطحضر Asyut-Urban			المنيا ريف Minya-Rural			المنيا حضر Minya-Urban			الاتسام والمجموعات الرئيسية للسع والخدمات
	نسبة التغير / عن Change %		الرقم القياسي index	نسبة التغير / عن Change %		الرقم القياسي index	نسبة التغير / عن Change %		الرقم القياسي index	نسبة التغير / عن Change %		الرقم القياسي index	
	11/2021	10/2022	11/2022	11/2021	10/2022	11/2022	11/2021	10/2022	11/2022	11/2021	10/2022	11/2022	
All Items	18.1	2.8	137.7	15.8	1.3	138.3	12.8	1.7	133.4	13.4	2.4	138.9	الرقم العام
FOOD AND NON-ALCOHOLIC BEVERAGES	29.1	6.1	144.5	26.9	2.1	141.0	20.9	4.0	134.5	20.1	4.0	135.2	الطعام والمشروبات
Food	29.3	6.3	145.0	27.1	2.1	141.8	21.6	4.1	134.5	20.4	4.1	136.1	الطعام
Bread and cereals	44.5	4.0	159.9	36.3	0.0	152.1	26.8	5.4	138.0	34.6	7.7	144.6	الخبز والحبوب والفصص
Meat	27.9	8.3	143.3	27.8	5.5	142.2	28.9	3.9	138.8	21.3	4.8	136.9	اللحم والدواجن
Fish and seafood	18.8	1.8	123.7	25.6	8.4	127.2	26.1	4.7	119.1	21.3	2.8	118.0	الأسماك والمأكولات البحرية
Milk, cheese and eggs	57.7	7.1	168.8	34.9	1.2	149.7	26.7	3.8	155.2	31.6	4.0	141.3	الالبان والجبن والبيض
Oils and fats	24.0	1.8	178.8	26.1	0.0	179.8	12.0	1.1	147.7	22.7	1.0	167.3	الزيتون والدهون
Fruit	6.3	8.5	123.6	6.8	-8.5	117.9	26.7	20.5	154.4	-14.8	-0.8	125.8	الفاكهة
Vegetables	16.3	10.7	126.2	20.2	0.3	124.4	2.7	3.0	110.4	16.4	7.1	120.0	الخضراوات
Suger ,jam,honey,chocolate and confectionery	33.1	1.5	125.9	17.5	0.0	121.2	22.8	1.0	117.8	19.3	0.1	119.9	السكر والأغذية السكرية
Other Food products	26.0	1.9	110.0	51.1	-1.5	146.1	9.1	2.6	99.9	26.5	1.1	92.9	منتجات غذائية أخرى
Non-Alcoholic Beverages	23.4	0.3	133.2	22.5	2.4	125.0	5.4	-0.4	134.9	13.0	0.0	113.3	المشروبات
Coffee,tea and cocoa	23.4	0.1	133.0	27.3	3.2	125.1	5.4	-0.7	139.2	11.8	0.0	110.3	البفن والشاي والكاكاو
Mineral waters,soft drinks,fruit and vegetable juices	24.1	1.7	134.3	9.0	0.0	124.8	5.4	1.0	114.9	16.1	0.0	121.5	المياه المعدنية والفانزة والمصادر الطبيعية
ALCOHOLIC BEVERAGES,TOBACCO AND NARCOTICS	20.3	0.0	145.7	16.7	0.0	139.9	9.6	1.1	119.7	8.7	0.0	121.5	المشروبات الكحولية والدخان
ALCOHOLIC BEVERAGES													المشروبات الكحولية
Tobacco	20.3	0.0	145.7	16.7	0.0	139.9	9.6	1.1	119.7	8.7	0.0	121.5	الدخان
CLOTHING AND FOOTWEAR	6.8	0.0	111.9	4.4	-1.2	120.0	12.3	1.4	132.0	6.1	3.0	113.7	الملابس والأحذية
Clothing	6.1	0.0	111.1	0.4	-1.1	112.9	14.7	1.6	137.8	5.8	2.6	112.7	الملابس
Clothing materials	0.8	0.0	124.7	0.4	-1.1	112.9	4.0	0.7	118.6	9.4	2.9	116.2	الماترسة
Garments	5.6	0.0	108.3	-0.4	-1.1	112.2	15.4	1.8	141.1	4.1	2.2	110.5	الملابس الجاهزة
Other clothes and accessories	8.2	0.0	113.0	3.2	0.0	106.0	11.7	0.0	110.8	30.3	8.7	136.2	الملابس الأخرى ومستلزماتها
Cleaning,repair and hire of clothing	22.7	0.0	148.9	15.2	0.0	130.3	21.6	0.0	137.7	15.6	4.8	132.1	التنظيف والإصلاح وتأجير الملابس
Footwear	9.8	0.0	114.8	17.7	-1.7	145.8	2.5	0.7	110.5	7.5	4.3	117.3	الأحذية
Shoes and other Footwear	9.7	0.0	114.8	17.8	-1.7	145.8	2.9	0.7	109.9	7.3	4.1	117.2	الأحذية
Repair and hire of Footwear	18.9	0.0	126.1	0.0	0.0	157.2	-10.8	0.0	140.8	23.0	11.7	123.0	إصلاح الأحذية
HOUSING,WATER,ELECTRICITY,GAS AND OTHER FUELS	6.8	0.4	121.5	3.9	0.1	120.0	6.5	0.0	138.7	7.8	0.8	149.1	السكن والمياه والكهرباء والغاز والوقود
Actual rentals for housing	0.6	0.6	100.6	0.6	0.2	106.9							الإيجار الفعلي للسكن
Imputed rentals for housing	1.9	0.6	101.9	0.6	0.2	106.9							الإيجار المحسوب للسكن
Maintenance and repair of the dwelling	15.2	1.3	120.9	11.3	0.0	137.2	2.7	0.1	109.4	11.8	2.7	140.1	صيانة وإصلاح المسكن
Water supply and miscellaneous services relating to the dwelling	33.0	0.0	142.2	33.5	0.0	133.9	23.4	0.0	127.3	29.0	0.7	133.1	المياه والخدمات المتعلقة بالسكن
Electricity, gas and other fuels	5.8	0.0	151.7	2.7	0.0	150.3	4.5	0.0	154.8	2.8	0.0	157.2	الكهرباء والغاز ومواد الوقود الأخرى

SECTIONS / GROUPS FOR COMMODITIES AND SERVICES	اسيوطريف Asyut-Rural			اسيوطحضر Asyut-Urban			المنياريف Minya-Rural			المنياحضر Minya-Urban			الاتسام والجمومات الرئيسية للسلع والخدمات
	نسبة التغير % عن		الرقم القياس	نسبة التغير % عن		الرقم القياس	نسبة التغير % عن		الرقم القياس	نسبة التغير % عن		الرقم القياس	
	Change %		index	Change %		index	Change %		index	Change %		index	
	11/2021	10/2022	11/2022	11/2021	10/2022	11/2022	11/2021	10/2022	11/2022	11/2021	10/2022	11/2022	
FURNISHINGS,HOUSEHOLD EQUIPMENT AND ROUTINE MAINTENANCE OF THE HOUSE	12.3	0.4	114.6	25.9	1.5	140.3	11.1	0.0	115.5	19.0	3.5	140.5	الأثاث والتجهيزات والمعدات المنزلية والصيانة
Furniture, furnishings, carpets and other floor coverings	6.3	0.0	109.4	15.6	0.0	101.8	13.4	1.3	122.9	9.8	4.1	124.6	الأثاث والتجهيزات والسجاد وأغطية الأرضيات الأخرى
Household Textiles	3.0	0.0	105.7	1.9	-4.4	118.4	4.1	0.5	117.6	8.4	3.3	113.5	المفروشات المنزلية
Household appliances	19.8	1.0	123.5	7.3	2.6	126.8	10.0	0.6	111.9	14.2	4.9	125.1	الأجهزة المنزلية
Glassware, tableware and household utensils	9.9	0.0	101.5	14.6	1.0	144.8	14.8	0.3	126.9	15.1	3.2	128.4	الأدوات الزجاجية وأدوات المائدة والأدوات المنزلية
Tools and equipment for house and garden	46.0	3.4	145.5	33.1	2.4	165.1	5.7	0.2	107.2	28.8	4.4	134.4	أدوات ومعدات المنازل والحدائق
Goods and services for routine household maintenance	10.0	0.2	112.4	33.6	1.8	149.1	12.8	-0.5	114.6	23.2	3.0	156.0	السلع والخدمات المستخدمة في صيانة المنزل
HEALTH	13.5	2.1	130.4	8.9	4.7	126.9	7.6	0.0	128.1	9.3	3.5	125.9	الرعاية الصحية
Medical products, appliances and equipment	7.7	3.8	128.8	9.0	5.9	129.5	4.7	-0.8	128.2	7.6	3.8	128.9	المنتجات والأجهزة والمعدات الطبية
Out-patient services	24.6	0.0	144.9	8.5	0.4	118.6	7.5	0.7	125.9	11.4	3.7	123.7	خدمات مرضى العيادات الخارجية
Hospital services	18.2	0.0	118.2				12.8	0.7	130.0	10.9	3.1	122.8	خدمات المستشفيات
TRANSPORT	9.3	0.0	146.4	9.2	0.3	155.6	8.5	0.6	128.8	12.2	1.1	135.7	النقل والمواصلات
Purchase of vehicles	18.2	0.0	126.2				13.9	1.4	133.9	23.7	9.6	130.2	شراء المركبات
Operation of personal transport equipment	11.4	0.2	134.3	11.6	0.8	165.0	13.5	0.1	142.9	14.8	1.5	146.3	المنفق على النقل الخاص
Transport services	8.9	0.0	149.1	7.8	0.0	150.7	0.0	0.0	116.5	10.1	0.5	130.3	خدمات النقل
COMMUNICATIONS	0.3	0.0	101.7	0.0	0.0	103.6	0.5	0.3	103.2	1.7	0.8	106.2	الاتصالات السلكية واللاسلكية
Postal services	12.3	3.3	134.8	12.3	3.3	134.8	12.3	3.3	134.8	12.3	3.3	134.8	خدمات البريد
Telephone and telefax services	8.7	0.0	108.7	0.0	0.0	100.8	3.1	2.5	108.4	10.4	4.5	118.5	معدات خدمات الهاتف والفاكس
Telephone and fax service	0.0	0.0	101.3	0.0	0.0	103.9	0.0	0.0	102.3	0.0	0.0	103.8	خدمات الهاتف والفاكس
RECREATION AND CULTURE	43.4	0.2	155.0	34.6	0.1	174.6	33.1	0.6	141.4	45.0	2.0	165.8	الثقافة والترفيه
Audio,visual,photographic, information processing equipment	3.2	1.6	102.3	9.5	-2.3	93.5	28.3	3.9	104.2	21.9	4.3	121.3	معدات الصوت والصورة ومعدات التصوير وتجهيز المعلومات
Other recreational items and equipment, gardens and pets	6.6	1.7	108.5	-10.0	0.0	116.1	33.8	0.0	139.6	12.2	4.6	127.8	الاصناف والمعدات الترفيهية الأخرى ومتعلقاتها
Recreational items and equipment	34.2	1.4	135.7	13.0	0.0	135.2	30.7	0.0	125.5	27.3	1.9	140.5	الخدمات الثقافية والترفيهية
Newspapers, books and stationery	50.3	0.0	165.5	50.2	0.1	203.2	18.2	0.0	132.4	55.8	1.1	202.5	الصحف والكتب والأدوات الكتابية
Package holidays	49.2	0.2	159.5	24.9	0.1	159.2	43.9	0.6	159.7	46.9	2.0	162.3	الرحلات السياحية للمنظمة
EDUCATION	5.3	0.0	263.6	16.9	0.0	222.2	2.4	0.0	244.2	2.5	0.0	237.2	التعليم
Pre- primary and primary education	6.3	0.0	264.7	17.9	0.0	196.0	3.6	0.0	197.3	6.4	0.0	213.6	التعليم قبل الابتدائي والتعليم الأساسي
Secondary education	3.3	0.0	261.4	9.5	0.0	198.7	1.1	0.0	330.5	0.7	0.0	296.3	التعليم الثانوي العام والفني
Post-Secondary Non- Tertiary education				16.9	0.0	222.2							التعليم بعد الثانوي والفني
Tertiary education				24.4	0.0	467.5				-3.7	0.0	147.2	التعليم العالي
Unspecified level of education				16.9	0.0	64.2	2.4	0.0	192.4	-40.0	0.0	110.0	التعليم غير محدد المستوى
RESTAURANTS AND HOTELS	29.8	1.0	138.4	26.7	2.2	152.9	3.6	0.4	100.6	9.4	0.6	133.0	المطاعم والفنادق
Catering services	29.8	1.0	138.4	27.2	2.2	151.5	3.6	0.4	100.6	9.0	0.3	133.6	الوجبات الجاهزة
Accommodation services				15.5	2.1	195.2				18.3	5.2	123.2	خدمات الفنادق
MISCELLANEOUS GOODS AND SERVICES	11.5	1.1	133.8	14.7	2.1	134.6	13.2	0.9	145.2	13.1	2.6	138.6	السلع والخدمات المتنوعة
Personal care	21.2	1.8	123.7	24.9	3.8	135.1	19.1	0.7	137.7	19.5	3.5	135.1	العناية الشخصية
Personal effects	14.1	3.3	119.0	13.1	0.0	118.9	20.8	4.3	143.6	40.2	7.3	162.0	أمتعة شخصية
Insurance	0.0	0.0	98.7	0.0	0.0	98.7	0.0	0.0	98.7	0.0	0.0	98.7	التأمين
Other services	1.7	0.0	172.6	4.1	0.0	178.0	4.1	0.0	171.9	-1.0	0.0	159.4	خدمات أخرى غير مصنفة في مكان آخر

CPI and weights for Main Sections and Groups
Nov. 2022 and percentage change for Oct. 2022 and Nov. 2021
Urban / Rural Governorates
(2018/2019 =100)

الارقام القياسية لأسعار للمستهلكين للأقسام والمجموعات الرئيسية
فهرس ٢٠٢٢ ونسب التغير عن شهري أكتوبر ٢٠٢٢ ونوفمبر ٢٠٢١
حضر /ريف محافظات الجمهورية
(٢٠١٨/٢٠١٩ = ١٠٠)

Cont. Table (2)

SECTIONS / GROUPS FOR COMMDITIES AND SERVICES	قنا ريف Qena-Rural			قنا حضر Qena-Urban			سوهاج ريف Sohag-Rural			سوهاج حضر Sohag-Urban			الاتسام والمجموعات الرئيسية للسلع والخدمات
	نسبة التغير / عن Change %		الرقم القياسي index	نسبة التغير / عن Change %		الرقم القياسي index	نسبة التغير / عن Change %		الرقم القياسي index	نسبة التغير / عن Change %		الرقم القياسي index	
	11/2021	10/2022	11/2022	11/2021	10/2022	11/2022	11/2021	10/2022	11/2022	11/2021	10/2022	11/2022	
All Items	21.8	4.7	139.2	17.1	2.7	143.2	13.5	2.6	128.7	15.7	1.6	133.0	الرتقم العام
FOOD AND NON-ALCOHOLIC BEVERAGES	37.1	8.6	148.5	27.5	4.4	144.1	22.3	5.0	138.1	24.1	2.6	144.0	الطعام والمشروبات
Food	37.5	8.7	149.6	27.8	4.3	144.5	22.6	5.1	138.6	24.5	2.7	144.9	الطعام
Bread and cereals	56.5	6.7	173.0	35.0	8.5	153.0	31.4	11.3	136.7	37.0	3.1	149.1	الخبز والحبوب والفصص
Meat	26.4	9.2	137.8	20.9	6.2	131.4	27.9	7.0	146.1	20.0	2.9	130.5	اللحم ودواجن
Fish and seafood	17.2	6.2	125.5	25.5	6.7	121.8	2.0	0.2	94.0	9.9	0.0	108.2	الأسماك والمأكولات البحرية
Milk, cheese and eggs	64.4	12.8	176.5	46.6	5.2	177.0	34.1	0.0	142.7	47.2	4.6	182.1	الالبان والجبن والبيض
Oils and fats	37.1	9.7	192.8	23.8	1.4	186.3	17.8	0.0	175.0	22.1	0.2	182.8	الزيوت والدهون
Fruit	11.2	17.4	127.7	14.4	-12.1	143.8	5.9	5.5	147.9	10.5	-7.5	135.8	الفاكهة
Vegetables	38.1	7.4	138.6	24.8	6.4	130.8	15.8	9.2	126.0	17.1	7.1	141.8	الخضراوات
Suger ,jam,honey,chocolate and confectionery	37.8	1.1	125.0	30.7	2.4	129.4	25.0	1.6	113.7	25.3	1.5	116.9	السكر والأغذية السكرية
Other Food products	35.0	6.0	123.5	44.0	9.3	122.7	9.8	0.0	116.3	18.8	0.0	120.8	منتجات غذائية أخرى
Non-Alcoholic Beverages	27.3	6.4	123.0	21.8	8.6	135.5	14.7	4.2	123.8	14.4	0.0	122.1	المشروبات
Coffee,tea and cocoa	28.1	8.0	120.8	23.4	11.1	138.0	17.5	5.7	127.0	13.1	0.0	118.5	البفن والشاي والكاكاو
Mineral waters,soft drinks,fruit and vegetable juices	24.3	1.3	131.5	17.2	2.0	128.7	7.2	0.0	114.9	17.1	0.0	129.3	المياه للمثلني والفانزة والمصادر الطبيعية
ALCOHOLIC BEVERAGES,TOBACCO AND NARCOTICS	19.2	1.8	131.9	20.4	0.0	142.7	7.1	0.0	124.3	21.5	0.0	136.4	المشروبات الكحولية والدخان
ALCOHOLIC BEVERAGES													المشروبات الكحولية
Tobacco	19.2	1.8	131.9	20.4	0.0	142.7	7.1	0.0	124.3	21.5	0.0	136.4	الدخان
CLOTHING AND FOOTWEAR	15.3	2.1	118.4	6.7	1.1	118.3	1.8	0.8	106.3	4.4	0.6	108.4	الملابس والأحذية
Clothing	16.9	2.0	121.0	7.6	1.2	122.2	2.4	1.0	107.1	4.3	0.8	108.7	الملابس
Clothing materials	16.0	0.0	133.0	3.7	0.0	118.6	0.0	0.0	99.1	7.2	0.0	111.0	الماترسة
Garments	17.5	2.5	119.6	6.6	0.5	120.1	2.7	1.1	108.2	3.9	0.8	107.7	الملابس الجاهزة
Other clothes and accessories	16.2	0.0	129.8	9.0	6.8	146.1	0.0	0.0	100.5	0.0	0.0	105.7	الملابس الأخرى ومستلزماتها
Cleaning,repair and hire of clothing	10.8	1.2	111.6	29.9	10.2	149.5	0.0	0.0	99.5	14.8	2.8	136.5	التنظيف والإصلاح وتأجير للملابس
Footwear	8.8	3.0	107.6	3.3	1.0	104.4	-0.1	0.0	103.8	4.7	0.0	107.3	الأحذية
Shoes and other Footwear	8.9	3.0	107.7	2.6	0.8	103.8	-0.1	0.0	103.8	4.6	0.0	107.2	الأحذية
Repair and hire of Footwear	0.9	0.9	100.9	49.4	11.5	152.9	0.0	0.0	100.0	13.4	0.0	154.7	إصلاح الأحذية
HOUSING,WATER,ELECTRICITY,GAS AND OTHER FUELS	4.7	0.6	124.1	4.5	0.6	122.2	5.3	0.3	115.2	6.3	0.1	116.5	المسكن والمياه والكهرباء والغاز والوقود
Actual rentals for housing	1.3	0.8	111.5	2.3	0.8	108.0	1.6	0.8	101.6	2.0	0.1	100.1	الإيجار الفعلي للمسكن
Imputed rentals for housing	1.7	1.2	111.8	2.3	0.7	108.0	1.2	0.6	101.2	3.7	0.2	101.9	الإيجار المحسوب للمسكن
Maintenance and repair of the dwelling	7.0	0.0	103.4	12.4	5.7	124.5	0.7	0.0	100.7	7.9	0.0	112.4	صيانة وإصلاح المسكن
Water supply and miscellaneous services relating to the dwelling	19.2	0.0	125.3	34.6	0.0	134.6	30.9	0.0	132.6	38.5	0.0	144.2	المياه والخدمات للتنمية للمساكن
Electricity, gas and other fuels	6.1	0.0	151.0	3.1	0.0	156.4	7.5	0.0	148.1	3.4	0.0	147.3	الكهرباء والغاز ومواد الوقود الأخرى

Cont. Table (2)

تابع جدول (٢)

SECTIONS / GROUPS FOR COMMODITIES AND SERVICES	قنارىف Qena-Rural			قنأحضر Qena-Urban			سوهاج-ريف Sohag-Rural			سوهاج-حضر Sohag-Urban			الاتسام والجمومات الرئيسة للسلع والخدمات
	نسبة التغير % عن		الرقم القياس	نسبة التغير % عن		الرقم القياس	نسبة التغير % عن		الرقم القياس	نسبة التغير % عن		الرقم القياس	
	Change %		index	Change %		index	Change %		index	Change %		index	
	11/2021	10/2022	11/2022	11/2021	10/2022	11/2022	11/2021	10/2022	11/2022	11/2021	10/2022	11/2022	
<u>FURNISHINGS,HOUSEHOLD EQUIPMENT AND ROUTINE MAINTENANCE OF THE HOUSE</u>	<u>27.8</u>	<u>2.9</u>	<u>131.3</u>	<u>29.9</u>	<u>4.4</u>	<u>141.8</u>	<u>4.3</u>	<u>0.1</u>	<u>105.7</u>	<u>16.1</u>	<u>1.3</u>	<u>123.8</u>	الأثاث والتجهيزات والمعدات المنزلية والصيانة
Furniture, furnishings, carpets and other floor coverings	18.0	2.5	120.8	12.7	-6.0	133.4	5.2	0.4	107.3	14.1	0.2	125.8	الأثاث والتجهيزات والسجاد وأغطية الأرضيات الأخرى
Household Textiles	23.9	0.0	148.2	18.5	2.2	101.1	1.4	1.6	101.5	14.2	1.4	118.4	المفروشات المنزلية
Household appliances	15.0	3.4	122.0	18.5	4.5	139.7	1.7	0.0	102.1	12.1	1.2	112.5	الأجهزة المنزلية
Glassware, tableware and household utensils	27.1	3.3	141.3	16.4	1.7	117.1	4.4	0.0	109.8	29.2	0.0	131.6	الأدوات الزجاجية وأدوات المائدة والأدوات المنزلية
Tools and equipment for house and garden	38.8	8.0	113.7	25.0	4.3	139.0	0.0	0.0	101.0	3.7	0.8	109.6	أدوات ومعدات المنازل والحدائق
Goods and services for routine household maintenance	35.9	2.7	136.9	36.1	5.6	148.9	5.4	0.0	106.8	17.2	1.4	127.2	السلع والخدمات المستخدمة فى صيانة المنزل
<u>HEALTH</u>	<u>10.2</u>	<u>1.3</u>	<u>133.2</u>	<u>8.7</u>	<u>2.1</u>	<u>130.4</u>	<u>3.6</u>	<u>1.0</u>	<u>115.4</u>	<u>7.4</u>	<u>3.5</u>	<u>126.3</u>	الرعاية الصحية
Medical products, appliances and equipment	6.5	1.9	128.9	7.4	3.0	129.1	6.3	2.0	128.4	8.1	4.5	128.9	المنتجات والأجهزة والمعدات الطبية
Out-patient services	13.5	0.7	140.8	10.6	0.9	139.5	0.6	0.0	104.2	3.2	1.9	109.5	خدمات مرضى العيادات الخارجية
Hospital services	18.6	0.8	126.7	8.5	2.1	114.5	1.1	0.0	101.1	12.3	2.8	152.3	خدمات المستشفيات
<u>TRANSPORT</u>	<u>11.4</u>	<u>1.3</u>	<u>133.1</u>	<u>16.6</u>	<u>3.8</u>	<u>152.2</u>	<u>11.4</u>	<u>0.0</u>	<u>141.8</u>	<u>12.1</u>	<u>0.0</u>	<u>137.2</u>	النقل والمواصلات
Purchase of vehicles	38.9	11.8	133.1	40.5	13.5	161.3	0.0	0.0	100.9	6.5	0.0	118.5	شراء المركبات
Operation of personal transport equipment	9.2	0.6	165.6	20.3	7.5	156.2	8.4	0.0	126.5	12.3	0.2	136.3	المففق على النقل الخاص
Transport services	9.1	0.2	122.5	12.1	0.5	148.8	12.0	0.0	145.4	12.1	0.0	137.6	خدمات النقل
<u>COMMUNICATIONS</u>	<u>0.0</u>	<u>0.0</u>	<u>103.0</u>	<u>0.7</u>	<u>0.0</u>	<u>104.8</u>	<u>0.0</u>	<u>0.0</u>	<u>103.2</u>	<u>0.0</u>	<u>0.0</u>	<u>103.7</u>	الاتصالات السلكية واللاسلكية
Postal services	12.3	3.3	134.8	12.3	3.3	134.8	12.3	3.3	134.8	12.3	3.3	134.8	خدمات البريد
Telephone and telefax services	0.0	0.0	101.8	8.1	0.0	115.9				0.0	0.0	100.0	معدات خدمات الهاتف والفاكس
Telephone and fax service	0.0	0.0	103.3	0.0	0.0	103.8	0.0	0.0	103.2	0.0	0.0	103.8	خدمات الهاتف والفاكس
<u>RECREATION AND CULTURE</u>	<u>33.9</u>	<u>2.2</u>	<u>172.4</u>	<u>36.2</u>	<u>1.5</u>	<u>174.8</u>	<u>71.2</u>	<u>0.0</u>	<u>189.8</u>	<u>68.3</u>	<u>0.0</u>	<u>194.4</u>	الثقافة والترفيه
Audio,visual,photographic, information processing equipment	7.4	10.5	100.7	17.9	-0.5	95.3	1.6	0.0	101.6	7.1	0.0	106.4	معدات الصوت والصورة ومعدات التصوير وتجهيز للمعلومات
Other recreational items and equipment, gardens and pets	33.9	9.0	133.9	21.3	0.8	110.8	0.3	0.0	102.8	2.7	0.0	104.8	الاصناف والمعدات الترفيهية الأخرى ومتعلقاتها
Recreational items and equipment	22.4	0.0	128.8	31.2	0.0	131.9	32.4	0.0	143.0	3.0	0.0	119.6	الخدمات الثقافية والترفيهية
Newspapers, books and stationery	41.5	0.4	213.7	56.7	1.9	243.1	87.6	0.0	213.7	83.2	0.0	218.2	الصحف والكتب والأدوات الكتابية
Package holidays	31.8	2.2	162.6	26.2	1.5	161.5	54.5	0.0	159.1				الرحلات السياحية للمنظمة
<u>EDUCATION</u>	<u>2.4</u>	<u>0.0</u>	<u>285.0</u>	<u>0.6</u>	<u>0.0</u>	<u>321.7</u>	<u>4.2</u>	<u>0.0</u>	<u>253.6</u>	<u>4.0</u>	<u>0.0</u>	<u>146.0</u>	التعليم
Pre- primary and primary education	3.4	0.0	292.0	1.2	0.0	225.6	5.4	0.0	259.3	3.7	0.0	148.5	التعليم قبل الابتدائي والتعليم الأساسي
Secondary education	0.9	0.0	274.1	1.0	0.0	347.2	1.9	0.0	243.4	4.9	0.0	130.6	التعليم الثانوي العام والفنى
Post-Secondary Non- Tertiary education				2.1	0.0	63.6				4.0	0.0	146.9	التعليم بعد الثانوي والفنى
Tertiary education				0.0	0.0	433.7				4.0	0.0	147.7	التعليم العالي
Unspecified level of education										6.0	0.0	126.1	التعليم غير محدد المستوى
<u>RESTAURANTS AND HOTELS</u>	<u>32.7</u>	<u>9.0</u>	<u>134.2</u>	<u>24.4</u>	<u>6.5</u>	<u>153.0</u>	<u>7.0</u>	<u>0.0</u>	<u>110.5</u>	<u>8.5</u>	<u>0.7</u>	<u>129.4</u>	المطاعم والفنادق
Catering services	32.7	9.0	134.2	31.9	8.1	152.2	7.0	0.0	110.5	8.6	0.7	129.0	الوجبات الجاهزة
Accommodation services				0.0	0.0	156.4				2.2	0.7	164.2	خدمات الفنادق
<u>MISCELLANEOUS GOODS AND SERVICES</u>	<u>7.7</u>	<u>2.0</u>	<u>128.4</u>	<u>17.0</u>	<u>2.2</u>	<u>125.1</u>	<u>6.4</u>	<u>0.6</u>	<u>123.6</u>	<u>15.5</u>	<u>2.1</u>	<u>137.4</u>	السلع والخدمات المتنوعة
Personal care	9.5	3.2	113.1	22.3	2.1	121.2	6.3	0.0	108.8	13.9	0.1	131.9	العناية الشخصية
Personal effects	18.6	4.2	132.8	24.2	5.9	134.8	17.9	4.0	135.9	36.2	6.9	163.2	أمتعة شخصية
Insurance	0.0	0.0	98.7	0.0	0.0	98.7	0.0	0.0	98.7	0.0	0.0	98.7	التأمين
Other services	3.6	0.0	166.8	12.3	2.0	160.8	2.9	0.0	169.6	9.6	4.5	166.5	خدمات أخرى غير مصنفة في مكان آخر

CPI and weights for Main Sections and Groups
 Nov. 2022 and percentage change for Oct. 2022 and Nov. 2021
Urban / Rural Governorates
 (2018/2019 =100)
 Cont. Table (2)

الأرقام القياسية لأسعار المستهلكين للأقسام والمجموعات الرئيسية
 شهر نوفمبر ٢٠٢٢ ونسب التغير عن شهري أكتوبر ٢٠٢٢ ونوفمبر ٢٠٢١
حضر /ريف محافظات الجمهورية
 (٢٠١٨/٢٠١٩ = ١٠٠)
 تابع جدول (٢)

SECTIONS / GROUPS FOR COMMDITIES AND SERVICES	البحر الأحمر-حضر The Red Sea-Urban			الأقصر-ريف Luxer-Rural			أسوان-ريف Aswan-Rural			أسوان-حضر Aswan-Urban			الاتسام والمجموعات الرئيسية لتسلك والخدمات
	نسبة التغير / عن Change %		الرقم القياسي index	نسبة التغير / عن Change %		الرقم القياسي index	نسبة التغير / عن Change %		الرقم القياسي index	نسبة التغير / عن Change %		الرقم القياسي index	
	11/2021	10/2022	11/2022	11/2021	10/2022	11/2022	11/2021	10/2022	11/2022	11/2021	10/2022	11/2022	
All Items	17.0	1.8	134.4	19.7	2.7	141.9	18.7	2.3	142.7	19.8	1.6	139.2	الرتقيم العام
FOOD AND NON-ALCOHOLIC BEVERAGES	25.7	3.0	133.3	28.0	3.8	147.2	33.1	4.8	151.1	32.3	2.3	148.1	الطعام والمشروبات
Food	25.8	3.1	133.7	27.9	4.0	147.5	33.1	4.9	152.0	32.2	2.3	148.5	الطعام
Bread and cereals	31.6	2.8	135.9	58.5	0.6	167.6	41.6	3.1	169.0	53.7	0.7	167.7	الخبز والحبوب والفصص
Meat	23.1	3.4	127.8	21.7	4.3	137.1	39.9	2.6	145.4	23.8	4.7	134.1	اللحوم والدواجن
Fish and seafood	26.8	-0.4	133.9	34.4	2.7	131.3	28.2	13.7	128.1	76.8	8.6	179.6	الأسماك والمأكولات البحرية
Milk, cheese and eggs	45.8	4.5	144.4	44.3	6.6	169.1	55.6	2.6	175.7	49.5	9.7	167.9	الالبان والجبن والبيض
Oils and fats	18.2	0.1	174.6	13.0	1.5	180.0	11.8	0.1	176.6	15.1	0.0	181.2	الزيوت والدهون
Fruit	-1.6	-14.9	114.4	-0.8	-16.9	141.9	24.3	9.2	157.7	43.0	-10.7	153.8	الفاكهة
Vegetables	24.8	11.3	127.7	32.1	14.3	138.6	22.1	15.5	144.5	20.8	-2.9	137.8	الخضراوات
Suger ,jam,honey,chocolate and confectionery	21.8	0.7	122.2	22.6	0.0	117.6	23.7	0.3	119.8	33.3	4.2	123.2	السكر والأغذية السكرية
Other Food products	18.5	0.1	105.9	22.4	3.1	109.2	59.8	0.0	140.5	43.5	0.0	129.5	منتجات غذائية أخرى
Non-Alcoholic Beverages	19.8	0.1	117.5	29.9	0.0	140.9	32.1	0.4	130.4	34.9	0.8	138.5	المشروبات
Coffee,tea and cocoa	20.7	0.0	116.4	30.4	0.0	144.3	37.7	0.3	132.3	37.9	1.0	138.5	البس والشاي والكافا
Mineral waters,soft drinks,fruit and vegetable juices	16.3	0.3	122.1	27.8	0.0	128.7	9.4	0.9	121.5	23.3	0.0	138.5	المياه المعدنية والفانزة والمصادر الطبيعية
ALCOHOLIC BEVERAGES,TOBACCO AND NARCOTICS	19.9	0.0	142.6	19.7	2.7	146.0	14.7	0.0	129.1	19.8	0.0	147.3	المشروبات الكحولية والدخان
ALCOHOLIC BEVERAGES													المشروبات الكحولية
Tobacco	19.9	0.0	142.6	19.7	2.7	146.0	14.7	0.0	129.1	19.8	0.0	147.3	التبغ
CLOTHING AND FOOTWEAR	7.3	0.1	126.5	4.5	-0.4	116.8	20.4	1.2	141.1	18.1	4.9	112.6	الملابس والأحذية
Clothing	7.4	0.1	121.6	5.6	-0.5	116.9	20.8	1.5	140.3	19.0	6.2	110.6	الملابس
Clothing materials	15.2	0.0	125.0	5.6	-0.5	123.0	62.6	0.0	137.8				الأقمشة
Garments	6.8	0.1	121.6	3.2	-0.5	113.1	16.8	2.2	136.6	14.1	6.3	102.6	الملابس الجاهزة
Other clothes and accessories	0.0	0.0	89.5	0.0	0.0	108.0	1.8	0.0	165.4	96.6	16.3	236.4	الملابس الأخرى ومستلزماتها
Cleaning,repair and hire of clothing	33.2	0.8	156.6	39.5	0.0	169.6	15.1	0.0	162.3	25.3	0.0	140.6	التنظيف والإصلاح وتأجير الملابس
Footwear	7.1	0.0	142.9	0.6	0.0	116.5	18.6	0.0	144.3	14.9	0.0	120.7	الأحذية
Shoes and other Footwear	7.0	0.0	143.3	0.6	0.0	116.5	18.8	0.0	144.0	15.0	0.0	120.8	الأحذية
Repair and hire of Footwear	12.8	0.0	120.2	5.5	5.5	111.7	8.4	0.0	169.7	10.3	0.0	117.5	إصلاح الأحذية
HOUSING,WATER,ELECTRICITY,GAS AND OTHER FUELS	3.8	0.3	125.0	5.7	0.0	130.4	5.5	0.0	126.2	6.7	0.4	139.1	السكن والمياه والكهرباء والغاز والوقود
Actual rentals for housing	1.1	0.5	114.4	0.4	0.0	116.0	0.4	-0.2	105.0	1.3	0.0	131.1	الإيجار الفعلي للسكن
Imputed rentals for housing	1.1	0.5	114.4	0.4	0.0	116.0	0.4	-0.2	105.0	1.0	0.0	130.6	الإيجار المحسوب للسكن
Maintenance and repair of the dwelling	23.5	0.1	157.0	16.3	0.0	131.4	12.5	0.7	133.0	55.6	1.0	160.8	صيانة وإصلاح المسكن
Water supply and miscellaneous services relating to the dwelling	30.2	0.0	133.9	35.3	0.0	135.3	17.2	0.0	160.7	28.3	0.0	129.7	المياه والخدمات المتعلقة بالسكن
Electricity, gas and other fuels	3.8	0.0	157.2	7.1	0.0	155.1	7.8	0.0	154.3	7.1	1.2	157.9	الكهرباء والغاز ومواد الوقود الأخرى

Cont. Table (2)

تابع جدول (٢)

SECTIONS / GROUPS FOR COMMODITIES AND SERVICES	البحر الأحمر-حضر The Red Sea-Urban			الأقصر-ريف Luxer-Rural			أسوان-ريف Aswan-Rural			أسوان-حضر Aswan-Urban			الاتسام والجمومات الرئيسية للسلع والخدمات
	نسبة التغير % عن		الرقم القياس	نسبة التغير % عن		الرقم القياس	نسبة التغير % عن		الرقم القياس	نسبة التغير % عن		الرقم القياس	
	Change %		index	Change %		index	Change %		index	Change %		index	
	11/2021	10/2022	11/2022	11/2021	10/2022	11/2022	11/2021	10/2022	11/2022	11/2021	10/2022	11/2022	
<u>FURNISHINGS,HOUSEHOLD EQUIPMENT AND ROUTINE MAINTENANCE OF THE HOUSE</u>	<u>32.7</u>	<u>6.0</u>	<u>134.1</u>	<u>13.1</u>	<u>7.4</u>	<u>119.8</u>	<u>18.3</u>	<u>2.3</u>	<u>131.6</u>	<u>22.2</u>	<u>0.6</u>	<u>116.7</u>	الأثاث والتجهيزات والمعدات المنزلية والصيانة
Furniture, furnishings, carpets and other floor coverings	41.0	4.1	143.7	31.2	0.0	121.6	25.3	0.6	146.0	82.0	0.0	181.1	الأثاث والتجهيزات والسجاد وأغطية الأرضيات الأخرى
Household Textiles	13.9	0.0	124.7	1.6	1.2	113.7	22.6	0.0	117.2	38.2	12.6	99.0	المفروشات المنزلية
Household appliances	14.9	-4.6	118.7	16.5	7.8	117.9	21.2	1.3	138.9	26.9	-0.1	124.9	الأجهزة المنزلية
Glassware, tableware and household utensils	29.2	6.7	131.8	-15.7	0.2	110.8	17.6	3.0	113.5	11.6	0.0	118.0	الأدوات الزجاجية وأدوات المائدة والأدوات المنزلية
Tools and equipment for house and garden	58.1	12.5	175.2	10.8	0.0	113.8	36.0	5.2	155.1	24.7	0.3	123.3	أدوات ومعدات المنازل والحدائق
Goods and services for routine household maintenance	38.0	9.6	137.1	14.8	9.2	121.5	13.5	3.4	127.8	12.1	0.0	107.8	السلع والخدمات المستخدمة في صيانة المنزل
<u>HEALTH</u>	<u>11.0</u>	<u>3.9</u>	<u>130.6</u>	<u>13.4</u>	<u>2.5</u>	<u>136.0</u>	<u>12.7</u>	<u>1.4</u>	<u>126.6</u>	<u>8.5</u>	<u>1.6</u>	<u>135.0</u>	الرعاية الصحية
Medical products, appliances and equipment	8.6	5.4	129.1	7.6	3.7	128.9	6.8	2.3	128.8	7.4	3.3	128.7	المنتجات والأجهزة والمعدات الطبية
Out-patient services	16.8	2.2	144.3	30.3	0.0	158.3	24.6	0.8	140.9	11.6	0.0	131.7	خدمات مرضى العيادات الخارجية
Hospital services	13.1	0.0	116.8	10.7	0.0	125.1	12.2	0.0	104.1	7.6	0.0	152.3	خدمات المستشفيات
<u>TRANSPORT</u>	<u>27.4</u>	<u>0.1</u>	<u>136.5</u>	<u>27.0</u>	<u>0.0</u>	<u>149.6</u>	<u>1.7</u>	<u>0.0</u>	<u>141.6</u>	<u>18.3</u>	<u>0.0</u>	<u>133.6</u>	النقل والمواصلات
Purchase of vehicles	48.5	0.0	144.1	12.8	0.0	116.5							شراء المركبات
Operation of personal transport equipment	20.1	0.2	131.3	16.4	0.0	146.0	12.6	0.0	195.0	15.1	0.0	164.2	المنفق على النقل الخاص
Transport services	14.7	0.0	132.8	29.4	0.0	151.1	0.0	0.0	134.9	19.2	0.0	127.0	خدمات النقل
<u>COMMUNICATIONS</u>	<u>0.0</u>	<u>0.0</u>	<u>103.4</u>	<u>0.0</u>	<u>0.0</u>	<u>102.3</u>	<u>5.0</u>	<u>0.0</u>	<u>105.6</u>	<u>0.0</u>	<u>0.0</u>	<u>103.3</u>	الاتصالات السلكية واللاسلكية
Postal services				12.3	3.3	134.8	12.3	3.3	134.8	12.3	3.3	134.8	خدمات البريد
Telephone and telefax services	0.0	0.0	70.0	0.0	0.0	102.3	39.5	0.0	120.1				معدات خدمات الهاتف والفاكس
Telephone and fax service	0.0	0.0	103.6	0.0	0.0	102.3	0.0	0.0	103.0	0.0	0.0	103.3	خدمات الهاتف والفاكس
<u>RECREATION AND CULTURE</u>	<u>52.4</u>	<u>2.1</u>	<u>167.1</u>	<u>66.0</u>	<u>0.0</u>	<u>185.1</u>	<u>32.9</u>	<u>1.2</u>	<u>167.7</u>	<u>30.7</u>	<u>0.0</u>	<u>161.3</u>	الثقافة والترفيه
Audio,visual,photographic, information processing equipment	71.7	0.0	161.8	0.0	0.0	97.1	7.4	2.2	108.1	5.7	0.0	92.3	معدات الصوت والصورة ومعدات التصوير وتجهيز المعلومات
Other recreational items and equipment, gardens and pets	19.8	0.8	130.5	49.4	0.0	159.7	38.8	6.2	122.3	7.5	0.0	123.7	الاصناف والمعدات الترفيهية الأخرى ومتعلقاتها
Recreational items and equipment	0.8	0.0	112.8	13.2	0.0	112.4	33.3	0.0	129.6	13.6	0.0	122.2	الخدمات الثقافية والترفيهية
Newspapers, books and stationery	55.1	2.9	177.9	75.8	0.0	200.4	39.6	0.7	207.5	35.0	0.0	188.2	الصحف والكتب والأدوات الكتابية
Package holidays	53.1	2.1	162.5	46.4	0.0	159.1	32.0	1.2	161.0	36.7	0.0	159.1	الرحلات السياحية للمنظمة
<u>EDUCATION</u>	<u>4.3</u>	<u>0.0</u>	<u>201.8</u>	<u>16.0</u>	<u>0.0</u>	<u>290.3</u>	<u>0.4</u>	<u>0.0</u>	<u>291.4</u>	<u>1.0</u>	<u>0.0</u>	<u>123.6</u>	التعليم
Pre- primary and primary education	5.1	0.0	198.4	24.0	0.0	291.2	0.4	0.0	290.6	0.9	0.0	94.4	التعليم قبل الابتدائي والتعليم الأساسي
Secondary education	2.7	0.0	209.0	0.9	0.0	288.2	0.3	0.0	292.7	0.2	0.0	114.4	التعليم الثانوي العام والفني
Post-Secondary Non- Tertiary education										12.2	0.0	116.6	التعليم بعد الثانوي والفني
Tertiary education										1.4	0.0	385.1	التعليم العالي
Unspecified level of education	5.4	0.0	149.7							1.0	0.0	123.6	التعليم غير محدد المستوى
<u>RESTAURANTS AND HOTELS</u>	<u>25.4</u>	<u>1.0</u>	<u>144.0</u>	<u>39.6</u>	<u>7.0</u>	<u>171.8</u>	<u>20.5</u>	<u>0.0</u>	<u>145.9</u>	<u>38.3</u>	<u>13.2</u>	<u>161.9</u>	المطاعم والفنادق
Catering services	26.3	1.2	154.2	43.4	7.5	180.8	20.5	0.0	145.9	42.6	18.5	154.4	الوجبات الجاهزة
Accommodation services	20.5	-0.5	101.5	2.5	0.0	103.0				26.8	0.0	189.1	خدمات الفنادق
<u>MISCELLANEOUS GOODS AND SERVICES</u>	<u>11.1</u>	<u>0.4</u>	<u>131.5</u>	<u>10.0</u>	<u>2.7</u>	<u>123.0</u>	<u>7.5</u>	<u>1.4</u>	<u>154.0</u>	<u>23.4</u>	<u>0.5</u>	<u>144.7</u>	السلع والخدمات المتنوعة
Personal care	20.7	0.6	140.5	10.0	3.8	124.2	10.9	2.3	142.6	38.0	0.0	144.3	العناية الشخصية
Personal effects	-27.2	0.0	80.6	19.4	0.4	116.0	27.3	6.1	155.9	25.0	5.4	178.2	أمتعة شخصية
Insurance	0.0	0.0	98.7	0.0	0.0	98.7	0.0	0.0	98.7	0.0	0.0	98.7	التأمين
Other services	1.6	0.0	177.1	12.6	0.0	164.2	2.9	0.0	176.2	13.2	0.0	156.6	خدمات أخرى غير مصنفة في مكان آخر

CPI and weights for Main Sections and Groups
Nov. 2022 and percentage change for Oct. 2022 and Nov. 2021
Urban / Rural Governorates
(2018/2019 =100)

الارقام القياسية لأسعار المستهلكين للأقسام والمجموعات الرئيسية
شهر نوفمبر ٢٠٢٢ ونسب التغير عن شهري أكتوبر ٢٠٢٢ ونوفمبر ٢٠٢١
حضر /ريف محافظات الجمهورية
(٢٠١٨/٢٠١٩ = ١٠٠)

Cont. Table (2)

تابع جدول (٢)

SECTION / GROUPS FOR COMMODITIES AND SERVICES	جنوب سيناء حضر South Sinai-Urban			شمال سيناء حضر North Sinai-Rural			مطروح حضر Matrouh-Urban			الوادي الجديد حضر the new Valley-Urban			الاقسام والمجموعات الرئيسية للسلع والخدمات
	نسبة التغير / عن Change %		الرقم القياسي index	نسبة التغير / عن Change %		الرقم القياسي index	نسبة التغير / عن Change %		الرقم القياسي index	نسبة التغير / عن Change %		الرقم القياسي index	
	11/2021	10/2022	11/2022	11/2021	10/2022	11/2022	11/2021	10/2022	11/2022	11/2021	10/2022	11/2022	
All Items	19.8	1.9	141.3	18.8	3.3	137.2	24.7	2.5	142.8	22.7	2.4	143.9	الرتبم العام
FOOD AND NON-ALCOHOLIC BEVERAGES	30.0	2.7	141.2	26.6	5.7	143.6	31.9	7.0	144.3	33.1	5.2	144.2	الطعام والمشروبات
Food	30.3	2.7	141.6	27.0	5.8	144.4	32.3	7.1	144.9	33.3	5.3	144.6	الطعام
Bread and cereals	47.8	3.2	134.4	71.3	2.9	167.5	75.5	12.1	162.1	42.8	0.0	146.3	الخبز وحبوب والفصص
Meat	29.7	7.6	132.9	14.8	4.6	143.8	27.2	13.4	139.4	31.0	6.9	136.7	اللحوم والدواجن
Fish and seafood	33.4	-5.9	138.4	29.9	7.2	137.3	47.3	0.5	158.7	47.8	8.1	148.1	الأسماك والمأكولات البحرية
Milk, cheese and eggs	42.0	1.3	160.2	31.8	5.6	150.3	31.0	2.9	153.9	47.0	11.7	159.0	الالبان والجبن والبيض
Oils and fats	24.3	1.6	183.6	15.0	0.3	172.7	29.8	7.2	180.4	24.9	1.9	185.0	الزيوت والدهون
Fruit	2.2	-11.7	128.4	-2.5	0.7	118.7	2.6	-16.3	104.5	16.6	0.5	141.1	الفاكهة
Vegetables	18.9	12.1	130.7	21.4	14.3	134.2	11.5	6.1	124.3	29.2	4.9	140.7	الخضراوات
Suger ,jam,honey,chocolate and confectionery	40.9	9.8	137.2	23.5	1.1	123.8	43.0	17.0	135.6	26.3	0.0	115.7	السكر والأغذية السكرية
Other Food products	23.1	3.1	119.3	23.9	6.2	109.5	28.2	13.0	126.9	49.1	0.0	136.3	منتجات غذائية أخرى
Non-Alcoholic Beverages	22.0	4.7	131.4	14.4	1.0	119.9	20.9	6.1	128.7	26.3	1.4	127.2	المشروبات
Coffee,tea and cocoa	28.3	8.7	133.6	11.0	1.5	111.2	23.4	7.3	132.3	21.7	0.0	122.6	البس والشاي والكافا
Mineral waters,soft drinks,fruit and vegetable juices	14.9	0.0	128.7	20.6	0.0	138.7	9.2	0.0	112.1	40.0	5.4	141.0	المياه المعدنية والفانزة والمصادر الطبيعية
ALCOHOLIC BEVERAGES,TOBACCO AND NARCOTICS	11.1	0.0	127.7				6.3	0.0	133.5	18.1	0.0	140.0	المشروبات الكحولية والدخان
ALCOHOLIC BEVERAGES													المشروبات الكحولية
Tobacco	11.1	0.0	127.7				6.3	0.0	133.5	18.1	0.0	140.0	التبغ
CLOTHING AND FOOTWEAR	11.3	2.8	114.6	9.8	-3.3	136.8	20.6	-26.0	151.1	15.8	0.6	134.4	الملابس والأحذية
Clothing	9.8	3.2	118.7	9.4	-4.5	129.5	14.9	-31.4	148.8	16.2	0.7	140.1	الملابس
Clothing materials							14.0	14.0	131.3	15.5	0.7	117.6	الماترشة
Garments	9.6	3.4	118.5	9.5	-4.7	130.0	13.7	-33.3	149.1	15.2	0.8	139.3	الملابس الجاهزة
Other clothes and accessories	6.9	0.0	110.2	7.1	0.0	118.8	66.5	0.0	167.5	6.3	0.0	106.3	الملابس الأخرى ومستلزماتها
Cleaning,repair and hire of clothing	25.8	0.0	166.1	2.2	0.0	174.9	10.2	6.1	125.3	74.6	0.0	251.0	التنظيف والإصلاح وتأجير الملابس
Footwear	20.4	0.5	96.0	10.8	0.0	160.9	45.0	0.5	159.2	14.3	0.0	116.4	الأحذية
Shoes and other Footwear	20.4	0.5	96.0	10.8	0.0	161.0	45.0	0.0	158.6	14.2	0.0	116.3	الأحذية
Repair and hire of Footwear	0.0	0.0	100.0	6.3	0.0	120.0	46.0	45.7	199.6	26.8	0.0	126.8	إصلاح الأحذية
HOUSING,WATER,ELECTRICITY,GAS AND OTHER FUELS	6.9	0.5	115.2	1.8	0.1	120.0	10.9	0.3	118.9	6.5	0.5	123.1	السكن والمياه والكهرباء والغاز و الوقود
Actual rentals for housing	1.7	0.7	100.0	0.0	0.0	100.0	6.2	0.4	106.2	3.2	1.0	103.2	الإيجار الفعلي للسكن
Imputed rentals for housing	1.6	0.5	99.9	0.0	0.0	100.0	6.2	0.4	106.2	3.1	1.0	103.1	الإيجار المحسوب للسكن
Maintenance and repair of the dwelling	24.3	6.1	136.4				7.5	0.9	107.8	32.8	0.0	132.8	صيانة وإصلاح المسكن
Water supply and miscellaneous services relating to the dwelling	35.7	0.0	135.7	31.9	1.3	132.7	30.4	0.5	131.8	35.5	0.0	136.0	المياه والخدمات المتعلقة للسكن
Electricity, gas and other fuels	6.6	0.0	161.7	0.0	0.0	153.8	18.5	0.0	167.7	7.8	0.0	158.9	الكهرباء والغاز ومواد الوقود الأخرى

Cont. Table (2)

تابع جدول (٢)

SECTIONS / GROUPS FOR COMMDITIES AND SERVICES	جنوب سيناء حضر South Sinai-Urban			شمال سيناء حضر North Sinai-Rural			مطروح حضر Matrouh-Urban			الوادي الجديد حضر the new Valley-Urban			الاقسام والجمومات الرئيسية للسلع والخدمات
	نسبة التغير % عن		الرقم القياس index	نسبة التغير % عن		الرقم القياس index	نسبة التغير % عن		الرقم القياس index	نسبة التغير % عن		الرقم القياس index	
	Change %			Change %			Change %			Change %			
	11/2021	10/2022	11/2022	11/2021	10/2022	11/2022	11/2021	10/2022	11/2022	11/2021	10/2022	11/2022	
FURNISHINGS,HOUSEHOLD EQUIPMENT AND ROUTINE MAINTENANCE OF THE HOUSE	34.5	2.3	167.8	14.2	0.3	131.0	25.4	0.3	138.4	14.7	0.1	122.3	الأثاث والتجهيزات والمعدات المنزلية والصيانة
Furniture, furnishings, carpets and other floor coverings							25.1	0.0	141.6	24.4	1.5	128.9	الأثاث والتجهيزات والسجاد وأغطية الأرضيات الأخرى
Household Textiles	20.4	0.0	127.1	3.5	-8.1	140.4	24.9	0.9	129.6	5.3	0.0	108.0	المفروشات المنزلية
Household appliances	0.0	0.0	86.1				24.7	2.2	129.2	21.3	0.5	121.6	الأجهزة المنزلية
Glassware, tableware and household utensils	33.0	1.0	207.0	8.8	0.8	157.1	27.0	0.3	149.2	12.6	0.0	120.6	الأدوات الزجاجية وأدوات المائدة والأدوات المنزلية
Tools and equipment for house and garden				10.4	0.7	109.9	28.5	1.4	136.0	53.9	0.0	153.2	أدوات ومعدات المنازل والحدائق
Goods and services for routine household maintenance	35.3	2.5	168.3	14.8	0.4	130.9	25.4	0.0	140.0	13.6	0.0	122.3	السلع والخدمات المستخدمة فى صيانة المنزل
HEALTH	11.4	7.8	132.3	7.9	4.0	132.3	53.2	10.2	180.8	33.6	2.6	149.3	الرعاية الصحية
Medical products, appliances and equipment	10.9	8.8	129.6	8.2	4.7	128.9	8.0	4.2	128.8	8.8	5.5	128.9	المنتجات والأجهزة والمعدات الطبية
Out-patient services	16.4	0.0	163.7	7.1	2.1	142.9	17.6	6.4	123.8	40.3	0.0	148.9	خدمات مرضى العيادات الخارجية
Hospital services				14.5	2.6	119.0	102.6	13.9	250.0	73.8	0.0	178.7	خدمات المستشفيات
TRANSPORT	17.4	0.0	155.3	11.2	0.0	137.0	13.5	1.5	123.8	16.0	0.6	136.6	النقل والمواصلات
Purchase of vehicles							12.9	2.1	113.9				شراء المركبات
Operation of personal transport equipment	17.7	0.0	152.7	14.8	0.5	139.0	13.0	1.3	151.7	18.9	0.8	140.0	المنفق على النقل الخاص
Transport services	17.3	0.0	156.5	10.9	0.0	136.8	15.7	0.0	146.7	10.5	0.2	130.3	خدمات النقل
COMMUNICATIONS	0.3	0.1	104.4	0.0	0.0	102.8	0.3	0.1	102.2	0.0	0.0	101.6	الاتصالات السلكية واللاسلكية
Postal services	12.3	3.3	134.8										خدمات البريد
Telephone and telefax services							14.9	6.6	114.9	0.0	0.0	100.4	معدات خدمات الهاتف والفاكس
Telephone and fax service	0.0	0.0	103.6	0.0	0.0	102.8	0.0	0.0	101.9	0.0	0.0	101.7	خدمات الهاتف والفاكس
RECREATION AND CULTURE	50.6	2.5	249.8	45.1	0.2	215.2	47.6	9.2	192.1	154.1	0.0	266.9	الثقافة والترفيه
Audio,visual,photographic, information processing equipment				0.0	0.0	185.0	45.5	7.3	145.2	52.8	0.0	145.0	معدات الصوت والصورة ومعدات التصوير وتجهيز للعلومات
Other recreational items and equipment, gardens and pets	4.0	0.0	129.2				19.7	14.8	122.2				الاصناف والمعدات الترفيهية الأخرى ومتعلقاتها
Recreational items and equipment							29.1	2.2	139.5	0.0	0.0	118.3	الخدمات الثقافية والترفيهية
Newspapers, books and stationery	51.8	2.5	253.6	46.5	0.3	215.9	72.3	9.3	236.8	156.7	0.0	270.0	الصحف والكتب والأدوات الكتابية
Package holidays							35.1	9.2	173.8				الرحلات السياحية المنظمة
EDUCATION	10.5	0.0	252.9	0.0	0.0	93.1	39.7	0.0	281.5	0.0	0.0	341.3	التعليم
Pre- primary and primary education	13.4	0.0	234.4	0.0	0.0	70.3	30.1	0.0	312.9	0.0	0.0	307.1	التعليم قبل الإبتدائي والتعليم الأساسي
Secondary education	0.7	0.0	361.8				63.2	0.0	244.8	0.0	0.0	377.1	التعليم الثانوي العام والفنى
Post-Secondary Non- Tertiary education													التعليم بعد الثانوي والفنى
Tertiary education				0.0	0.0	166.7	39.7	0.0	235.9				التعليم العالي
Unspecified level of education													التعليم غير محدد للمستوى
RESTAURANTS AND HOTELS	48.2	0.3	204.2	23.6	0.0	167.0	39.6	13.2	169.6	46.0	0.0	153.4	المطاعم والفنادق
Catering services	48.2	0.3	204.2	27.1	0.0	164.4	41.4	13.7	172.0	46.0	0.0	153.4	الوجبات الجاهزة
Accommodation services				0.0	0.0	193.9	0.0	0.0	117.5				خدمات الفنادق
MISCELLANEOUS GOODS AND SERVICES	18.9	2.9	142.9	13.1	0.5	127.3	9.5	0.0	138.3	22.7	1.1	130.8	السلع والخدمات المتنوعة
Personal care	24.8	4.3	164.4	14.4	0.7	125.0	14.9	0.0	121.5	35.3	0.0	135.4	العناية الشخصية
Personal effects	6.8	0.0	108.7	16.8	0.4	127.8	34.9	0.2	139.7	46.4	7.4	166.7	أمتعة شخصية
Insurance	0.0	0.0	98.7	0.0	0.0	98.7	0.0	0.0	98.7	0.0	0.0	98.7	التأمين
Other services	43.3	0.0	188.5	8.3	0.0	175.1	1.7	0.0	176.3	4.2	0.0	168.9	خدمات أخرى غير مصنفة في مكان آخر

**الأرقام القياسية
لبعض السلع والخدمات المختارة
حضر وريف واجمالي الجمهورية**

**CPI
For Selected Items
Urban, Rural and Total Egypt**

CPI and weights for Selected Items

Nov. 2022 and percentage change for Oct. 2022 and Nov. 2021

Urban / Rural Governorates

(2018/2019 =100)

Table (3)

الارقام القياسية لأسعار المستهلكين لبعض السلع والخدمات المختارة

شهر نوفمبر ٢٠٢٢ ونسب التغير عن شهري أكتوبر ٢٠٢٢ ونوفمبر ٢٠٢١

حضر وريف وإجمالي الجمهورية

(٢٠١٨/٢٠١٩ - ١٠٠)

جدول (٣)

SELECTED ITEMS	إجمالي الجمهورية Total Egypt			ريف الجمهورية Rural Egypt			حضر الجمهورية Urban Egypt			السلع المختارة
	نسبة التغير % عن Change%		الرقم القياسي index	نسبة التغير % عن Change%		الرقم القياسي index	نسبة التغير % عن Change%		الرقم القياسي index	
	11/2021	10/2022	11/2022	11/2021	10/2022	11/2022	11/2021	10/2022	11/2022	
Rice	81.4	4.4	153.1	92.6	4.1	160.5	64.1	5.0	141.2	الأرز
Balady bread	6.0	0.9	122.5	3.7	0.2	125.8	8.0	1.4	119.9	الخبز البلدي
Macaroni	55.1	6.5	188.4	56.1	6.8	193.5	54.2	6.2	183.6	المكرونة
Flour	66.2	9.6	197.8	64.5	10.1	196.4	72.6	7.8	202.9	دقيق قمح
Fresh meat	20.2	2.1	137.0	20.6	2.4	142.1	19.8	1.8	132.1	لحوم طازجة
Poultry	41.1	11.8	144.6	42.1	11.6	143.7	39.5	12.3	146.0	الدواجن
Fresh fish	38.3	3.5	142.3	38.2	4.1	145.4	38.5	2.8	138.8	اسماك طازجة
Milk	26.2	5.6	138.5	25.0	7.4	138.2	27.1	4.2	138.7	لبن حليب كامل الدسم
Cheese	39.7	7.3	152.8	39.4	9.7	152.8	39.9	5.4	152.8	الجبن
Eggs	56.1	3.8	186.6	59.4	4.0	189.0	52.3	3.5	183.8	الببيض
Butter	21.0	2.6	136.5	20.1	1.9	135.8	24.6	5.7	139.7	زبدة بلدي
Edible Oil	39.8	2.6	178.4	30.7	3.9	170.9	45.3	1.9	182.7	زيت الطعام حر
Tomatoes	38.1	3.5	121.9	41.0	4.4	126.0	33.9	2.2	116.2	طماطم
Potatoes	-2.7	9.4	90.4	-8.9	10.2	87.4	4.9	8.5	94.0	بصل
Beans	25.6	5.4	143.3	27.6	5.5	145.4	20.9	5.2	138.3	فول صحيح
Lentils	36.9	9.5	156.2	37.2	6.8	153.3	36.7	10.7	157.6	عدس بجيه
Potatoes	25.7	27.5	151.4	25.6	29.3	153.5	25.8	25.0	148.6	بطاطس
Non-supsidized suger	43.4	5.6	159.5	44.2	4.2	158.8	42.8	6.6	160.0	سكر (حر)
Coffee	23.8	2.7	127.7	20.0	4.0	126.4	25.6	2.1	128.4	البن
Tea	22.9	3.8	128.4	22.0	3.9	131.0	24.2	3.8	125.1	الشاي
Soft drinks	17.6	0.7	133.2	17.9	0.4	135.2	17.4	0.9	131.7	المياه الغازية
Cigarettes	13.4	0.3	132.4	12.8	0.6	131.2	14.1	0.1	133.7	سجائر محلية
Electricity	-0.1	0.0	159.9	-0.1	0.0	159.6	0.0	0.0	160.2	الكهرباء
Butan Gas	11.7	0.1	142.1	12.5	0.0	143.8	10.0	0.2	138.9	الغاز الطبيعي والبيوتوجاز
Refregerators	24.4	4.2	126.6	22.5	3.3	125.6	28.0	5.8	128.4	الثلاجات واجهزة التبريد
Detergents	24.9	1.5	129.2	23.4	1.3	126.1	26.4	1.8	132.2	مواد النظافة المنزلية
Gasoline	14.1	0.0	140.3	14.1	0.0	140.3	14.1	0.0	140.3	وقود السيارات
News papers and magazines	0.0	0.0	110.7	0.0	0.0	110.7	0.0	0.0	110.7	جرائد ومجلات

**الأرقام القياسية
لبعض السلع والخدمات المختارة
حضر وريف محافظات الجمهورية**

**CPI
For Selected Items
Urban and Rural Governorates of the
Republic**

CPI for Selected Items

Nov. 2022 and percentage change for Oct. 2022 and Nov. 2021

Urban / Rural Governorates

(2018/2019 =100)

Table (4)

الأرقام القياسية لأسعار المستهلكين لبعض السلع والخدمات المختارة

شهر نوفمبر ٢٠٢٢ ونسب التغير عن شهري أكتوبر ٢٠٢٢ ونوفمبر ٢٠٢١

مصر - محافظات الجمهورية

(٢٠١٨/٢٠١٩ = ١٠٠)

جدول (٤)

SELECTED ITEMS	السويس Suez			بورسعيد Port Said			الأسكندرية Alexandria			القاهرة Cairo			السلع المختارة
	نسبة التغير % عن		الرقم القياسي index	نسبة التغير % عن		الرقم القياسي index	نسبة التغير % عن		الرقم القياسي index	نسبة التغير % عن		الرقم القياسي index	
	11/2021	10/2022	11/2022	11/2021	10/2022	11/2022	11/2021	10/2022	11/2022	11/2021	10/2022	11/2022	
Rice	55.2	0.0	128.4	79.0	0.3	171.1	67.6	9.0	142.0	37.3	3.5	116.7	الأرز
Balady bread	0.0	0.0	157.1	1.4	0.0	124.2	9.5	0.0	119.3	15.8	2.6	118.8	الخبز البلدى
Macaroni	39.4	13.1	197.2	60.7	5.4	190.6	58.0	11.7	174.4	51.9	4.2	183.1	المكرونة
Flour	59.8	10.0	207.4	103.1	9.9	213.4	85.5	0.0	217.6	65.7	8.3	201.2	دقيق قمح
Fresh meat	19.3	0.7	127.7	13.5	-1.2	129.4	26.1	5.6	131.0	17.2	0.5	129.7	لحوم طازجة
Poultry	36.9	10.8	137.5	40.8	13.5	136.1	38.9	14.9	151.3	38.1	10.3	146.2	الدواجن
Fresh fish	12.7	-9.4	125.4	32.0	-4.4	142.8	65.9	8.0	161.6	31.1	0.7	131.0	اسماك طازجة
Milk	31.9	9.5	142.3	20.7	0.4	149.5	37.3	2.9	141.8	24.2	4.6	134.7	لبن حليب كامل الدسم
Cheese	46.3	4.7	150.0	50.4	9.1	157.3	40.2	3.6	151.0	38.0	4.9	148.7	الجبن
Eggs	41.0	1.6	171.8	50.8	1.6	174.0	45.4	2.5	174.6	55.2	3.0	189.8	البيض
Butter	7.4	0.0	131.8				37.6	21.0	151.2	18.8	5.4	141.5	زبدة بلدى
Edible Oil	59.3	8.7	178.8	46.3	1.7	183.2	44.3	0.4	190.0	43.3	1.0	188.1	زيت الطعام حر
Tomatoes	25.3	-15.8	111.4	40.0	12.2	121.9	40.9	-1.1	129.7	34.0	9.5	115.8	طماطم
Potatoes	24.8	-10.9	86.8	26.0	33.0	89.6	11.0	18.4	106.5	15.9	10.7	98.0	بصل
Beans	48.0	6.4	157.5	30.0	6.0	153.3	19.8	5.6	140.4	22.8	2.5	125.5	فول صحيح
Lentils	33.4	4.6	201.6	25.0	0.0	127.7	59.5	19.1	164.4	23.8	6.7	150.7	عدس بجبه
Potatoes	2.5	44.3	132.7	24.7	28.5	145.1	22.5	26.5	148.5	24.7	21.1	143.9	بطاطس
Non-supsidized suger	69.7	26.7	190.3	24.8	0.0	150.0	39.3	2.7	161.4	51.2	5.6	169.4	سكر (حمر)
Coffee	39.0	9.8	137.6	56.1	-12.0	150.2	41.1	0.0	142.4	17.4	1.8	121.9	البن
Tea	34.6	2.1	131.9	21.3	2.8	118.9	21.3	0.6	125.8	28.7	4.5	128.7	الشاي
Soft drinks	14.9	0.0	127.7	19.0	0.0	128.5	15.1	0.0	129.6	14.8	0.3	128.9	المياه الغازية
Cigarettes	6.6	0.0	129.1	14.5	3.1	135.1	16.1	0.0	135.1	16.7	0.0	135.4	سجائر محلية
Electricity	0.0	0.0	160.3	-0.1	0.0	160.1	0.0	0.0	160.2	0.0	0.0	160.3	الكهرباء
Butan Gas	4.8	0.0	128.5	5.1	0.0	136.7	13.7	1.0	140.4	9.3	0.0	138.6	الغاز الطبيعى والبيوتوجاز
Refregerators	37.5	1.5	144.9	49.9	20.9	156.4	17.5	5.9	119.3	34.8	5.9	133.7	الثلاجات واجهزة التبريد
Detergents	17.6	0.0	125.6	20.2	1.7	114.8	8.7	0.5	121.6	35.9	2.2	132.5	مواد النظافة المنزلية
Gasoline	14.1	0.0	140.3	14.1	0.0	140.3	14.1	0.0	140.3	14.0	0.0	140.3	وقود السيارات
News papers and magazines	0.0	0.0	110.7	0.0	0.0	110.7	0.0	0.0	110.7	0.0	0.0	110.7	جرائد ومجلات

CPI for Selected Items

Nov. 2022 and percentage change for Oct. 2022 and Nov. 2021

Urban / Rural Governorates

(2018/2019 =100)

Cont. Table (4)

الارقام القياسية لأسعار المستهلكين لبعض السلع والخدمات المختارة

شهر نوفمبر ٢٠٢٢ ونسب التغير عن شهري أكتوبر ٢٠٢٢ ونوفمبر ٢٠٢١

محافظات الجمهورية

(٢٠١٨/٢٠١٩ = ١٠٠)

تابع جداول (٤)

SELECTED ITEMS	الدقهلية-ريف Dakahlia-Rural			الدقهلية-حضر Dakahlia-Urban			دمياط-ريف Damietta-Rural			دمياط-حضر Damietta-Urban			السلع المختارة
	نسبة التغير % عن		الرقم القياسي index	نسبة التغير % عن		الرقم القياسي index	نسبة التغير % عن		الرقم القياسي index	نسبة التغير % عن		الرقم القياسي index	
	Change%			Change%			Change%			Change%			
	11/2021	10/2022	11/2022	11/2021	10/2022	11/2022	11/2021	10/2022	11/2022	11/2021	10/2022	11/2022	
Rice	100.0	0.0	162.7	98.0	0.0	158.9	71.4	-0.8	152.9	71.9	-1.2	146.8	الأرز
Balady bread	3.4	0.0	124.2	-26.7	0.0	123.9	6.1	0.0	126.3	17.6	0.0	133.3	الخبز البلدى
Macaroni	70.0	13.3	212.5	78.6	13.2	197.0	68.5	1.5	196.7	68.5	1.5	194.8	المكرونة
Flour	77.8	14.3	237.0	63.3	16.6	241.9	93.1	5.9	228.7	85.2	10.5	238.6	دقيق قمح
Fresh meat	16.8	0.0	135.7	7.4	0.0	128.8	32.6	6.6	145.4	20.1	6.5	143.3	لحوم طازجة
Poultry	48.8	16.1	143.9	48.5	16.1	142.8	36.7	10.3	145.8	35.1	10.3	144.8	الدواجن
Fresh fish	34.0	3.4	137.5	29.9	1.2	129.8	32.7	0.0	134.2	34.6	0.0	124.8	اسماك طازجة
Milk	32.5	15.1	133.0	25.4	14.8	149.7	50.0	7.1	157.9	28.8	4.6	149.7	لبن حليب كامل الدسم
Cheese	48.4	14.6	158.9	39.9	9.1	154.9	32.1	2.9	144.0	31.9	3.8	147.4	الجبن
Eggs	53.0	-1.1	177.2	53.0	1.0	180.4	45.2	4.4	190.7	45.2	4.4	190.7	البيض
Butter	28.8	2.7	137.5	26.4	1.4	143.9				34.2	0.7	152.2	زبدة بلدى
Edible Oil	36.8	2.3	194.3	50.8	2.6	188.2	46.1	0.0	188.9	46.1	0.0	188.9	زيت الطعام حر
Tomatoes	13.8	-12.1	118.0	52.9	0.2	114.2	37.5	-6.6	109.2	49.3	0.4	119.9	طماطم
Potatoes	-27.4	0.0	60.2	-28.2	0.0	70.5	34.4	25.0	102.8	39.5	22.8	110.0	بصل
Beans	45.7	9.0	138.3	-6.9	3.7	136.4	41.4	4.8	244.2	41.0	3.1	217.3	فول صحيح
Lentils	41.9	25.0	218.8	80.1	25.6	208.3	62.2	5.3	188.5	59.4	7.1	182.6	عدس بجبه
Potatoes	23.2	39.5	172.4	33.2	29.5	160.9	58.9	21.6	139.5	64.1	26.5	148.1	بطاطس
Non-supsidized suger	53.8	11.1	217.2	68.7	11.1	204.3	35.9	6.3	161.8	35.9	6.3	161.8	سكر (حمر)
Coffee	39.1	6.2	144.8	40.2	9.2	134.1	43.6	0.0	148.0	28.0	0.6	128.3	البن
Tea	25.3	0.0	126.6	17.6	0.4	113.7	22.7	1.2	129.8	24.9	2.7	132.6	الشاي
Soft drinks	23.6	0.0	144.9	18.3	0.0	144.9	13.3	0.0	138.7	13.3	0.0	138.7	المياه الغازية
Cigarettes	20.4	0.0	142.0	20.8	0.0	142.0	14.9	0.0	137.4	14.2	0.0	137.7	سجائر محلية
Electricity	-0.1	0.0	159.9	-0.1	0.0	159.8	-0.1	0.0	159.8	-0.1	0.0	160.0	الكهرباء
Butan Gas	12.7	0.0	139.6	5.1	0.0	121.7	6.5	0.0	133.3	5.9	0.0	132.7	الغاز الطبيعى والبيوتوجاز
Refregerators	40.6	2.3	145.4	29.3	2.0	138.8	43.2	1.4	153.1	38.9	1.6	150.8	الثلاجات واجهزة التبريد
Detergents	34.9	0.0	133.1	27.7	0.1	126.0	37.7	0.8	140.1	38.9	1.1	139.0	مواد النظافة المنزلية
Gasoline	14.2	0.0	140.3	14.2	0.0	140.3	14.2	0.0	140.3	14.2	0.0	140.4	وقود السيارات
News papers and magazines	0.0	0.0	110.7	0.0	0.0	110.7	0.0	0.0	110.7	0.0	0.0	110.7	جرائد ومجلات

CPI for Selected Items

Nov. 2022 and percentage change for Oct. 2022 and Nov. 2021

Urban / Rural Governorates

(2018/2019 =100)

Cont. Table (4)

الارقام القياسية لأسعار المستهلكين لبعض السلع والخدمات المختارة

شهر نوفمبر ٢٠٢٢ ونسب التغير عن شهري أكتوبر ٢٠٢٢ ونوفمبر ٢٠٢١

حضر /ريف محافظات الجمهورية

(٢٠١٨/٢٠١٩ = ١٠٠)

تابع جداول (٤)

SELECTED ITEMS	القيوبية-ريف Kaliobeya-Rural			القيوبية-حضر Kaliobeya-Urban			الشرقية-ريف Sharqiya-Rural			الشرقية-حضر Sharqiya-Urban			السلع المختارة
	نسبة التغير % عن Change%		الرقم القياسي index	نسبة التغير % عن Change%		الرقم القياسي index	نسبة التغير % عن Change%		الرقم القياسي index	نسبة التغير % عن Change%		الرقم القياسي index	
	11/2021	10/2022	11/2022	11/2021	10/2022	11/2022	11/2021	10/2022	11/2022	11/2021	10/2022	11/2022	
Rice	84.3	12.9	143.0	59.2	23.5	142.1	105.2	12.5	164.8	37.3	0.0	111.3	الأرز
Balady bread	8.0	0.0	127.5	0.0	0.0	113.6	0.0	0.0	119.8	0.0	0.0	111.7	الخبز البلدي
Macaroni	64.7	14.4	173.7	59.7	6.7	188.1	56.0	12.9	202.3	61.6	6.0	190.0	المكرونة
Flour	88.0	9.2	233.8	50.0	9.1	195.5	77.4	25.9	222.6	59.4	5.3	195.2	دقيق قمح
Fresh meat	21.2	0.0	137.5	24.8	-1.0	133.4	15.9	2.6	132.4	24.9	0.4	129.6	لحوم طازجة
Poultry	46.8	11.3	141.7	45.5	9.3	144.2	48.8	13.3	148.3	52.8	18.3	157.7	الدواجن
Fresh fish	41.8	2.4	140.8	16.2	3.9	119.3	42.4	8.1	160.0	30.4	5.7	134.8	اسماك طازجة
Milk	25.6	4.4	124.7	11.2	3.3	120.3	36.7	12.9	147.4	17.4	0.2	147.1	لبن حليب كامل الدسم
Cheese	40.8	5.6	153.8	48.7	7.4	169.0	44.1	8.0	171.0	59.0	12.1	190.9	الجبن
Eggs	48.4	4.1	179.1	57.8	11.7	186.2	75.3	6.3	205.7	37.3	6.5	170.6	البيض
Butter	15.0	4.5	133.9	19.9	4.5	129.8	31.4	2.3	134.0	15.7	3.0	137.5	زبدة بلدي
Edible Oil	39.6	7.2	185.8	54.3	2.1	182.8	59.6	11.5	223.2	43.2	3.3	193.8	زيت الطعام حر
Tomatoes	48.4	-0.1	116.6	53.0	3.2	115.9	63.5	6.8	145.4	42.6	7.4	137.5	طماطم
Potatoes	13.9	0.7	107.1	15.1	15.2	92.3	14.3	11.5	67.1	35.3	20.2	81.0	بصل
Beans	40.2	11.8	155.3	28.9	-1.5	139.3	39.2	1.2	135.3	36.8	10.9	152.5	فول صحيح
Lentils	20.0	1.9	159.4	31.8	10.4	169.8	13.4	8.4	164.0	39.6	18.3	191.9	عدس بجبه
Potatoes	22.8	17.7	148.7	30.7	20.3	165.2	32.5	37.4	168.8	38.6	38.7	171.6	بطاطس
Non-supsidized suger	48.1	15.8	200.0	51.8	23.4	162.8	29.0	0.0	213.8	52.3	0.0	148.1	سكر (حس)
Coffee	17.7	2.7	115.1	24.5	4.8	125.7	19.0	5.9	126.9	29.7	2.7	138.3	البن
Tea	23.4	2.3	134.8	20.0	7.2	119.2	26.9	2.7	134.9	35.0	6.7	133.0	الشاي
Soft drinks	19.5	0.0	137.6	24.1	2.2	144.9	15.2	0.0	135.8	22.8	4.1	136.6	المياه الغازية
Cigarettes	16.4	-0.2	133.6	7.9	0.3	123.4	13.9	-0.5	131.0	11.8	-1.2	129.6	سجائر محلية
Electricity	-0.1	0.0	160.0	0.0	0.0	160.4	0.0	0.0	160.4	0.0	0.0	160.5	الكهرباء
Butan Gas	14.1	0.0	144.2	8.2	0.0	135.0	10.9	0.0	141.4	7.1	0.0	131.7	الغاز الطبيعي والبتوجاز
Refregerators	31.7	0.0	136.3	14.7	0.0	120.4	50.5	9.0	152.4	63.4	17.6	166.3	الثلاجات وأجهزة التبريد
Detergents	38.2	2.1	142.3	30.9	2.2	145.3	35.6	0.9	124.0	27.3	1.0	173.9	مواد النظافة المنزلية
Gasoline	14.1	0.0	140.3	14.1	0.0	140.3	14.0	0.0	140.3	14.2	0.0	140.4	وقود السيارات
News papers and magazines	0.0	0.0	110.7	0.0	0.0	110.7	0.0	0.0	110.7	0.0	0.0	110.7	جرائد ومجلات

CPI for Selected Items

Nov. 2022 and percentage change for Oct. 2022 and Nov. 2021

Urban / Rural Governorates

(2018/2019 =100)

Cont. Table (4)

الارقام القياسية لأسعار المستهلكين لبعض السلع والخدمات المختارة

شهر نوفمبر ٢٠٢٢ ونسب التغير عن شهري أكتوبر ٢٠٢٢ ونوفمبر ٢٠٢١

محافظات مصر

(٢٠١٨/٢٠١٩ = ١٠٠)

تابع جداول (٤)

SELECTED ITEMS	الغربية-ريف Gharbia-Rural			الغربية-حضر Gharbia-Urban			كفر الشيخ-ريف Kafr El Sheikh-Rural			كفر الشيخ-حضر Kafr El Sheikh-Urban			السلع المختارة
	نسبة التغير % عن		الرقم القياسي index	نسبة التغير % عن		الرقم القياسي index	نسبة التغير % عن		الرقم القياسي index	نسبة التغير % عن		الرقم القياسي index	
	11/2021	10/2022	11/2022	11/2021	10/2022	11/2022	11/2021	10/2022	11/2022	11/2021	10/2022	11/2022	
Rice	85.2	6.0	158.3	96.4	9.8	160.0	86.5	0.4	187.7	92.6	0.4	169.0	الأرز
Balady bread	2.9	0.0	123.4	29.9	6.9	146.9	0.0	0.0	122.2	7.9	3.8	134.9	الخبز البلدى
Macaroni	58.4	10.0	217.9	46.0	7.9	173.0	81.5	0.8	212.4	71.4	1.2	211.9	المكرونة
Flour	52.0	5.7	214.4	67.5	8.7	213.4	94.9	10.9	238.7	95.7	27.1	261.0	دقيق قمح
Fresh meat	23.5	3.1	153.4	14.3	1.1	132.1	16.1	3.7	145.2	16.7	4.5	135.9	لحوم طازجة
Poultry	40.4	14.3	149.0	43.0	14.9	147.0	39.3	7.5	141.7	52.3	10.3	144.8	الدواجن
Fresh fish	62.4	7.1	150.3	34.7	5.5	128.3	43.3	4.1	141.5	40.5	2.0	140.4	اسماك طازجة
Milk	16.7	7.7	130.3	21.5	4.6	136.8	14.6	4.9	153.4	26.6	-0.3	140.5	لبن حليب كامل الدسم
Cheese	40.7	8.0	169.6	37.9	10.7	150.7	35.9	10.2	153.9	47.0	16.2	168.7	الجبن
Eggs	64.0	2.0	194.2	52.1	-2.2	159.6	62.5	0.0	200.5	41.5	0.0	215.8	البيض
Butter	18.1	3.3	131.6	36.7	13.2	137.6	29.2	3.6	133.2	27.2	-2.4	133.0	زبدة بلدى
Edible Oil	21.1	6.3	178.5	46.0	8.5	202.0	46.0	7.7	202.5	51.3	13.8	199.2	زيت الطعام حر
Tomatoes	49.2	35.5	134.4	44.4	-2.0	119.8	25.2	3.5	126.2	33.8	7.0	112.9	طماطم
Potatoes	-43.7	17.7	74.7	-34.4	-1.2	103.9	-42.0	0.1	76.7	-42.7	2.5	59.2	بصل
Beans	29.4	7.3	216.2	21.9	9.9	120.5	35.2	6.4	155.9	17.9	10.8	176.6	فول صحيح
Lentils	31.6	6.7	165.3	30.9	22.3	192.2	37.5	3.8	106.1	38.0	12.8	142.7	عدس بجبه
Potatoes	31.8	43.4	161.8	13.0	36.5	144.7	30.2	29.1	129.3	19.2	19.8	134.2	بطاطس
Non-supsidized suger	21.3	1.0	156.6	29.4	12.7	143.4	56.4	16.4	180.2				سكر (حمر)
Coffee	24.6	4.6	132.0	22.5	5.0	122.3	45.5	4.0	179.8	32.4	1.7	147.7	البن
Tea	38.5	3.3	144.9	23.1	7.4	114.1	18.1	2.6	129.4	17.9	7.3	124.4	الشاي
Soft drinks	21.0	0.0	133.1	11.8	2.1	119.8	29.6	0.0	152.0	23.6	0.0	142.7	المياه الغازية
Cigarettes	12.8	1.6	140.0	16.5	-0.4	140.2	14.9	0.0	140.9	15.1	0.0	141.6	سجائر محلية
Electricity	0.0	0.0	160.2	0.0	0.0	160.4	-0.2	0.0	158.4	-0.3	0.0	157.9	الكهرباء
Butan Gas	12.2	0.0	166.6	11.9	0.0	152.5	6.2	0.0	141.1	5.9	0.0	139.7	الغاز الطبيعى والبتوجاز
Refregerators	8.7	0.0	96.9	17.4	3.3	106.1	20.6	1.5	122.5	11.9	0.0	123.5	الثلاجات واجهزة التبريد
Detergents	17.2	3.6	118.8	38.2	2.1	138.4	27.2	0.9	133.3	5.3	1.3	114.1	مواد النظافة المنزلية
Gasoline	14.2	0.0	140.3	14.2	0.0	140.4	14.0	0.0	140.3	14.2	0.0	140.4	وقود السيارات
News papers and magazines	0.0	0.0	110.7				0.0	0.0	110.7				جرائد ومجلات

CPI for Selected Items

Nov. 2022 and percentage change for Oct. 2022 and Nov. 2021

Urban / Rural Governorates

(2018/2019 =100)

Cont. Table (4)

الارقام القياسية لأسعار المستهلكين لبعض السلع والخدمات المختارة

شهر نوفمبر ٢٠٢٢ ونسب التغير عن شهري أكتوبر ٢٠٢٢ ونوفمبر ٢٠٢١

محافظات الجمهورية

(٢٠١٨/٢٠١٩ = ١٠٠)

تابع جداول (٤)

SELECTED ITEMS	البحيرة ريف Bohira-Rural			البحيرة حضر Bohira-Urban			المنوفية ريف Menoufia-Rural			المنوفية حضر Menoufia-Urban			السلع المختارة
	نسبة التغير % عن		الرقم القياسي index	نسبة التغير % عن		الرقم القياسي index	نسبة التغير % عن		الرقم القياسي index	نسبة التغير % عن		الرقم القياسي index	
	11/2021	10/2022	11/2022	11/2021	10/2022	11/2022	11/2021	10/2022	11/2022	11/2021	10/2022	11/2022	
Rice	152.1	0.0	177.8	117.1	0.0	189.5	74.2	11.3	169.2	77.2	0.0	150.3	الأرز
Balady bread	0.7	0.0	122.5	0.0	0.0	119.1	4.7	3.1	128.0	4.6	0.0	124.6	الخبز البلدى
Macaroni	50.0	0.0	187.5	66.3	0.0	209.2	54.0	0.0	196.1	16.9	0.0	129.5	المكرونة
Flour	73.5	4.9	201.9	100.0	21.5	200.0	80.3	7.1	221.1	40.2	0.0	154.3	دقيق قمح
Fresh meat	27.5	4.0	150.9	22.5	0.0	134.6	21.1	3.7	142.6	18.8	2.2	123.2	لحوم طازجة
Poultry	40.2	15.6	137.8	33.7	8.4	141.3	39.6	8.1	141.1	30.1	7.4	133.5	الدواجن
Fresh fish	35.6	0.0	169.0	26.6	0.0	135.2	40.6	1.3	141.1	36.2	3.1	143.0	اسماك طازجة
Milk	16.0	7.7	132.6	50.0	20.0	171.4	33.9	3.5	147.2	29.8	0.1	135.6	لبن حليب كامل الدسم
Cheese	38.0	23.6	137.6	60.9	0.0	168.3	46.7	11.2	151.1	12.0	0.7	121.7	الجبن
Eggs	31.9	0.0	161.9	50.0	2.9	201.3	67.6	5.5	201.2	81.2	7.8	185.1	البيض
Butter	16.2	14.7	134.2	15.0	0.0	143.4	31.6	-1.9	142.0	10.8	3.4	113.6	زبدة بلدى
Edible Oil	17.6	7.3	146.7	29.3	0.0	152.0	40.0	5.5	172.3	30.9	1.3	132.2	زيت الطعام حر
Tomatoes	66.6	-2.7	135.6	1.2	-34.8	84.9	64.1	14.6	133.5	9.6	19.0	124.0	طماطم
Potatoes	-33.3	25.1	89.1	-11.3	0.0	94.4	29.3	20.7	93.6	-17.3	2.5	89.5	بصل
Beans	21.1	0.0	171.1	44.8	12.7	170.6	37.6	4.5	172.9	14.6	1.1	136.0	فول صحيح
Lentils	12.3	0.0	103.8	48.1	0.0	149.9	80.1	7.7	163.6	21.0	1.1	130.8	عدس بجبه
Potatoes	47.0	28.0	177.8	17.6	8.9	141.9	30.8	44.4	177.7	7.8	12.2	126.0	بطاطس
Non-supsidized suger				19.6	0.0	124.0	34.8	8.6	163.5	19.5	0.0	152.1	سكر (حمر)
Coffee	34.6	12.6	141.3	10.7	0.0	113.4	6.8	2.3	104.6	30.3	0.8	119.5	البن
Tea	19.1	14.7	124.6	15.2	0.0	118.6	10.7	6.0	133.9	23.2	1.9	116.7	الشاي
Soft drinks	18.3	0.0	144.9	0.0	0.0	122.5	17.9	0.0	148.6	39.8	1.9	147.8	المياه الغازية
Cigarettes	5.3	3.2	122.9	0.0	0.0	126.6	12.8	0.0	134.6	8.5	0.0	131.6	سجائر محلية
Electricity	-0.1	0.0	160.0	0.0	0.0	160.5	-0.1	0.0	159.9	0.0	0.0	160.2	الكهرباء
Butan Gas	14.7	0.0	153.4	6.8	0.0	132.1	12.2	0.0	149.1	7.5	0.0	140.3	الغاز الطبيعى والبتوجاز
Refregerators	8.3	5.9	119.8	57.5	22.9	156.8	5.7	1.1	109.0	20.9	2.8	117.2	الثلاجات واجهزة التبريد
Detergents	7.8	0.0	107.3	19.5	0.0	123.1	28.4	0.0	153.4	29.8	2.9	145.3	مواد النظافة المنزلية
Gasoline	14.1	0.0	140.3	14.2	0.0	140.4	14.1	0.0	140.2	14.2	0.0	140.4	وقود السيارات
News papers and magazines	0.0	0.0	110.7	0.0	0.0	110.7	0.0	0.0	110.7	0.0	0.0	110.7	جرائد ومجلات

CPI for Selected Items

Nov. 2022 and percentage change for Oct. 2022 and Nov. 2021

Urban / Rural Governorates

(2018/2019 =100)

Cont. Table (4)

الأرقام القياسية لأسعار المستهلكين لبعض السلع والخدمات المختارة

شهر نوفمبر ٢٠٢٢ ونسب التغير عن شهري أكتوبر ٢٠٢٢ ونوفمبر ٢٠٢١

محافظات الريفيـة

(٢٠١٨/٢٠١٩ = ١٠٠)

تابع جـسـدول (٤)

SELECTED ITEMS	الجيزة ريف Giza-Rural			الجيزة حضر Giza-Urban			الاسماعيلية ريف Ismailia-Rural			الاسماعيلية حضر Ismailia-Urban			السلع المختارة
	نسبة التغير % عن		الرقم القياسي index	نسبة التغير % عن		الرقم القياسي index	نسبة التغير % عن		الرقم القياسي index	نسبة التغير % عن		الرقم القياسي index	
	11/2021	10/2022	11/2022	11/2021	10/2022	11/2022	11/2021	10/2022	11/2022	11/2021	10/2022	11/2022	
Rice	74.1	4.5	157.8	52.3	5.6	147.0	105.5	6.1	165.1	65.4	11.9	152.9	الأرز
Balady bread	19.6	0.0	133.6	0.0	0.0	107.1	0.0	0.0	120.8	0.0	0.0	137.7	الخبز البلدى
Macaroni	41.6	-2.1	184.4	51.1	8.8	179.9	47.5	0.0	209.4	79.7	0.0	216.7	المكرونة
Flour	64.6	10.3	171.4	78.6	10.6	214.2	106.5	3.3	214.2	55.6	0.0	198.8	دقيق قمح
Fresh meat	22.2	1.6	150.2	23.5	2.7	137.5	13.0	0.0	144.2	37.3	10.6	142.1	لحوم طازجة
Poultry	40.0	8.4	147.2	37.3	13.0	149.3	42.2	11.8	148.9	41.4	16.6	149.3	الدواجن
Fresh fish	22.4	2.5	131.0	40.8	4.0	140.4	50.5	0.0	135.2	37.5	0.0	114.1	اسماك طازجة
Milk	9.9	4.1	118.2	26.2	3.0	136.9	25.1	0.0	136.4	2.5	0.3	124.5	لبن حليب كامل الدسم
Cheese	34.2	7.2	151.4	34.8	4.2	151.4	44.6	5.6	153.8	27.7	1.4	136.5	الجبن
Eggs	58.4	7.1	181.8	48.4	-0.2	179.5	50.2	1.5	174.0	64.5	9.1	185.7	البيض
Butter	26.4	0.0	141.8	15.1	0.0	128.0	9.7	0.0	136.8	28.9	2.0	133.4	زبدة بلدى
Edible Oil	34.9	4.9	181.1	49.6	1.7	164.2	9.5	0.0	134.1	25.9	11.1	167.5	زيت الطعام حر
Tomatoes	37.4	0.1	118.6	18.4	-0.9	96.2	21.4	-23.6	108.3	2.7	-3.9	94.0	طماطم
Potatoes	-7.2	6.9	85.0	4.3	1.2	85.8	3.2	7.3	85.7	-21.6	0.0	74.7	بصل
Beans	35.2	2.0	145.6	19.0	6.0	186.6	42.9	25.0	162.2	25.3	11.5	137.7	فول صحيح
Lentils	59.3	-1.4	146.0	43.0	12.2	154.4	50.0	0.0	162.1	37.2	20.5	144.9	عدس بجبه
Potatoes	18.4	12.8	158.3	39.5	29.3	155.2	33.1	41.2	169.3	44.0	36.8	166.1	بطاطس
Non-supsidized suger	42.7	5.2	166.7	38.0	8.3	140.7	54.1	8.8	194.9	61.5	18.6	188.6	سكر (حـسـر)
Coffee	9.4	0.0	116.7	18.5	2.3	122.0	11.1	0.0	116.7	4.8	0.0	114.5	البن
Tea	22.9	5.5	121.4	23.6	5.9	126.1	30.4	0.0	138.4	17.4	0.4	134.3	الشاي
Soft drinks	19.6	1.1	137.3	19.7	1.9	130.6	33.0	8.4	148.7	14.9	0.0	129.1	المياه الغازية
Cigarettes	18.8	0.0	136.7	11.8	0.0	131.1	17.8	0.0	132.7	16.1	4.0	133.4	سجائر محلية
Electricity	0.0	0.0	160.4	0.0	0.0	160.4	0.0	0.0	160.4	0.0	0.0	160.3	الكهرباء
Butan Gas	18.7	0.0	147.9	10.3	0.0	137.9	2.3	0.0	109.7	5.0	0.0	135.4	الغاز الطبيعى والبيوتوجاز
Refregerators	47.7	8.8	147.9	25.5	4.2	125.1	25.6	0.2	140.4	17.8	0.0	116.3	الثلاجات واجهزة التبريد
Detergents	24.9	0.8	136.6	25.4	2.1	130.8	0.2	0.0	94.9	9.6	0.0	110.3	مواد النظافة المنزلية
Gasoline	14.2	0.0	140.3	14.2	0.0	140.3	14.1	0.0	140.2	14.1	0.0	140.3	وقود السيارات
News papers and magazines	0.0	0.0	110.7	0.0	0.0	110.7	0.0	0.0	110.7	0.0	0.0	110.7	جرائد ومجلات

CPI for Selected Items

Nov. 2022 and percentage change for Oct. 2022 and Nov. 2021

Urban / Rural Governorates

(2018/2019 =100)

Cont. Table (4)

الارقام القياسية لأسعار المستهلكين لبعض السلع والخدمات المختارة

شهر نوفمبر ٢٠٢٢ ونسب التغير عن شهري أكتوبر ٢٠٢٢ ونوفمبر ٢٠٢١

حضر /ريف محافظات الجمهورية

(٢٠١٨/٢٠١٩ = ١٠٠)

تابع جداول (٤)

SELECTED ITEMS	الفيوم-ريف Fayoum-Rural			الفيوم-حضر Fayoum-Urban			بنى سويف-ريف Bani Sweif-Rural			بنى سويف-حضر Bani Sweif-Urban			السلع المختارة
	نسبة التغير % عن Change%		الرقم القياسي index	نسبة التغير % عن Change%		الرقم القياسي index	نسبة التغير % عن Change%		الرقم القياسي index	نسبة التغير % عن Change%		الرقم القياسي index	
	11/2021	10/2022	11/2022	11/2021	10/2022	11/2022	11/2021	10/2022	11/2022	11/2021	10/2022	11/2022	
Rice	66.6	2.4	133.0	63.5	15.3	132.6	48.3	0.0	125.5	38.0	0.0	124.0	الأرز
Balady bread	26.4	0.0	143.9	18.4	12.2	147.1	0.0	0.0	122.2	0.0	0.0	120.0	الخبز البلدى
Macaroni	34.9	0.0	165.0	57.9	5.0	195.4	60.9	3.5	180.9	53.9	2.6	228.4	المكرونة
Flour	13.0	0.0	148.4	41.6	20.4	169.5	80.5	2.2	218.9	52.7	8.4	189.1	دقيق قمح
Fresh meat	18.7	-0.4	140.8	27.3	1.8	149.8	15.3	1.2	133.5	15.8	0.4	136.5	لحوم طازجة
Poultry	42.2	10.0	148.9	35.7	8.3	145.0	41.7	10.0	139.9	45.1	11.9	140.4	الدواجن
Fresh fish	38.4	7.4	164.8	42.2	3.0	147.7	30.4	1.4	128.4	32.6	2.4	146.2	اسماك طازجة
Milk	2.9	0.0	121.7	30.6	5.4	144.5	20.7	19.1	110.4	30.7	0.6	149.6	لبن حليب كامل الدسم
Cheese	3.2	0.0	143.7	50.7	11.0	164.8	43.4	6.6	136.3	39.0	1.3	152.3	الجبن
Eggs	40.7	3.9	179.1	60.8	2.8	207.3	81.7	16.2	200.0	55.4	8.2	201.3	البيض
Butter	3.5	0.0	128.6	20.4	2.1	134.0	40.4	0.0	150.0	38.0	7.6	156.7	زبدة بلدى
Edible Oil	21.6	0.0	158.0	40.7	9.3	178.6	49.6	10.7	186.7	50.8	1.4	190.6	زيت الطعام حر
Tomatoes	22.9	15.5	132.7	5.1	6.1	105.6	62.0	-10.4	118.5	82.2	12.4	134.0	طماطم
Potatoes	10.3	-10.1	81.2	30.2	2.5	81.4	15.7	5.1	84.1	76.3	4.6	108.8	بصل
Beans	16.8	0.0	130.0	23.4	8.7	127.4	73.8	11.0	145.9	38.8	17.2	101.5	فول صحيح
Lentils	18.6	0.0	107.2	32.9	4.1	134.8	16.7	0.0	155.1	32.6	7.9	188.8	عدس بجبه
Potatoes	-12.6	10.8	98.3	6.3	19.6	120.8	37.1	31.6	162.6	31.0	24.0	144.4	بطاطس
Non-supsidized suger	21.1	0.0	117.9	32.7	4.6	120.7	52.6	7.7	186.8	9.5	0.0	120.7	سكر (حمر)
Coffee	10.1	0.0	119.6	21.8	3.4	124.1	21.6	14.0	119.2	29.7	0.0	135.3	البن
Tea	21.6	0.0	122.2	30.9	6.6	136.7	25.1	3.0	135.2	28.1	6.5	130.0	الشاي
Soft drinks	10.1	0.0	121.0	27.4	1.2	140.0	14.9	0.0	128.5	15.4	0.0	133.3	المياه الغازية
Cigarettes	2.2	0.0	118.3	6.7	0.0	123.1	10.1	0.0	124.6	7.4	0.0	124.6	سجائر محلية
Electricity	-0.2	0.0	158.7	0.0	0.0	160.4	-0.1	0.0	159.5	0.0	0.0	160.2	الكهرباء
Butan Gas	5.9	0.0	134.7	11.9	0.0	130.8	13.3	0.0	141.6	8.5	0.0	133.4	الغاز الطبيعى والبتوجاز
Refregerators	5.3	0.0	116.2	14.7	2.5	121.1	36.2	5.6	147.9	55.9	8.5	164.4	الثلاجات واجهزة التبريد
Detergents	12.1	0.8	113.7	34.7	4.0	144.7	29.7	6.1	123.7	43.2	0.2	139.6	مواد النظافة المنزلية
Gasoline	14.2	0.0	140.3	14.1	0.0	140.2	14.2	0.0	140.3	14.2	0.0	140.4	وقود السيارات
News papers and magazines	0.0	0.0	110.7	0.0	0.0	110.7	0.0	0.0	110.7	0.0	0.0	110.7	جرائد ومجلات

CPI for Selected Items

Nov. 2022 and percentage change for Oct. 2022 and Nov. 2021

Urban / Rural Governorates

(2018/2019 =100)

Cont. Table (4)

الارقام القياسية لأسعار المستهلكين لبعض السلع والخدمات المختارة

شهر نوفمبر ٢٠٢٢ ونسب التغير عن شهري أكتوبر ٢٠٢٢ ونوفمبر ٢٠٢١

محافظات /ريف محافظات الجمهورية

(٢٠١٨/٢٠١٩ = ١٠٠)

تابع جداول (٤)

SELECTED ITEMS	اسيوطريف Asyut-Rural			اسيوطحضر Asyut-Urban			المنيا.ريف Minya-Rural			المنيا.حضر Minya-Urban			السلع المختارة
	نسبة التغير % عن		الرقم القياسي index	نسبة التغير % عن		الرقم القياسي index	نسبة التغير % عن		الرقم القياسي index	نسبة التغير % عن		الرقم القياسي index	
	Change%			Change%			Change%			Change%			
	11/2021	10/2022	11/2022	11/2021	10/2022	11/2022	11/2021	10/2022	11/2022	11/2021	10/2022	11/2022	
Rice	48.6	2.7	135.5	57.3	-0.1	143.6	60.6	2.3	123.7	51.5	29.4	139.7	الأرز
Balady bread	0.0	0.0	126.7	0.0	0.0	122.2	0.0	0.0	128.1	23.3	0.0	139.6	الخبز البلدي
Macaroni	83.5	4.9	225.7	54.5	0.0	206.2	65.5	28.1	200.4	37.9	3.9	168.5	المكرونة
Flour	79.3	7.4	196.4	100.0	0.0	193.1	9.4	2.1	136.0	41.1	0.2	123.1	دقيق قمح
Fresh meat	24.4	5.4	152.0	19.2	0.0	140.6	18.2	1.1	138.6	18.8	0.1	136.8	لحوم طازجة
Poultry	33.2	12.6	135.5	43.9	14.5	145.0	47.3	7.6	143.1	27.6	14.4	143.0	الدواجن
Fresh fish	21.2	2.3	127.2	24.6	11.3	127.5	28.7	5.2	119.0	22.4	3.0	118.1	اسماك طازجة
Milk	49.9	0.0	175.8	17.9	0.0	141.2	16.0	7.4	156.2	12.3	0.0	119.5	لبن حليب كامل الدسم
Cheese	49.3	8.2	143.2	28.5	0.0	135.5	13.7	7.8	125.9	17.2	5.2	122.9	الجبن
Eggs	75.8	9.5	204.6	50.5	2.9	175.7	50.4	0.7	194.7	57.3	5.2	174.4	البيض
Butter				25.2	0.0	168.9	1.2	0.0	114.7	14.5	1.0	138.6	زبدة بلدي
Edible Oil	22.2	0.0	163.9	32.9	0.0	183.3	19.7	3.0	135.7	63.0	-2.8	182.9	زيت الطعام حر
Tomatoes	22.4	7.0	119.5	17.6	-9.4	101.5	26.3	-8.9	94.3	27.2	3.3	119.5	طماطم
Potatoes	-4.6	2.0	100.6	50.5	-3.4	104.1	-15.3	6.4	94.1	-18.8	-2.5	80.4	بصل
Beans	22.6	0.0	127.0	42.3	11.7	131.9	8.3	0.0	82.4	8.8	1.8	133.3	فول صحيح
Lentils	24.4	0.0	139.4	53.4	2.7	156.3	18.3	12.8	107.3	49.6	1.8	123.0	عدس بجبه
Potatoes	27.0	24.6	138.8	3.4	7.2	121.3	2.3	25.0	110.8	20.3	38.3	136.9	بطاطس
Non-supsidized suger	54.6	3.6	162.2	8.3	0.0	143.1	23.5	0.0	131.5	19.0	0.0	150.2	سكر (حمر)
Coffee	25.0	0.0	133.3	12.7	0.0	113.0	0.0	0.0	124.2	12.9	0.0	111.6	البن
Tea	23.2	0.1	132.8	29.4	3.6	126.7	5.6	-0.7	140.1	11.6	0.0	110.1	الشاي
Soft drinks	21.7	0.0	130.0	9.5	0.0	128.5	7.1	1.5	117.5	17.0	0.0	124.1	المياه الغازية
Cigarettes	13.7	0.0	132.7	16.7	0.0	140.2	9.7	1.2	119.5	9.2	0.0	123.1	سجائر محلية
Electricity	-0.1	0.0	159.3	0.0	0.0	160.4	-0.2	0.0	158.9	-0.1	0.0	160.0	الكهرباء
Butan Gas	14.7	0.0	142.8	10.1	0.0	130.4	13.0	0.0	148.7	9.0	0.0	151.8	الغاز الطبيعي والبيوتوجاز
Refregerators	19.4	4.0	119.7	21.5	1.5	112.7	10.5	0.7	108.7	18.5	7.9	120.2	الثلاجات وأجهزة التبريد
Detergents	10.0	0.2	112.4	37.1	2.4	148.1	13.9	-0.7	114.3	29.4	2.6	133.9	مواد النظافة المنزلية
Gasoline	14.2	0.0	140.3	14.0	0.0	140.3	13.4	0.0	139.9	14.2	0.0	140.4	وقود السيارات
News papers and magazines				0.0	0.0	110.7	0.0	0.0	110.7				جرائد ومجلات

CPI for Selected Items

Nov. 2022 and percentage change for Oct. 2022 and Nov. 2021

Urban / Rural Governorates

(2018/2019 =100)

Cont. Table (4)

الارقام القياسية لأسعار المستهلكين لبعض السلع والخدمات المختارة

شهر نوفمبر ٢٠٢٢ ونسب التغير عن شهري أكتوبر ٢٠٢٢ ونوفمبر ٢٠٢١

محافظات الجمهورية

(٢٠١٨/٢٠١٩ = ١٠٠)

تابع جداول (٤)

SELECTED ITEMS	قنا-ريف Qena-Rural			قنا-حضر Qena-Urban			سوهاج-ريف Sohag-Rural			سوهاج-حضر Sohag-Urban			السلع المختارة
	نسبة التغير % عن		الرقم القياسي index	نسبة التغير % عن		الرقم القياسي index	نسبة التغير % عن		الرقم القياسي index	نسبة التغير % عن		الرقم القياسي index	
	11/2021	10/2022	11/2022	11/2021	10/2022	11/2022	11/2021	10/2022	11/2022	11/2021	10/2022	11/2022	
Rice	68.8	6.4	132.4	26.3	0.8	101.4	31.7	0.0	108.3	37.5	4.7	114.1	الأرز
Balady bread	0.0	0.0	122.2	0.0	0.0	122.2	0.0	0.0	116.0	11.3	0.0	133.3	الخبز البلدى
Macaroni	38.7	0.2	169.2	45.2	6.5	181.6	40.6	0.0	167.2	38.2	0.0	190.1	المكرونة
Flour	77.4	14.4	236.7	47.0	13.8	192.7	55.4	31.1	173.5	68.1	7.8	191.5	دقيق قمح
Fresh meat	21.6	6.2	134.8	10.1	0.9	121.8	19.9	1.0	146.4	11.6	0.1	125.6	لحوم طازجة
Poultry	36.2	14.5	141.3	32.1	14.0	140.3	41.0	15.7	149.7	35.1	7.9	141.4	الدواجن
Fresh fish	9.0	2.9	118.3	10.1	0.0	101.8	0.0	0.2	90.0	7.7	0.0	104.8	اسماك طازجة
Milk	46.8	8.0	151.1	30.6	7.6	145.3	23.5	0.0	138.9	20.3	0.0	127.0	لبن حليب كامل الدسم
Cheese	85.4	19.5	175.2	38.7	3.9	163.5	17.2	0.0	117.8	51.0	5.6	194.2	الجبن
Eggs	56.5	7.8	194.2	64.7	6.6	213.3	59.2	0.0	171.4	58.6	6.3	212.5	البيض
Butter													زبدة بلدى
Edible Oil	45.0	2.9	182.8	37.5	6.8	198.1	11.9	0.0	157.5	30.8	4.6	177.0	زيت الطعام حر
Tomatoes	56.4	12.5	130.5	66.5	-4.0	144.0	15.5	1.3	115.9	32.0	15.4	130.9	طماطم
Potatoes	39.6	46.3	99.2	11.3	2.0	89.7	48.6	13.6	133.9	-12.5	0.0	104.8	بصل
Beans	9.5	2.5	134.1	54.9	2.1	129.4	18.6	0.0	139.8	34.4	7.7	138.6	فول صحيح
Lentils	62.4	30.6	169.0	48.1	5.7	139.6	14.3	6.7	116.3	40.8	1.5	153.5	عدس بجبه
Potatoes	20.7	14.5	142.8	10.2	30.9	146.5	6.8	23.2	139.1	52.0	34.1	172.3	بطاطس
Non-supsidized suger	111.8	0.0	184.1	51.5	5.0	205.3	60.0	23.1	160.0	46.3	16.1	153.4	سكر (حمر)
Coffee	28.1	8.0	120.8	16.0	7.3	126.2	0.0	0.0	100.0	20.2	0.0	123.5	البن
Tea	28.0	8.0	120.6	24.4	11.6	139.7	18.0	5.9	127.9	12.4	0.0	118.1	الشاي
Soft drinks	25.5	2.2	137.0	14.9	0.0	126.9	9.5	0.0	122.5	15.7	0.0	129.4	المياه الغازية
Cigarettes	12.6	2.3	127.5	18.9	0.0	142.2	7.1	0.0	124.3	21.5	0.0	136.4	سجائر محلية
Electricity	-0.2	0.0	159.1	0.0	0.0	160.4	0.0	0.0	160.3	0.0	0.0	160.1	الكهرباء
Butan Gas	19.8	0.0	138.2	13.5	0.0	145.5	19.7	0.0	136.0	10.2	0.0	129.1	الغاز الطبيعى والبيوتوجاز
Refregerators	18.3	4.7	120.7	31.0	3.9	136.7	6.9	0.0	106.9	20.8	0.0	112.5	الثلاجات واجهزة التبريد
Detergents	40.9	3.1	142.5	40.9	6.2	153.0	6.4	0.0	108.6	12.2	1.6	121.3	مواد النظافة المنزلية
Gasoline	14.1	0.0	140.1	14.1	0.0	140.3	14.1	0.0	140.3	14.2	0.0	140.4	وقود السيارات
News papers and magazines				0.0	0.0	110.7	0.0	0.0	110.7				جرائد ومجلات

CPI for Selected Items

Nov. 2022 and percentage change for Oct. 2022 and Nov. 2021

Urban / Rural Governorates

(2018/2019 =100)

Cont. Table (4)

الأرقام القياسية لأسعار المستهلكين لبعض السلع والخدمات المختارة

شهر نوفمبر ٢٠٢٢ ونسب التغير عن شهري أكتوبر ٢٠٢٢ ونوفمبر ٢٠٢١

حضر /ريف محافظات الجمهورية

(٢٠١٨/٢٠١٩ = ١٠٠)

تابع جداول (٤)

SELECTED ITEMS	البحر الأحمر-حضر The Red Sea-Urban			الأقصر-ريف Luxer-Rural			أسوان-ريف Aswan-Rural			أسوان-حضر Aswan-Urban			السلع المختارة
	نسبة التغير % عن		الرقم القياسي index	نسبة التغير % عن		الرقم القياسي index	نسبة التغير % عن		الرقم القياسي index	نسبة التغير % عن		الرقم القياسي index	
	11/2021	10/2022	11/2022	11/2021	10/2022	11/2022	11/2021	10/2022	11/2022	11/2021	10/2022	11/2022	
Rice	35.8	0.0	117.9	45.7	2.8	125.5	40.4	0.0	123.6	52.5	0.0	134.1	الأرز
Balady bread	0.0	0.0	122.2	0.0	0.0	122.2	0.0	0.0	122.2	7.3	0.0	123.1	الخبز البلدي
Macaroni	57.3	2.9	167.0	40.4	0.0	160.1	25.0	0.0	164.5	48.2	0.0	201.7	المكرونة
Flour	106.5	9.2	222.9	87.3	0.0	193.5	59.8	4.4	230.2	94.0	1.0	279.7	دقيق قمح
Fresh meat	22.0	1.0	122.4	18.8	6.2	125.8	33.1	0.1	143.2	18.7	1.9	128.3	لحوم طازجة
Poultry	25.1	6.3	134.8	25.0	4.0	147.1	49.3	4.9	145.9	28.8	7.5	136.4	الدواجن
Fresh fish	25.3	-1.6	132.6	33.0	0.0	129.2	30.7	16.4	130.8	83.9	8.5	189.5	اسماك طازجة
Milk	31.2	3.8	129.2	23.6	0.9	175.0	46.5	2.9	155.0	49.3	3.6	149.9	لبن حليب كامل الدسم
Cheese	41.6	3.4	131.3	18.5	1.9	139.7	56.0	4.8	195.6	47.5	8.9	163.6	الجبن
Eggs	57.1	6.6	171.1	92.2	14.0	206.0	65.5	0.0	177.3	54.8	15.2	196.2	البيض
Butter	-15.2	0.3	85.0				11.8	0.1	176.6				زبدة بلدي
Edible Oil	57.8	0.1	188.9	33.9	0.0	186.6	18.4	0.0	178.8	45.9	0.0	201.7	زيت الطعام حر
Tomatoes	40.2	20.3	129.0	66.4	13.7	157.7	16.0	37.0	139.6	40.2	-14.1	137.3	طماطم
Potatoes	50.5	23.7	126.2	13.2	29.3	102.6	-21.9	-6.5	97.2	13.0	6.1	98.8	بصل
Beans	46.2	0.0	138.9	37.5	10.8	143.9	52.9	10.4	149.5	22.7	12.0	134.7	فول صحيح
Lentils	27.1	0.0	119.1	36.4	20.0	192.7	75.0	15.5	196.0	43.0	5.1	162.9	عدس بجبه
Potatoes	41.5	24.1	163.2	29.3	39.2	165.9	27.2	25.8	158.7	9.4	25.0	139.0	بطاطس
Non-supsidized suger	24.1	0.0	112.3	21.4	0.0	188.9	16.7	0.0	114.4	77.8	21.9	188.2	سكر (حمر)
Coffee	27.5	0.0	126.6	35.4	0.0	219.9	39.2	0.0	144.6	33.3	14.3	151.7	البن
Tea	20.3	0.0	115.8	30.0	0.0	140.1	37.1	0.4	131.2	38.5	0.0	137.5	الشاي
Soft drinks	19.6	0.6	128.5	34.2	0.0	134.2	9.5	0.0	124.2	24.5	0.0	139.9	المياه الغازية
Cigarettes	19.9	0.0	142.6	19.7	2.7	146.0	17.6	0.0	133.6	17.3	0.0	140.5	سجائر محلية
Electricity	0.0	0.0	160.6	0.0	0.0	160.4	-0.1	0.0	160.0	0.0	0.0	160.4	الكهرباء
Butan Gas	18.7	0.0	147.0	19.9	0.0	147.9	21.6	0.0	146.6	22.7	3.3	153.7	الغاز الطبيعي والبيوتوجاز
Refregerators	-12.2	-28.9	90.1	40.1	38.6	143.2	25.7	0.3	130.7	8.2	-0.1	108.5	الثلاجات وأجهزة التبريد
Detergents	31.0	15.0	130.0	14.1	11.2	118.2	12.3	3.4	127.2	9.4	0.0	103.6	مواد النظافة المنزلية
Gasoline	14.2	0.0	140.3	14.1	0.0	140.3	14.0	0.0	140.0	14.2	0.0	140.4	وقود السيارات
News papers and magazines	0.0	0.0	110.7	0.0	0.0	110.7	0.0	0.0	110.7	0.0	0.0	110.7	جرائد ومجلات

CPI for Selected Items

Nov. 2022 and percentage change for Oct. 2022 and Nov. 2021

Urban / Rural Governorates

(2018/2019 =100)

Cont. Table (4)

الارقام القياسية لأسعار المستهلكين لبعض السلع والخدمات المختارة

شهر نوفمبر ٢٠٢٢ ونسب التغير عن شهري أكتوبر ٢٠٢٢ ونوفمبر ٢٠٢١

مصر - محافظات الجمهورية

(٢٠١٨/٢٠١٩ = ١٠٠)

تابع جداول (٤)

SELECTED ITEMS	جنوب سيناء-حضر South Sinai-Urban			شمال سيناء-حضر North Sinai-Rural			مطروح-حضر Matrouh-Urban			الوادي الجديد-حضر the new Valley-Urban			السلع المختارة
	نسبة التغير % عن Change%		الرقم القياسي index	نسبة التغير % عن Change%		الرقم القياسي index	نسبة التغير % عن Change%		الرقم القياسي index	نسبة التغير % عن Change%		الرقم القياسي index	
	11/2021	10/2022	11/2022	11/2021	10/2022	11/2022	11/2021	10/2022	11/2022	11/2021	10/2022	11/2022	
Rice	73.4	0.0	116.4	91.6	1.8	159.2	107.7	2.6	147.5	50.3	0.0	142.0	الأرز
Balady bread	0.0	0.0	117.0	32.1	0.0	187.6	0.0	0.0	122.2	6.9	0.0	126.7	الخبز البلدى
Macaroni	41.4	0.0	173.7	33.9	6.8	186.3	30.4	0.0	155.3	77.9	0.0	177.9	المكرونة
Flour	66.7	66.7	202.8	80.7	3.9	165.8	109.3	40.7	222.5	44.3	0.0	164.1	دقيق قمح
Fresh meat	11.8	0.0	129.3	15.4	3.7	131.1	14.8	0.5	131.1	21.1	1.6	128.4	لحوم طازجة
Poultry	39.0	11.7	137.4	14.5	5.0	146.5	36.9	24.2	146.5	47.0	15.2	148.8	الدواجن
Fresh fish	33.4	-6.1	138.4	30.2	7.3	136.9	47.9	0.0	160.9				اسماك طازجة
Milk	32.3	6.9	141.5	20.9	5.9	138.3	15.5	0.2	148.3	14.3	14.3	131.5	لبن حليب كامل الدسم
Cheese	44.8	0.0	154.8	17.3	5.2	125.3	30.5	5.9	137.7	20.6	0.0	131.0	الجبن
Eggs	48.9	-1.5	196.3	62.8	6.0	184.8	69.3	5.1	189.6	91.3	22.4	202.7	البيض
Butter							6.8	1.4	109.2				زبدة بلدى
Edible Oil	35.3	3.2	191.1	41.6	1.5	166.0	77.4	31.8	215.6	49.2	0.0	208.3	زيت الطعام حر
Tomatoes	4.5	5.3	109.2	7.8	10.5	113.9	26.7	-13.7	107.2	60.0	3.0	126.9	طماطم
Potatoes	12.2	35.7	100.1	-0.1	3.5	81.0	-39.2	1.5	81.5	17.1	-7.2	117.4	بصل
Beans				3.1	0.9	127.2	4.3	3.1	131.5	43.9	0.0	137.9	فول صحيح
Lentils	57.3	11.9	166.6				80.1	54.1	178.5	12.1	0.0	189.8	عدس بجبه
Potatoes	40.7	30.5	169.2	24.6	26.4	147.0	20.0	27.2	162.3	16.6	32.4	147.6	بطاطس
Non-supsidized suger	59.5	20.0	171.7	30.8	6.3	178.9	90.2	54.7	193.1	14.0	0.0	128.7	سكر (حمر)
Coffee	31.8	8.6	160.1	4.2	3.3	112.1	0.0	0.0	104.9	39.2	0.0	146.2	البن
Tea	25.6	8.7	119.2	11.9	1.4	111.0	24.3	7.7	133.7	21.1	0.0	121.8	الشاي
Soft drinks	14.9	0.0	128.7	20.6	0.0	138.7	9.5	0.0	109.5	48.8	6.9	148.8	المياه الغازية
Cigarettes	11.1	0.0	127.7				6.3	0.0	133.5	16.2	0.0	138.4	سجائر محلية
Electricity	0.0	0.0	160.6	0.0	0.0	160.6	-0.6	0.0	155.3	-0.1	0.0	159.6	الكهرباء
Butan Gas	20.0	0.0	163.6	0.0	0.0	149.1	41.9	0.0	180.0	28.4	0.0	157.5	الغاز الطبيعى والبتوجاز
Refregerators							24.6	2.1	129.1				الثلاجات وأجهزة التبريد
Detergents	36.5	1.0	155.1	15.8	0.2	128.5	19.4	0.0	125.9	12.9	0.0	121.8	مواد النظافة المنزلية
Gasoline	14.2	0.0	140.4	14.2	0.0	140.4	14.0	0.0	139.9	14.1	0.0	140.3	وقود السيارات
News papers and magazines	0.0	0.0	110.7										جرائد ومجلات

ملاحق

Annexes

سلسلة زمنية للأرقام القياسية

طبقاً للأقسام الرئيسية

حضر وريف واجمالي الجمهورية

CPI Series

according to main sections

Urban, Rural and Total Egypt

CPI series according to main sections
Urban, Rural and Total Egypt
(2018/2019=100)

سلسلة زمنية للارقام القياسية لأسعار المستهلكين طبقا للأقسام الرئيسية
حضر وريف واجمالي الجمهورية
(٢٠١٩/٢٠١٨=١٠٠)

Ann. (1/1)

ملحق (١/١)

MONTHS	اجمالي الجمهورية		ريف الجمهورية		حضر الجمهورية		الشهور
	Total Egypt		Rural Egypt		Urban Egypt		
	الطعام والمشروبات Food & Non alcoholic beverages	الرقم العام All Items	الطعام والمشروبات Food & Non alcoholic beverages	الرقم العام All Items	الطعام والمشروبات Food & Non alcoholic beverages	الرقم العام All Items	
Nov-2021	109.9	118.0	110.0	118.8	109.8	117.2	نوفمبر- ٢٠٢١
Dec-2021	108.6	117.8	108.5	118.5	108.7	117.1	ديسمبر- ٢٠٢١
Jan-2022	111.4	119.1	111.8	120.0	111.0	118.1	يناير- ٢٠٢٢
Feb-2022	117.4	121.4	118.4	122.8	116.1	120.0	فبراير- ٢٠٢٢
Mar-2022	122.6	124.4	124.1	126.1	124.0	122.7	مارس- ٢٠٢٢
Apr-2022	132.6	129.0	134.8	131.3	130.0	126.7	إبريل- ٢٠٢٢
May-2022	132.9	130.2	134.6	132.4	130.8	128.0	مايو- ٢٠٢٢
Jun-2022	129.9	129.8	131.2	131.9	128.5	127.8	يونيو- ٢٠٢٢
Jul-2022	130.3	131.0	131.3	132.6	129.1	129.5	يوليو- ٢٠٢٢
Aug-2022	130.2	131.7	130.5	132.8	129.9	130.6	أغسطس- ٢٠٢٢
Sep-2022	133.0	133.8	133.1	135.0	132.9	132.7	سبتمبر- ٢٠٢٢
Oct-2022	137.3	137.2	137.9	138.4	136.7	136.1	أكتوبر- ٢٠٢٢
Nov-2022	143.9	140.7	145.0	142.2	142.7	139.2	نوفمبر- ٢٠٢٢

CPI series according to main sections
Urban, Rural and Total Egypt
(2018/2019=100)

سلسلة زمنية للارقام القياسية لأسعار المستهلكين طبقا للأقسام الرئيسية
حضر وريف وجمالي الجمهورية
(٢٠١٨/٢٠١٩=١٠٠)

Ann. (1/2)

ملحق (٢/١)

MONTHS	اجمالي الجمهورية		ريف الجمهورية		حضر الجمهورية		الشهور
	الملابس والأحذية	المشروبات الكحولية والدخان والكيفيات	الملابس والأحذية	المشروبات الكحولية والدخان والكيفيات	الملابس والأحذية	المشروبات الكحولية والدخان والكيفيات	
	Clothing And Footwear	Alcoholic Beverages,Tobacco & Narcotics	Clothing And Footwear	Alcoholic Beverages,Tobacco & Narcotics	Clothing And Footwear	Alcoholic Beverages,Tobacco & Narcotics	
Nov-2021	110.1	116.6	110.4	116.2	109.7	117.0	نوفمبر- ٢٠٢١
Dec-2021	110.7	116.5	111.4	116.0	109.9	117.0	ديسمبر- ٢٠٢١
Jan-2022	111.0	116.6	111.5	116.0	110.5	117.2	يناير- ٢٠٢٢
Feb-2022	111.0	116.6	111.4	116.0	110.5	117.2	فبراير- ٢٠٢٢
Mar-2022	111.0	119.0	111.6	118.7	124.0	119.3	مارس- ٢٠٢٢
Apr-2022	115.2	119.5	115.5	119.3	114.8	119.8	إبريل- ٢٠٢٢
May-2022	116.7	120.5	116.6	120.4	116.8	120.6	مايو- ٢٠٢٢
Jun-2022	117.7	120.9	117.3	120.7	118.1	121.2	يونيو- ٢٠٢٢
Jul-2022	118.4	125.0	117.6	124.1	119.2	126.0	يوليو- ٢٠٢٢
Aug-2022	119.6	127.0	118.9	124.9	120.4	129.2	أغسطس- ٢٠٢٢
Sep-2022	121.2	131.5	120.7	130.0	121.8	133.0	سبتمبر- ٢٠٢٢
Oct-2022	123.4	132.3	122.5	131.1	124.5	133.5	أكتوبر- ٢٠٢٢
Nov-2022	125.9	132.7	125.7	131.8	126.2	133.6	نوفمبر- ٢٠٢٢

CPI series according to main sections
Urban, Rural and Total Egypt
(2018/2019=100)

سلسلة زمنية للارقام القياسية لأسعار المستهلكين طبقا للأقسام الرئيسية
حضر وريف وإجمالي الجمهورية
(٢٠١٩/٢٠١٨=١٠٠)

Ann. (1/3)

ملحق (٢/١)

MONTHS	إجمالي الجمهورية Total Egypt		ريف الجمهورية Rural Egypt		حضر الجمهورية Urban Egypt		الشهور
	الأثاث والتجهيزات والمعدات المنزلية والصيانة Furnishing, Household Equipment & Routine Maintenance	المسكن والمياه والكهرباء والغاز والوقود Housing, Water, Electricity, Gas & Other Fuels	الأثاث والتجهيزات والمعدات المنزلية والصيانة Furnishing, Household Equipment & Routine Maintenance	المسكن والمياه والكهرباء والغاز والوقود Housing, Water, Electricity, Gas & Other Fuels	الأثاث والتجهيزات والمعدات المنزلية والصيانة Furnishing, Household Equipment & Routine Maintenance	المسكن والمياه والكهرباء والغاز والوقود Housing, Water, Electricity, Gas & Other Fuels	
Nov-2021	107.2	116.4	105.9	120.1	108.7	113.3	نوفمبر-٢٠٢١
Dec-2021	107.6	117.1	106.3	120.8	109.0	113.9	ديسمبر-٢٠٢١
Jan-2022	108.2	117.5	106.5	121.0	109.9	114.5	يناير-٢٠٢٢
Feb-2022	108.8	117.6	106.9	121.1	110.8	114.6	فبراير-٢٠٢٢
Mar-2022	110.3	117.7	108.2	121.2	124.0	114.7	مارس-٢٠٢٢
Apr-2022	113.2	118.9	111.2	122.7	115.3	115.7	إبريل-٢٠٢٢
May-2022	115.7	122.0	113.8	126.4	117.8	118.3	مايو-٢٠٢٢
Jun-2022	118.0	122.3	116.1	126.7	120.1	118.5	يونيو-٢٠٢٢
Jul-2022	119.7	122.5	117.4	127.0	122.1	118.7	يوليو-٢٠٢٢
Aug-2022	121.7	122.8	118.7	127.1	124.9	119.1	أغسطس-٢٠٢٢
Sep-2022	125.8	123.4	122.9	127.7	129.0	119.7	سبتمبر-٢٠٢٢
Oct-2022	128.2	123.8	125.3	128.3	131.2	120.1	أكتوبر-٢٠٢٢
Nov-2022	130.8	124.3	127.7	128.8	134.0	120.6	نوفمبر-٢٠٢٢

CPI series according to main sections
Urban, Rural and Total Egypt
(2018/2019=100)

سلسلة زمنية للارقام القياسية لأسعار المستهلكين طبقا للأقسام الرئيسية
حضر وريف و اجمالي الجمهورية
(٢٠١٨/٢٠١٩-١٠٠)

Ann. (1/4)

ملحق (٤/١)

MONTHS	اجمالي الجمهورية		ريف الجمهورية		حضر الجمهورية		الشهور
	Total Egypt		Rural Egypt		Urban Egypt		
	النقل والمواصلات	الرعاية الصحية	النقل والمواصلات	الرعاية الصحية	النقل والمواصلات	الرعاية الصحية	
	Transport	Health	Transport	Health	Transport	Health	
Nov-2021	124.8	120.3	123.5	120.7	125.9	119.8	نوفمبر-٢٠٢١
Dec-2021	125.2	120.6	123.5	121.2	126.5	120.0	ديسمبر-٢٠٢١
Jan-2022	125.1	121.2	123.3	121.9	126.5	120.4	يناير-٢٠٢٢
Feb-2022	126.2	121.6	124.6	122.5	127.5	120.6	فبراير-٢٠٢٢
Mar-2022	127.3	122.4	126.4	123.5	124.0	121.1	مارس-٢٠٢٢
Apr-2022	129.7	123.0	129.2	124.3	130.1	121.6	إبريل-٢٠٢٢
May-2022	129.6	123.8	128.6	125.2	130.4	122.4	مايو-٢٠٢٢
Jun-2022	132.4	124.9	134.0	126.7	131.1	123.0	يونيو-٢٠٢٢
Jul-2022	141.2	126.0	137.3	127.8	144.3	124.0	يوليو-٢٠٢٢
Aug-2022	143.5	126.7	140.2	128.4	146.2	124.9	أغسطس-٢٠٢٢
Sep-2022	143.6	129.5	139.4	131.7	147.0	127.1	سبتمبر-٢٠٢٢
Oct-2022	144.2	131.2	140.2	133.8	147.5	128.4	أكتوبر-٢٠٢٢
Nov-2022	145.6	135.2	142.0	137.0	148.4	133.2	نوفمبر-٢٠٢٢

CPI series according to main sections
Urban, Rural and Total Egypt
(2018/2019=100)

سلسلة زمنية للارقام القياسية لأسعار المستهلكين طبقا للأقسام الرئيسية
حضر وريف وجمالي الجمهورية
(٢٠١٨/٢٠١٩=١٠٠)

Ann. (1/5)

ملحق (٥/١)

MONTHS	اجمالي الجمهورية		ريف الجمهورية		حضر الجمهورية		الشهور
	الثقافة والترفيه Recreation & culture	الاتصالات السلكية واللاسلكية Communications	الثقافة والترفيه Recreation & culture	الاتصالات السلكية واللاسلكية Communications	الثقافة والترفيه Recreation & culture	الاتصالات السلكية واللاسلكية Communications	
Nov-2021	132.8	104.3	130.7	103.1	134.6	105.2	نوفمبر-٢٠٢١
Dec-2021	132.9	104.4	130.9	103.1	134.6	105.2	ديسمبر-٢٠٢١
Jan-2022	133.0	104.3	131.0	103.1	134.7	105.2	يناير-٢٠٢٢
Feb-2022	133.1	104.3	131.2	103.1	134.8	105.2	فبراير-٢٠٢٢
Mar-2022	150.9	104.3	151.8	103.1	124.0	105.2	مارس-٢٠٢٢
Apr-2022	153.0	104.5	153.1	103.2	152.9	105.3	إبريل-٢٠٢٢
May-2022	153.5	104.5	153.6	103.3	153.4	105.3	مايو-٢٠٢٢
Jun-2022	154.7	104.5	153.8	103.3	155.4	105.3	يونيو-٢٠٢٢
Jul-2022	155.6	104.6	155.5	103.3	155.7	105.4	يوليو-٢٠٢٢
Aug-2022	158.3	104.6	157.1	103.4	159.4	105.5	أغسطس-٢٠٢٢
Sep-2022	152.4	104.8	152.0	103.5	152.8	105.6	سبتمبر-٢٠٢٢
Oct-2022	173.6	104.8	176.1	103.5	171.5	105.7	أكتوبر-٢٠٢٢
Nov-2022	175.5	104.9	177.7	103.6	173.6	105.8	نوفمبر-٢٠٢٢

CPI series according to main sections
Urban, Rural and Total Egypt
(2018/2019=100)

سلسلة زمنية للارقام القياسية لأسعار المستهلكين طبقا للأقسام الرئيسية
حضر وريف وإجمالي الجمهورية
(٢٠١٩/٢٠١٨=١٠٠)

Ann. (1/6)

ملحق (٦/١)

MONTHS	إجمالي الجمهورية Total Egypt		ريف الجمهورية Rural Egypt		حضر الجمهورية Urban Egypt		الشهور
	المطاعم والفنادق Restaurants & Hotels	التعليم Education	المطاعم والفنادق Restaurants & Hotels	التعليم Education	المطاعم والفنادق Restaurants & Hotels	التعليم Education	
Nov-2021	117.8	196.4	114.0	240.7	120.5	170.2	نوفمبر- ٢٠٢١
Dec-2021	118.4	196.4	114.9	240.7	120.9	170.2	ديسمبر- ٢٠٢١
Jan-2022	119.3	196.4	116.3	240.7	121.5	170.2	يناير- ٢٠٢٢
Feb-2022	120.5	196.4	117.5	240.7	122.6	170.2	فبراير- ٢٠٢٢
Mar-2022	127.7	196.4	123.8	240.7	124.0	170.2	مارس- ٢٠٢٢
Apr-2022	130.7	196.4	127.1	240.7	133.3	170.2	إبريل- ٢٠٢٢
May-2022	134.9	196.4	132.0	240.7	136.9	170.2	مايو- ٢٠٢٢
Jun-2022	137.1	196.4	134.3	240.7	139.2	170.2	يونيو- ٢٠٢٢
Jul-2022	138.5	196.4	135.0	240.7	140.9	170.2	يوليو- ٢٠٢٢
Aug-2022	140.2	196.4	135.4	240.7	143.6	170.2	أغسطس- ٢٠٢٢
Sep-2022	146.4	196.4	142.5	240.7	149.1	170.2	سبتمبر- ٢٠٢٢
Oct-2022	150.0	211.5	145.3	248.8	153.3	189.5	أكتوبر- ٢٠٢٢
Nov-2022	153.2	211.5	146.9	248.8	157.6	189.5	نوفمبر- ٢٠٢٢

٢٠٢٢

CPI series according to main sections
Urban, Rural and Total Egypt
(2018/2019=100)

سلسلة زمنية للأرقام القياسية لأسعار المستهلكين طبقاً للأقسام الرئيسية
حضر وريف وإجمالي الجمهورية
(٢٠١٨/٢٠١٩=١٠٠)

Ann. (1/7)

ملحق (٧/١)

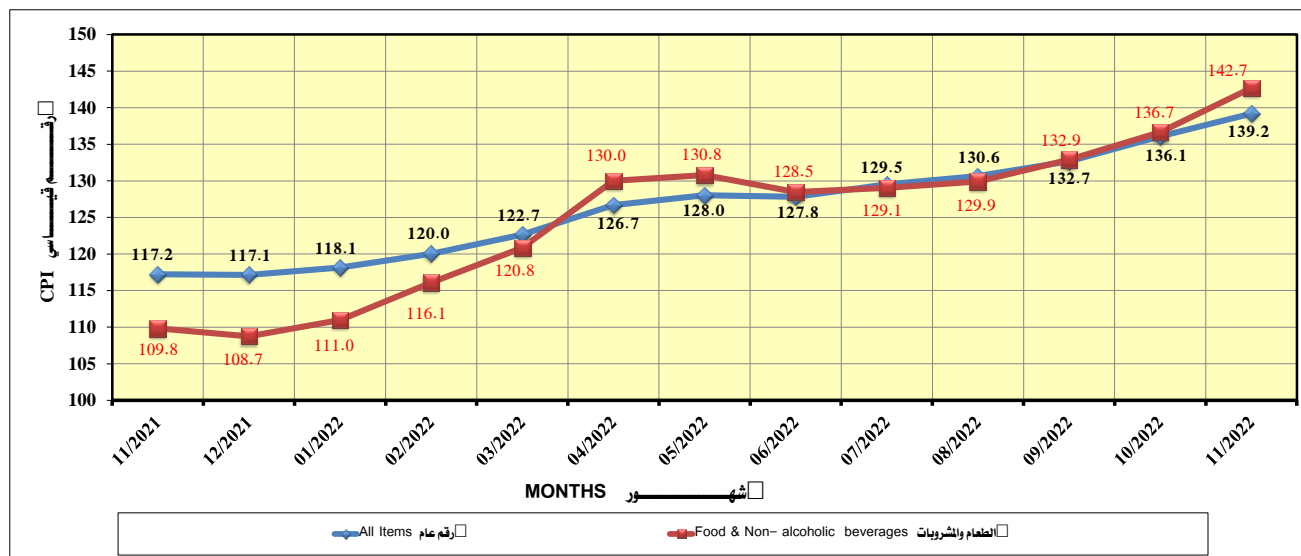
MONTHS	اجمالى الجمهورية	ريف الجمهورية	حضر الجمهورية	الشهر
	Total Egypt	Rural Egypt	Urban Egypt	
	السلع والخدمات المتنوعة Miscellaneous Goods & Services			
Nov-2021	119.0	121.4	116.4	نوفمبر-٢٠٢١
Dec-2021	119.4	121.7	117.0	ديسمبر-٢٠٢١
Jan-2022	119.7	122.1	117.3	يناير-٢٠٢٢
Feb-2022	120.3	122.6	117.9	فبراير-٢٠٢٢
Mar-2022	121.9	124.0	119.7	مارس-٢٠٢٢
Apr-2022	124.2	126.1	122.2	إبريل-٢٠٢٢
May-2022	125.9	127.5	124.1	مايو-٢٠٢٢
Jun-2022	128.1	129.9	126.2	يونيو-٢٠٢٢
Jul-2022	129.0	130.6	127.4	يوليو-٢٠٢٢
Aug-2022	130.4	131.8	128.8	أغسطس-٢٠٢٢
Sep-2022	133.8	135.5	132.1	سبتمبر-٢٠٢٢
Oct-2022	135.7	137.7	133.6	أكتوبر-٢٠٢٢
Nov-2022	138.1	140.2	135.9	نوفمبر-٢٠٢٢

Series for All items and food&non- alcoholic beverages
(2018/2019 = 100)

سلسلة زمنية للرقم العام والطعام والمشروبات
(٢٠١٩/٢٠١٨ = ١٠٠)

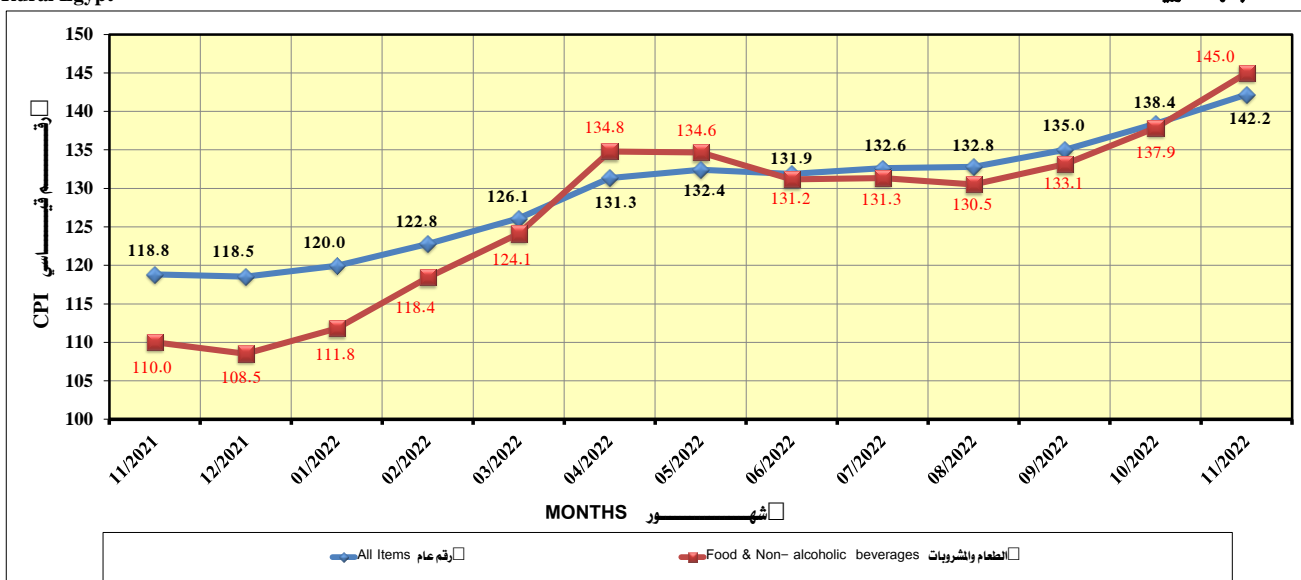
Urban Egypt

مصر الحضرية



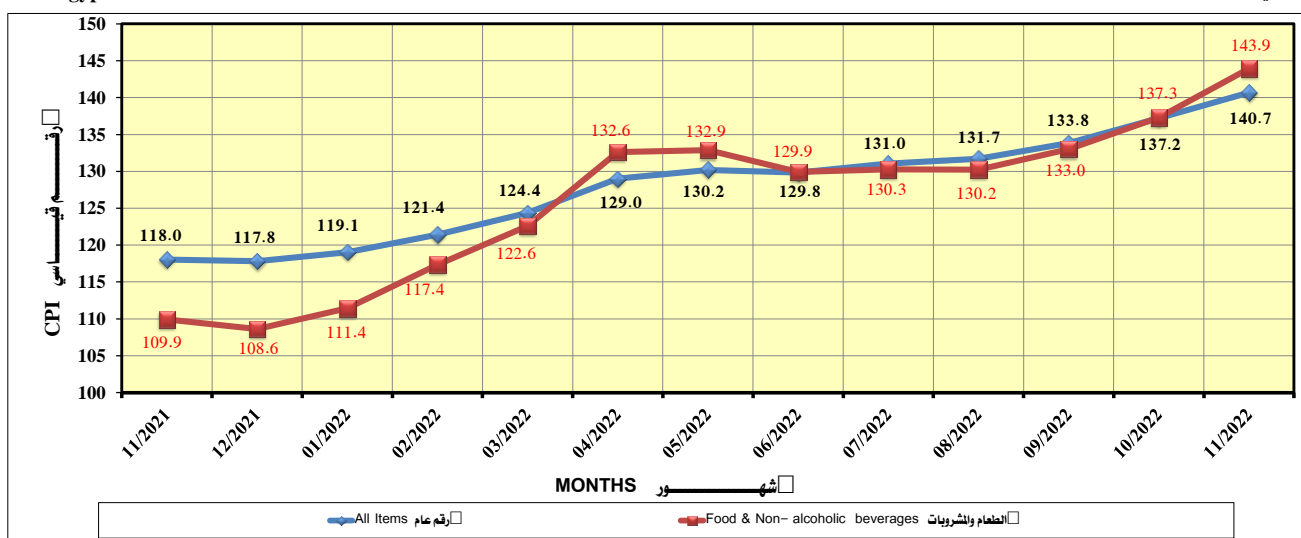
Rural Egypt

مصر الريفية



Total Egypt

مصر اجمالية



**الرقم القياسي العام
ونسب التغير لأسعار المستهلكين
بأساس (٢٠١٩/٢٠١٨)
حضر وريف واجمالي الجمهورية**

**All items and percentage change
for CPI (2019/2018) as a base year
Urban, Rural and Total Egypt**

All items and percentage change for CPI

Urban Egypt

(2018/2019=100)

Ann (3/1)

All items

الرقم القياسي العام ونسب التغير لأسعار المستهلكين

حـشـر الـجـمـهـوريـة

(٢٠١٨/٢٠١٩=١٠٠)

ملحق رقم (١/٣)

الرقم القياسي العام

السنة Year	يناير Jan.	فبراير Feb.	مارس Mar.	أبريل Apr.	مايو May	يونيو Jun.	يوليو Jul.	أغسطس Aug.	سبتمبر Sep.	أكتوبر Oct.	نوفمبر Nov.	ديسمبر Dec.	متوسط سنوي Annual Avg.
2010	33.9	34.0	34.2	34.4	34.6	34.7	35.6	36.6	37.2	37.7	37.4	37.2	35.6
2011	37.6	37.6	38.1	38.6	38.7	38.8	39.3	39.7	40.3	40.4	40.8	40.7	39.2
2012	40.8	41.1	41.6	42.0	41.9	41.6	41.8	42.3	42.8	43.1	42.6	42.6	42.0
2013	43.4	44.4	44.7	45.4	45.3	45.7	46.1	46.4	47.1	47.6	48.1	47.6	46.0
2014	48.3	48.8	49.1*	49.4	49.0	49.5	51.2	51.8	52.4	53.3	52.5	52.4	50.6
2015	52.9	53.9	54.8	54.8	55.5	55.1	55.5	55.8	57.2	58.5	58.3	58.2	55.9
2016	58.3	58.9	59.7	60.5	62.3	62.8	63.2	64.5	65.3	66.4	69.6	71.8	63.6
2017	74.7	76.7	78.2	79.5	80.8	81.5	84.1	85.0	85.9	86.8	87.7	87.5	82.4
2018	87.4	87.7	88.6	89.9	90.1	93.2	95.4	97.2	99.6	102.2	101.4	98.0	94.2
2019	98.6	100.3	101.1	101.6	102.7	101.9	103.7	104.4	104.4	105.4	105.1	104.9	102.8
2020	105.6	105.6	106.3	107.6	107.6	107.7	108.1	107.9	108.2	110.2	111.1	110.6	108.0
2021	110.2	110.3	111.0	112.0	112.8	113.0	114.0	114.0	115.3	117.1	117.2	117.1	113.7
2022	118.1	120.0	122.7	126.7	128.0	127.8	129.5	130.6	132.7	136.1	139.2		

Percentage change from the month before the last

نسبة التغير من الشهر السابق

السنة Year	يناير Jan.	فبراير Feb.	مارس Mar.	أبريل Apr.	مايو May	يونيو Jun.	يوليو Jul.	أغسطس Aug.	سبتمبر Sep.	أكتوبر Oct.	نوفمبر Nov.	ديسمبر Dec.
2010	0.6	0.2	0.7	0.7	0.5	0.4	2.5	2.9	1.7	1.4	-0.8	-0.7
2011	1.0	0.1	1.4	1.2	0.2	0.4	1.2	1.1	1.4	0.3	1.0	-0.2
2012	0.1	0.7	1.2	1.0	-0.2	-0.6	0.4	1.2	1.2	0.8	-1.3	0.2
2013	1.7	2.5	0.6	1.5	-0.2	0.9	0.9	0.7	1.6	1.1	0.9	-1.0
2014	1.4	1.0	0.7*	0.6*	-0.7	0.8	3.5	1.1	1.2	1.7	-1.5	-0.1
2015	1.0	1.9	1.5	0.1	1.2	-0.7	0.7	0.6	2.5	2.2	-0.3	-0.1
2016	0.1	1.0	1.4	1.3	3.0	0.8	0.7	1.9	1.2	1.7	4.8	3.1
2017	4.1	2.6	2.0	1.7	1.7	0.8	3.2	1.1	1.0	1.1	1.0	-0.2
2018	-0.1	0.3	1.0	1.5	0.2	3.5	2.4	1.8	2.5	2.6	-0.8	-3.4
2019	0.6	1.7	0.8	0.5	1.1	-0.8	1.8	0.7	0.0	1.0	-0.3	-0.2
2020	0.7	0.0	0.6	1.3	0.0	0.1	0.4	-0.2	0.3	1.8	0.8	-0.4
2021	-0.4	0.2	0.6	0.9	0.7	0.2	0.9	0.1	1.1	1.5	0.1	-0.1
2022	0.9	1.6	2.2	3.3	1.1	-0.1	1.3	0.9	1.6	2.6	2.3	

Percentage change from the same month a year ago

نسبة التغير من نفس الشهر من العام السابق

السنة Year	يناير Jan.	فبراير Feb.	مارس Mar.	أبريل Apr.	مايو May	يونيو Jun.	يوليو Jul.	أغسطس Aug.	سبتمبر Sep.	أكتوبر Oct.	نوفمبر Nov.	ديسمبر Dec.	معدل التضخم % Inflation Rate %
2011	10.8	10.7	11.5	12.1	11.8	11.8	10.4	8.5	8.2	7.1	9.1	9.6	10.1
2012	8.6	9.2	9.0	8.8	8.3	7.3	6.4	6.5	6.2	6.7	4.3	4.7	7.1
2013	6.3	8.2	7.6	8.1	8.2	9.8	10.3	9.7	10.1	10.4	13.0	11.7	9.5
2014	11.4	9.8	9.8*	8.9	8.2	8.2	11.0	11.5	11.1	11.8	9.1	10.1	10.1
2015	9.7	10.6	11.5*	11.0	13.1	11.4	8.4	7.9	9.2	9.7	11.1	11.1	10.4
2016	10.1	9.1	9.0	10.3	12.3	14.0	14.0	15.5	14.1	13.6	19.4	23.3	13.8
2017	28.1	30.2	30.9	31.5	29.7	29.8	33.0	31.9	31.6	30.8	26.0	21.9	29.5
2018	17.1	14.4	13.3	13.1	11.4	14.4	13.5	14.2	16.0	17.7	15.7	12.0	14.4
2019	12.7	14.4	14.2	13.0	14.1	9.4	8.7	7.5	4.8	3.1	3.6	7.1	9.2
2020	7.2	5.3	5.1	5.9	4.7	5.6	4.2	3.4	3.7	4.5	5.7	5.4	5.0
2021	4.3	4.5	4.5	4.1	4.8	4.9	5.4	5.7	6.6	6.3	5.6	5.9	5.2
2022	7.3	8.8	10.5	13.1	13.5	13.2	13.6	14.6	15.0	16.2	18.7		

* رقم معدل

الرقم القياسي العام ونسب التغير لأسعار المستهلكين

ريف الجمهورية

(100-2019-201A)

ملحق رقم (٧/٣)

الرقم القياسي العام

Percentage change from the month before the last

دیس

نسبة التغير عن نفس الشهر من العام السابق

معدل التضخم %	ديسمبر
---------------	--------

* رِقْمُ مُعَدَّلٍ

* رَقْم مُعَدَّل

All items and percentage change for CPI

Total Egypt

(2018/2019=100)

Ann (3/3)

All items

الرقم القياسي العام ونسب التغير لأسعار المستهلكين

إجمالي الجمهورية

(٢٠١٨/٢٠١٩=١٠٠)

ملحق رقم (٧/٢)

الرقم القياسي العام

السنة Year	يناير Jan.	فبراير Feb.	مارس Mar.	أبريل Apr.	مايو May	يونيو Jun.	يوليو Jul.	أغسطس Aug.	سبتمبر Sep.	أكتوبر Oct.	نوفمبر Nov.	ديسمبر Dec.	متوسط سنوي Annual Avg.
2010	33.0	33.0	33.3	33.5	33.7	33.8	34.8	35.8	36.4	36.8	36.4	36.2	34.7
2011	36.6	36.6	37.2	37.7	37.8	37.9	38.5	38.9	39.5	39.6	40.1	39.9	38.4
2012	40.0	40.2	40.8	41.2	41.0	40.8	40.9	41.4	42.0	42.4	41.7	41.8	41.2
2013	42.6	43.8	44.1	44.8	44.7	45.2	45.6	45.9	46.7	47.2	47.7	47.0	45.4
2014	47.8	48.2	48.6*	48.9	48.4	48.9	50.6	51.2	51.8	52.7	51.7	51.7	50.0
2015	52.3	53.4	54.3	54.3	55.0	54.5	54.9	55.2	56.7	58.1	57.9	57.8	55.4
2016	57.8	58.5	59.3	60.2	62.1	62.6	63.0	64.2	65.0	66.2	69.5	71.9	63.4
2017	75.0	77.0	78.6	80.0	81.2	81.9	84.6	85.6	86.4	87.3	88.1	87.9	82.8
2018	87.8	88.0	88.9	90.3	90.5	93.2	95.5	97.2	99.7	102.6	101.9	97.7	94.4
2019	98.5	100.3	101.2	101.5	102.5	101.5	103.0	103.7	104.0	105.1	104.6	104.4	102.5
2020	105.2	105.2	105.8	107.5	107.7	107.5	107.8	107.4	107.5	109.9	111.2	110.6	107.8
2021	110.2	110.3	110.9	112.2	112.9	113.2	114.4	114.3	116.1	118.0	118.0	117.8	114.0
2022	119.1	121.4	124.4	129.0	130.2	129.8	131.0	131.7	133.8	137.2	140.7		

Percentage change from the month before the last

نسبة التغير من الشهر السابق

السنة Year	يناير Jan.	فبراير Feb.	مارس Mar.	أبريل Apr.	مايو May	يونيو Jun.	يوليو Jul.	أغسطس Aug.	سبتمبر Sep.	أكتوبر Oct.	نوفمبر Nov.	ديسمبر Dec.	
2010	0.5	0.2	0.7	0.7	0.5	0.5	2.7	3.0	1.8	1.1	-1.0	-0.8	
2011	1.1	0.1	1.6	1.3	0.2	0.4	1.3	1.2	1.5	0.1	1.3	-0.4	
2012	0.1	0.7	1.3	1.1	-0.4	-0.7	0.3	1.2	1.5	0.8	-1.5	0.2	
2013	1.8	2.8	0.8	1.7	-0.2	1.0	0.9	0.7	1.7	1.2	0.9	-1.3	
2014	1.6	1.0	0.7*	0.6*	-0.9	0.9	3.6	1.0	1.3	1.6	-1.7	-0.2	
2015	1.2	2.1	1.7	-0.1	1.3	-0.9	0.6	0.6	2.8	2.3	-0.3	-0.1	
2016	0.1	1.1	1.4	1.5	3.2	0.8	0.7	2.0	1.3	1.8	5.0	3.4	
2017	4.3	2.7	2.1	1.8	1.6	0.8	3.3	1.2	1.0	0.9	1.0	-0.2	
2018	-0.2	0.3	1.0	1.5	0.3	2.9	2.5	1.7	2.6	2.8	-0.7	-4.1	
2019	0.8	1.8	0.9	0.4	1.0	-1.0	1.5	0.7	0.3	1.0	-0.5	-0.2	
2020	0.8	0.0	0.6	1.6	0.1	-0.1	0.2	-0.3	0.0	2.3	1.1	-0.5	
2021	-0.4	0.1	0.6	1.2	0.6	0.3	1.0	-0.1	1.6	1.7	0.0	-0.2	
2022	1.0	2.0	2.4	3.7	0.9	-0.3	0.9	0.5	1.6	2.5	2.5		

Percentage change from the same month a year ago

نسبة التغير عن نفس الشهر من العام السابق

السنة Year	يناير Jan.	فبراير Feb.	مارس Mar.	أبريل Apr.	مايو May	يونيو Jun.	يوليو Jul.	أغسطس Aug.	سبتمبر Sep.	أكتوبر Oct.	نوفمبر Nov.	ديسمبر Dec.	معدل التضخم % Inflation Rate %
2011	11.0	10.8	11.8	12.4	12.2	12.1	10.7	8.8	8.5	7.5	10.0	10.4	10.5
2012	9.2	9.9	9.5	9.3	8.6	7.4	6.3	6.3	6.3	7.0	4.1	4.7	7.4
2013	6.6	8.7	8.2	8.8	9.0	10.9	11.5	10.9	11.1	11.5	14.2	12.5	10.3
2014	12.2	10.2	10.2*	9.1	8.3	8.2	11.1	11.4	11.1	11.5	8.5	9.8	10.1
2015	9.4	10.7	11.8*	11.0	13.5	11.5	8.3	7.9	9.4	10.3	11.8	11.9	10.6
2016	10.7	9.5	9.2	10.9	12.9	14.8	14.8	16.4	14.6	14.0	20.2	24.3	14.5
2017	29.6	31.7	32.5	32.9	30.9	30.9	34.2	33.2	32.9	31.8	26.7	22.3	30.7
2018	17.0	14.3	13.1	12.9	11.5	13.8	13.0	13.6	15.4	17.5	15.6	11.1	14.1
2019	12.2	13.9	13.8	12.5	13.2	8.9	7.8	6.7	4.3	2.4	2.7	6.8	8.5
2020	6.8	4.9	4.6	5.9	5.0	6.0	4.6	3.6	3.3	4.6	6.3	6.0	5.1
2021	4.8	4.9	4.8	4.4	4.9	5.3	6.1	6.4	8.0	7.3	6.2	6.5	5.8
2022	8.0	10.0	12.1	14.9	15.3	14.7	14.6	15.3	15.3	16.3	19.2		

* رقم معدل

**الأرقام القياسية لأسعار المستهلكين
لسنوات مالية وميلادية**

CPI for calendar and fiscal years

CPI And Inflation Rates For Main Sections And Groups

Urban Egypt (Calendar years)

(2018/2019 =100)

Ann. (3/1)

الارقام القياسية ومعدلات التضخم لاسعار المستهلكين للأقسام والجمومات

حسابات الجمرية (سنوات ميلادية)

(٢٠١٨/٢٠١٩ = ١٠٠)

ملحوظة (١/٣)

SECTIONS / GROUPS FOR COMMODITIES AND SERVICES	معدل التضخم % Inflation Rates%					الرقم القياسي CPI					الاقسام والجمومات الرئيسية للسلع والخدمات
	2021	2020	2019	2018	2017	2021	2020	2019	2018	2017	
All Items	5.2	5.0	9.2	14.4	29.5	113.7	108.0	102.8	94.2	82.4	الرقم العام
FOOD AND NON-ALCOHOLIC BEVERAGES	4.6	-0.2	7.1	13.3	38.6	105.0	100.4	100.6	94.0	82.9	الغذاء والمشروبات
Food	4.7	-0.2	7.2	13.4	38.3	105.2	100.4	100.6	93.9	82.8	الغذاء
Bread and cereals	3.2	-3.5	10.6	14.7	31.5	101.3	98.2	101.8	92.1	80.2	الخبز والحبوب
Meat	5.9	0.2	0.6	6.5	37.2	104.2	98.4	98.2	97.6	91.7	اللحوم والدواجن
Fish and seafood	-1.1	-1.8	10.2	9.6	45.9	101.2	102.3	104.2	94.6	86.3	الأسماك والمأكولات البحرية
Milk, cheese and eggs	5.1	0.0	4.5	13.6	43.9	106.5	101.3	101.3	97.0	85.4	الالبان والجبن والبيض
Oils and fats	14.7	1.7	3.5	4.7	46.9	120.5	105.0	103.2	99.8	95.3	الزيوت والدهون
Fruit	7.0	10.3	13.1	16.9	38.3	126.0	117.8	106.8	94.5	80.8	الفواكه
Vegetables	0.0	-1.5	13.2	25.0	35.1	97.8	97.9	99.4	87.8	70.3	الخضروات
Suger ,jam,honey,chocolate and confectionery	2.0	-5.9	2.5	4.7	43.7	96.3	94.4	100.4	97.9	93.5	السكر والأغذية السكرية
Other Food products	4.0	-6.6	0.0	1.9	33.6	95.9	92.2	98.8	98.7	96.9	منتجات غذائية أخرى
Non-Alcoholic Beverages	1.0	0.8	1.5	9.0	54.2	102.0	101.0	100.1	98.6	90.5	المشروبات
Coffee,tea and cocoa	-0.2	0.3	1.4	10.6	61.9	100.1	100.3	100.0	98.7	89.2	البهارات والشاي والكافا
Mineral waters,soft drinks,fruit and vegetable juices	3.7	2.2	1.6	5.3	39.5	106.3	102.5	100.3	98.6	93.7	المياه المعدنية والغازية والعصائر الطبيعية
ALCOHOLIC BEVERAGES,TOBACCO AND NARCOTICS	5.3	9.3	6.0	20.5	32.1	116.2	110.3	101.0	95.3	79.1	المشروبات الكحولية والتبغ والنarcotics
ALCOHOLIC BEVERAGES	0.3	4.6	9.2	9.2	40.9	108.8	108.4	103.7	95.0	87.0	المشروبات الكحولية
Tobacco	5.3	9.3	6.0	20.5	32.1	116.2	110.3	101.0	95.3	79.1	التبغ
CLOTHING AND FOOTWEAR	2.2	2.5	7.3	17.3	24.9	107.9	105.5	102.9	95.9	81.8	الملابس والأحذية
Clothing	2.8	2.8	7.8	16.7	22.6	109.0	106.1	103.2	95.7	82.0	الملابس
Clothing materials	3.9	3.4	8.0	13.6	9.3	110.4	106.3	102.8	95.1	83.7	المواد
Garments	2.5	2.7	7.4	17.3	24.1	108.5	105.8	103.1	96.0	81.8	الملابس الجاهزة
Other clothes and accessories	5.1	3.8	14.9	12.0	9.9	114.5	108.9	105.0	91.4	81.6	الملابس الأخرى ومستلزماتها
Cleaning,repair and hire of clothing	5.3	4.9	10.3	11.4	15.4	115.1	109.3	104.2	94.5	84.8	التنظيف والإصلاح وتأجير للملابس
Footwear	0.4	1.5	5.7	19.4	33.1	104.1	103.7	102.1	96.6	80.9	الأحذية
Shoes and other Footwear	0.4	1.5	5.7	19.4	33.7	104.0	103.6	102.1	96.6	80.9	الأحذية
Repair and hire of Footwear	3.7	5.2	9.9	16.9	14.8	114.2	110.1	104.7	95.3	81.5	إصلاح الأحذية
HOUSING,WATER,ELECTRICITY,GAS AND OTHER FUELS	4.0	4.0	9.6	14.4	9.8	111.4	107.1	103.0	94.0	82.2	السكن والمياه والكهرباء والغاز و الوقود
Actual rentals for housing	1.4	1.7	0.2	0.0	0.0	103.3	101.9	100.2	100.0	100.0	الإيجار الفعلي للسكن
Imputed rentals for housing	1.8	1.6	0.2	0.0	0.0	103.6	101.8	100.2	100.0	100.0	الإيجار المحسوب للسكن
Maintenance and repair of the dwelling	4.7	5.4	6.4	3.9	14.4	113.4	108.3	102.8	96.6	93.0	صيانة وإصلاح المسكن
Water supply and miscellaneous services relating to the dwelling	1.1	1.9	12.2	49.6	17.2	103.4	102.3	100.4	89.5	59.8	المياه والخدمات للتنمية المتعلقة للسكن
Electricity, gas and other fuels	11.4	16.1	26.5	33.7	30.5	143.2	128.5	110.7	87.5	65.4	الكهرباء والغاز و مواد الوقود الأخرى

SECTIONS / GROUPS FOR COMMODITIES AND SERVICES	معدل التضخم % Inflation Rates%					الرقم القياسي CPI					الأسهم والمجموعات الرئيسية للسلع والخدمات
	2021	2020	2019	2018	2017	2021	2020	2019	2018	2017	
FURNISHINGS, HOUSEHOLD EQUIPMENT AND ROUTINE MAINTENANCE OF THE HOUSE	3.1	3.5	3.1	10.3	28.9	107.6	104.3	100.8	97.8	88.7	الأثاث والتجهيزات والمعدات المنزلية والصيانة
Furniture, furnishings, carpets and other floor coverings	3.2	1.2	5.5	6.6	21.6	106.4	103.2	101.9	96.6	90.6	الأثاث والتجهيزات والسجاد وأغطية الأرضيات الأخرى
Household Textiles	1.2	2.3	6.1	14.0	12.6	106.1	104.8	102.4	96.5	84.7	المفروشات المنزلية
Household appliances	2.5	0.7	0.6	1.7	36.9	103.2	100.7	100.0	99.4	97.8	الأجهزة المنزلية
Glassware, tableware and household utensils	3.1	3.0	4.4	3.0	64.0	107.9	104.6	101.6	97.2	94.4	الأدوات الزجاجية وأدوات المائدة والأدوات المنزلية
Tools and equipment for house and garden	0.9	2.2	4.7	2.4	36.3	105.0	104.0	101.8	97.2	95.0	أدوات ومعدات المنازل والحدائق
Goods and services for routine household maintenance	3.5	4.4	2.7	13.0	28.1	108.7	105.1	100.6	98.0	86.7	السلع والخدمات المستخدمة في صيانة المنزل
HEALTH	3.7	8.7	7.7	6.6	21.2	118.2	114.1	104.9	97.4	91.4	الرعاية الصحية
Medical products, appliances and equipment	2.4	8.9	8.8	6.0	21.8	118.0	115.2	105.8	97.3	91.8	المنتجات والأجهزة والمعدات الطبية
Out-patient services	5.9	8.3	7.7	11.3	25.6	119.3	112.6	104.0	96.5	86.7	خدمات مرضى العيادات الخارجية
Hospital services	6.0	9.0	3.4	1.4	13.2	118.1	111.5	102.2	98.9	97.6	خدمات المستشفيات
TRANSPORT	5.0	9.9	21.3	30.6	28.9	123.4	117.5	106.8	88.1	67.4	النقل والمواصلات
Purchase of vehicles	3.8	0.5	3.9	5.1	28.0	104.8	100.9	100.5	96.7	92.0	شراء المركبات
Operation of personal transport equipment	12.4	7.4	17.1	29.0	42.8	128.4	114.2	106.3	90.8	70.4	المنفق على النقل الخاص
Transport services	1.8	12.4	27.6	40.2	21.0	123.6	121.4	108.0	84.7	60.4	خدمات النقل
COMMUNICATIONS	0.5	3.4	0.7	7.2	4.8	104.6	104.1	100.7	100.0	93.3	الاتصالات السلكية واللاسلكية
Postal services	8.6	10.3	0.8	0.6	0.0	120.0	110.5	100.1	99.4	98.8	خدمات البريد
Telephone and telefax services	-0.1	-3.4	0.9	1.5	4.4	96.4	96.5	99.9	98.9	97.5	معدات خدمات الهاتف والفاكس
Telephone and fax service	0.5	3.7	0.8	7.3	4.8	105.0	104.5	100.8	100.0	93.2	خدمات الهاتف والفاكس
RECREATION AND CULTURE	9.3	6.9	11.1	17.0	35.6	124.4	113.8	106.4	95.8	81.9	الثقافة والترفيه
Audio,visual,photographic, information processing equipment	5.1	-6.2	-3.2	2.1	23.5	96.5	91.8	97.8	101.1	99.0	معدات الصوت والصورة ومعدات التصوير وتجهيز المعلومات
Other recreational items and equipment, gardens and pets	2.3	1.1	8.6	2.1	41.6	107.1	104.7	103.5	95.3	93.4	الأسنانف والمعدات الترفيهية الأخرى ومتعلقاتها
Recreational items and equipment	3.9	4.1	1.8	1.7	2.9	109.2	105.1	100.9	99.1	97.5	الخدمات الثقافية والترفيهية
Newspapers, books and stationery	7.1	15.4	11.4	14.2	14.8	132.2	123.4	106.9	96.0	84.1	الصحف والكتب والأدوات الكتابية
Package holidays	13.3	2.9	12.0	21.0	49.0	124.2	109.6	106.5	95.1	78.6	الرحلات السياحية المنظمة
EDUCATION	17.9	21.3	16.6	18.2	14.3	155.8	132.1	108.9	93.4	79.0	التعليم
Pre- primary and primary education	14.9	19.8	15.6	17.7	14.8	149.5	130.1	108.6	93.9	79.8	التعليم قبل الابتدائي والتعليم الأساسي
Secondary education	27.4	23.2	16.4	19.6	15.5	169.6	133.2	108.1	92.9	77.7	التعليم الثانوي العام والفنى
Post-Secondary Non- Tertiary education	9.0	14.3	15.7	19.4	5.3	134.3	123.2	107.8	93.2	78.1	التعليم بعد الثانوي والفنى
Tertiary education	14.2	23.3	19.5	17.6	12.3	155.9	136.6	110.8	92.7	78.8	التعليم العالي
Unspecified level of education	0.8	1.8	13.8	17.2	9.8	107.5	106.6	104.7	91.9	78.4	التعليم غير محدد المستوى
RESTAURANTS AND HOTELS	3.8	8.7	11.6	10.5	27.5	118.7	114.4	105.2	94.3	85.3	الطعام والفنادق
Catering services	3.5	8.8	11.6	10.6	27.7	118.5	114.5	105.3	94.3	85.3	الوجبات الجاهزة
Accommodation services	15.8	8.1	3.0	6.8	2.3	128.6	111.0	102.7	99.6	93.3	خدمات الفنادق
MISCELLANEOUS GOODS AND SERVICES	6.2	5.0	7.1	16.7	28.5	114.8	108.1	103.0	96.2	82.4	السلع والخدمات المتنوعة
Personal care	4.6	4.7	7.5	19.3	33.4	113.0	108.1	103.3	96.1	80.5	العناية الشخصية
Personal effects	0.1	2.8	5.2	4.3	39.9	106.1	106.0	103.1	98.1	94.0	أمتعة شخصية
Insurance	0.0	-0.8	-0.4	19.1	0.0	98.7	98.7	99.6	100.0	83.9	التأمين
Other services	21.9	15.2	17.1	19.5	19.2	147.4	120.9	104.9	89.6	75.0	خدمات أخرى غير مصنفة في مكان آخر

CPI And Inflation Rates For Main Sections And Groups

Rural Egypt (Calendar years)

(2018/2019 =100)

Ann. (3/2)

الارقام القياسية ومعدلات التضخم لأسعار المستهلكين للأقسام والمجموعات

ريـف الـمـيـسـريـة (سنوات ميلادية)

(٢٠١٨/٢٠١٩ = ١٠٠)

ملحوظة (٢/٣)

SECTIONS /GROUPS FOR COMMDITY AND SERVICES	معدل التضخم % Inflation Rates%					الرقم القياسي CPI					الأقسام والمجموعات الرئيسية للسلع والخدمات
	2021	2020	2019	2018	2017	2021	2020	2019	2018	2017	
ALL ITEMS	6.4	5.3	7.9	13.7	32.0	114.4	107.5	102.2	94.7	83.3	الرقم العام
FOOD AND NON-ALCOHOLIC BEVERAGES	5.8	-0.9	5.5	12.9	40.0	104.2	98.5	99.4	94.2	83.4	الطعام والمشروبات
Food	5.9	-1.0	5.5	13.0	39.7	104.2	98.3	99.3	94.2	83.3	الطعام
Bread and cereals	5.4	-9.0	7.5	11.3	38.5	96.0	91.1	100.1	93.1	83.6	الخبز والحبوب والفواكه
Meat	8.3	0.4	-2.3	7.1	36.6	104.4	96.3	96.0	98.2	91.8	اللحوم والدواجن
Fish and seafood	-1.0	0.0	5.1	7.1	47.5	100.9	101.9	101.9	97.0	90.5	الأسماك والمأكولات البحرية
Milk, cheese and eggs	5.6	-1.2	3.0	13.1	46.4	105.4	99.8	101.0	98.1	86.8	الالبان والجبن والبيض
Oils and fats	14.1	1.8	6.4	5.1	44.8	121.7	106.6	104.7	98.4	93.6	الزيوت والدهون
Fruit	8.0	8.4	14.2	15.0	40.2	125.2	115.9	106.9	93.6	81.4	الفواكه
Vegetables	0.9	-0.8	10.6	24.6	38.5	97.9	97.0	97.8	88.4	70.9	الخضروات
Suger ,jam,honny,chocolate and confectionery	1.0	-7.2	1.2	4.2	42.1	93.8	92.9	100.1	98.9	94.9	السكر والأغذية السكرية
Other food products	3.5	-7.3	-0.9	1.9	33.3	94.2	91.0	98.2	99.0	97.2	منتجات غذائية أخرى
NON ALCOHOLIC BEVERAGES	1.9	1.5	3.1	9.6	53.3	104.7	102.8	101.2	98.2	89.6	للمشروبات
Coffee,tea and cocoa	1.4	1.1	3.3	10.6	57.3	103.8	102.4	101.3	98.1	88.7	البهارات والشاي والكافكاو
Mineral waters,soft drinks, fruit,vegetable and juices	4.1	3.3	2.3	5.7	39.2	108.3	104.1	100.7	98.5	93.1	المياه المعدنية والغازية والعصائر الطبيعية
AL COHOLIC BEVERAGES, TOBACCO AND NARCOTICS	3.9	9.1	5.6	19.9	32.2	114.8	110.5	101.2	95.8	79.9	المشروبات الكحولية والدخان
AL COHOLIC BEVERAGES	4.4	7.4	5.0	7.6	39.4	113.4	108.5	101.1	96.3	89.5	المشروبات الكحولية
Tobacco	3.9	9.1	5.6	19.9	32.2	114.8	110.5	101.2	95.8	79.9	الدخان
CLOTHING AND FOOTWEAR	1.7	3.1	6.6	15.0	23.3	107.8	106.0	102.8	96.4	83.8	الملابس والأحذية
Clothing	1.9	3.3	6.5	12.9	19.7	108.2	106.2	102.8	96.5	85.5	الملابس
Clothing materials	-0.7	4.6	5.6	15.0	11.0	106.2	107.0	102.3	96.9	84.3	المواد
Garments	1.7	2.8	6.6	13.0	21.6	107.5	105.7	102.9	96.5	85.4	الملابس الجاهزة
Other articles of clothing and clothing accessories	4.4	3.0	5.7	7.2	11.8	110.0	105.3	102.2	96.7	90.2	الملابس الأخرى ومستلزماتها
Cleaning,repair,and hire of clothing	7.4	11.4	8.4	11.3	15.7	124.4	115.9	104.0	96.0	86.2	التنظيف والإصلاح وتأجير الملابس
Footwear	1.0	2.0	7.1	21.8	36.1	106.2	105.1	103.1	96.3	79.0	الأحذية
Shoes & other footwear	1.0	1.9	7.0	21.7	36.9	106.0	105.0	103.0	96.3	79.1	الأحذية
Repair & hire of footwear	4.8	8.2	10.3	23.8	15.5	118.0	112.6	104.1	94.4	76.2	إصلاح الأحذية
HOUSING,WATER,ELECTRICITY, GAS AND OTHER FUELS	5.3	6.9	11.1	15.0	9.2	117.5	111.6	104.4	93.9	81.7	السكن والمياه والكهرباء والغاز و الوقود
Actual rentals for housing	3.2	4.4	1.1	0.0	0.0	109.0	105.6	101.1	100.0	100.0	الإيجار الفعلي للسكن
Imputed rentals for housing	3.0	2.7	0.8	0.0	0.0	106.6	103.5	100.8	100.0	100.0	الإيجار الافتراضي للسكن
Maintenance and repair of the dwelling	1.6	4.3	4.4	5.5	15.5	107.7	105.9	101.6	97.2	92.1	صيانة وإصلاح المسكن
Water supply and miscellaneous services relating to the dwelling	1.4	1.8	11.7	41.6	18.6	104.2	102.8	100.9	90.4	63.8	المياه والخدمات المتعلقة بالسكن
Electricity, gas and other fuels	9.8	15.6	26.1	34.3	25.2	140.7	128.2	110.9	87.9	65.4	الكهرباء والغاز ومواد الوقود الأخرى

١٠٠

SECTIONS /GROUPS FOR COMMDITY AND SERVICES	معدل التضخم % Inflation Rates%					الرقم القياس CPI					الاقسام والمجموعات الرئيسية للسلع والخدمات
	2021	2020	2019	2018	2017	2021	2020	2019	2018	2017	
FURNISHINGS,HOUSEHOLD EQUIPMENT AND ROUTINE MAINTENANCE OF THE HOUSE	1.6	2.0	3.6	12.1	31.3	104.8	103.1	101.1	97.5	87.0	الأثاث والتجهيزات والمعدات المنزلية والصيانة
Furniture , furnishing,carpets and other floor covering	2.6	1.9	4.4	9.7	23.1	105.7	103.0	101.0	96.7	88.2	الأثاث والتجهيزات والسجاد وأغطية الأرضيات الأخرى
Household Textiles	2.0	3.5	3.7	13.3	12.1	106.9	104.8	101.3	97.6	86.2	المفروشات المنزلية
Household appliances	2.0	1.9	2.6	2.5	32.9	105.0	102.9	101.0	98.5	96.1	الأجهزة المنزلية
Glassware, tableware and household utensils	2.2	3.3	4.3	3.1	64.8	107.1	104.8	101.5	97.4	94.4	الأدوات الزجاجية وأدوات المائدة والأدوات المنزلية
Tools and equipment for house and garden	1.2	-1.1	4.4	2.9	35.3	101.3	100.0	101.1	96.9	94.1	أدوات ومعدات المنازل والحدائق
Goods and services for routine household maintenance mainten	1.3	2.1	3.6	16.5	32.7	104.5	103.2	101.0	97.5	83.7	السلع والخدمات المستخدمة في صيانة المنزل
HEALTH	4.6	8.7	7.3	8.3	25.0	118.8	113.6	104.5	97.4	90.0	الرعاية الصحية
Medical products, appliances and equipment	3.3	9.1	8.6	6.2	22.0	119.0	115.2	105.6	97.2	91.6	المنتجات والأجهزة والمعدات الطبية
Out-patient services	7.2	9.4	5.6	11.8	33.3	121.2	113.1	103.4	97.9	87.5	خدمات مرضى العيادات الخارجية
Hospital services	4.9	6.4	5.9	8.3	21.4	115.0	109.6	103.1	97.3	89.8	خدمات المستشفيات
TRANSPORT	5.3	9.1	11.7	15.2	25.4	121.1	115.0	105.4	94.4	81.9	النقل والمواصلات
Purchase of vehicles	3.4	2.5	2.6	4.4	28.8	106.4	102.9	100.4	97.9	93.8	شراء المركبات
Operation of personal transport equipment	13.1	7.4	17.2	27.8	42.1	129.6	114.6	106.7	91.0	71.2	التنقل على النقل الخاص
Transport services	3.1	11.1	12.7	15.3	22.0	121.9	118.2	106.4	94.4	81.9	خدمات النقل
COMMUNICATIONS	0.4	2.0	0.4	7.0	4.8	102.7	102.3	100.4	100.0	93.4	الاتصالات السلكية واللاسلكية
Postal services	8.7	10.4	-0.1	0.0	0.0	120.0	110.4	99.9	100.1	100.0	خدمات البريد
Telephone and telefax services	1.5	-0.9	-1.9	0.9	7.5	99.9	98.4	99.3	101.2	100.3	معدات خدمات الهاتف والفاكس
Telephone and telefax services	0.3	2.1	0.4	7.2	4.7	102.9	102.6	100.4	100.0	93.3	خدمات الهاتف والفاكس
RECREATION AND CULTURE	4.6	9.5	11.7	20.2	35.1	121.2	115.9	105.8	94.7	78.8	الثقافة والترفيه
Audio,visual, photographic, Information processing equipment	4.3	-1.1	-7.6	2.5	16.8	96.8	92.8	93.9	101.6	99.1	معدات الصوت والصورة ومعدات التصوير وتجهيز المعلومات
Other recreational items and equipment, gardens and pets	2.1	2.0	8.3	3.6	55.8	107.0	104.8	102.8	94.9	91.6	الأصناف والمعدات الترفيهية الأخرى ومتعلقاتها
Recreational and cultural services	2.4	0.7	4.3	3.9	3.2	104.7	102.2	101.5	97.3	93.6	الخدمات الثقافية والترفيهية
Newspapers, books and stationery	5.4	16.2	13.3	17.6	17.9	131.3	124.6	107.2	94.6	80.5	الصحف والكتب والأدوات الكتابية
Package holidays	3.9	5.0	13.3	28.0	56.0	115.7	111.3	106.0	93.6	73.1	الرحلات السياحية المنظمة
EDUCATION	34.8	41.2	22.6	19.2	15.9	216.6	160.7	113.8	92.8	77.9	التعليم
Pre- primary and primary education	25.2	34.3	24.6	20.1	17.2	191.8	153.2	114.1	91.5	76.2	التعليم قبل الابتدائي والتعليم الأساسي
Secondary education	50.3	54.4	17.5	17.5	15.2	262.2	174.5	113.0	96.2	81.9	التعليم الثانوي العام والفنى
Post-Secondary Non-Tertiary education	26.7	8.5	8.9	18.5	5.1	140.6	111.0	102.3	93.9	79.3	التعليم بعد الثانوي والفنى
Tertiary education			12.7	18.3	12.3			103.9	92.2	78.0	التعليم العالي
Education not definable by level	18.6	46.5	36.1	19.3	8.6	209.4	176.6	120.5	88.5	74.2	التعليم غير محدد المستوى
RESTAURANTS AND HOTELS	2.4	5.5	8.8	10.7	23.6	111.6	109.0	103.3	94.9	85.7	الطعام والفنادق
Catering Services	2.4	5.6	8.9	10.7	23.9	111.9	109.2	103.3	94.9	85.7	الوجبات الجاهزة
Accommodation services	-0.5	-10.0	2.8	7.5	2.8	89.1	89.6	99.5	96.8	90.1	خدمات الفنادق
MISCELLANEOUS GOODS AND SERVICES	8.6	6.5	8.3	22.8	29.3	119.6	110.1	103.4	95.5	77.8	السلع والخدمات المتنوعة
Personal care	2.6	3.4	5.7	25.7	35.9	109.1	106.3	102.9	97.3	77.4	العناية الشخصية
Personal effects	2.0	6.0	6.3	4.9	37.4	112.0	109.8	103.6	97.5	93.0	أمتعة شخصية
Insurance	0.0	-0.8	-0.4	19.1	0.0	98.7	98.7	99.6	100.0	83.9	التأمين
Other services	26.5	17.3	27.5	36.4	10.5	158.0	124.8	106.4	83.5	61.2	خدمات أخرى غير مصنفة في مكان آخر

SECTIONS /GROUPS FOR COMMDITY AND SERVICES	معدل التضخم % Inflation Rates%					الرقم القياسي CPI					الأقسام والمجموعات الرئيسية للسلع والخدمات
	2021	2020	2019	2018	2017	2021	2020	2019	2018	2017	
ALL ITEMS	5.8	5.1	8.5	14.1	30.7	114.0	107.8	102.5	94.4	82.8	الرقم العام
FOOD AND NON-ALCOHOLIC BEVERAGES	5.2	-0.6	6.2	13.1	39.3	104.6	99.4	100.0	94.1	83.2	الطعام والمشروبات
Food	5.4	-0.7	6.3	13.2	39.0	104.6	99.3	99.9	94.0	83.1	الطعام
Bread and cereals	4.4	-6.6	8.8	12.6	35.8	98.3	94.2	100.8	92.7	82.3	الخبز والحبوب والفواكه
Meat	7.2	0.3	-0.9	6.8	36.9	104.3	97.3	97.0	97.9	91.7	اللحوم والدواجن
Fish and seafood	-1.0	-1.1	8.2	8.7	46.4	101.1	102.1	103.3	95.5	87.8	الأسماك والمأكولات البحرية
Milk, cheese and eggs	5.3	-0.5	3.8	13.3	45.1	106.0	100.6	101.2	97.5	86.0	الالبان والجبن والبيض
Oils and fats	14.4	1.8	5.0	4.9	45.8	121.2	105.9	104.0	99.0	94.4	الزيوت والدهون
Fruit	7.5	9.4	13.5	16.0	39.2	125.6	116.8	106.7	94.1	81.1	الفواكه
Vegetables	0.5	-1.2	11.8	24.8	36.9	97.9	97.4	98.5	88.1	70.6	الخضروات
Suger ,jam,honny,chocolate and confectionery	1.4	-6.7	1.9	4.4	42.9	94.8	93.5	100.2	98.4	94.2	السكر والأغذية السكرية
Other food products	3.7	-7.0	-0.4	1.9	33.4	95.0	91.6	98.5	98.9	97.0	منتجات غذائية أخرى
NON ALCOHOLIC BEVERAGES	1.5	1.2	2.2	9.3	53.8	103.3	101.8	100.6	98.4	90.1	للمشروبات
Coffee,tea and cocoa	0.6	0.7	2.4	10.6	59.6	102.1	101.4	100.7	98.4	88.9	البهارات والشاي والكافيه
Mineral waters,soft drinks, fruit,vegetable and juices	3.9	2.6	1.9	5.5	39.4	107.1	103.1	100.5	98.6	93.5	المياه المعدنية والغازية والعصائر الطبيعية
AL COHOLIC BEVERAGES, TOBACCO AND NARCOTICS	4.6	9.2	5.8	20.2	32.1	115.5	110.4	101.1	95.5	79.5	المشروبات الكحولية والدخان
AL COHOLIC BEVERAGES	1.4	5.3	8.4	9.1	40.8	109.9	108.4	103.0	95.1	87.1	المشروبات الكحولية
Tobacco	4.6	9.2	5.8	20.2	32.1	115.5	110.4	101.1	95.5	79.5	الدخان
CLOTHING AND FOOTWEAR	2.0	2.8	7.0	16.2	24.1	107.8	105.8	102.9	96.2	82.8	الملابس والأحذية
Clothing	2.3	3.1	7.2	14.8	21.2	108.6	106.2	103.0	96.1	83.7	الملابس
Clothing materials	0.1	4.3	6.1	14.7	10.6	106.9	106.9	102.4	96.5	84.1	المواد
Garments	2.1	2.7	7.0	15.3	22.9	108.0	105.8	103.0	96.2	83.5	الملابس الجاهزة
Other articles of clothing and clothing accessories	4.7	3.4	9.6	9.2	11.0	112.0	106.9	103.5	94.4	86.4	الملابس الأخرى ومستلزماتها
Cleaning,repair,and hire of clothing	6.4	8.2	9.4	11.4	15.6	119.9	112.7	104.1	95.2	85.5	التنظيف والإصلاح وتأجير الملابس
Footwear	0.7	1.8	6.4	20.6	34.6	105.2	104.4	102.6	96.4	79.9	الأحذية
Shoes & other footwear	0.7	1.7	6.3	20.6	35.3	105.0	104.3	102.6	96.5	80.0	الأحذية
Repair & hire of footwear	4.3	6.8	10.1	20.7	15.2	116.2	111.5	104.4	94.8	78.5	إصلاح الأحذية
HOUSING,WATER,ELECTRICITY, GAS AND OTHER FUELS	4.6	5.4	10.3	14.7	9.5	114.2	109.2	103.6	94.0	81.9	السكن والمياه والكهرباء والغاز و الوقود
Actual rentals for housing	1.6	2.0	0.3	0.0	0.0	103.9	102.3	100.3	100.0	100.0	الإيجار الفعلي للسكن
Imputed rentals for housing	2.3	2.1	0.4	0.0	0.0	104.9	102.5	100.4	100.0	100.0	الإيجار الافتراضي للسكن
Maintenance and repair of the dwelling	2.9	4.5	5.7	4.4	14.8	109.9	106.8	102.3	96.8	92.7	صيانة وإصلاح المسكن
Water supply and miscellaneous services relating to the dwelling	1.2	1.9	12.0	45.9	17.8	103.8	102.5	100.6	89.9	61.6	المياه والخدمات المتعلقة بالسكن
Electricity, gas and other fuels	10.5	15.8	26.4	34.0	28.0	141.7	128.3	110.8	87.7	65.4	الكهرباء والغاز ومواد الوقود الأخرى

SECTIONS /GROUPS FOR COMMDITY AND SERVICES	معدل التضخم %					الرقم القياسي					الاقسام و المجموعات الرئيسية للسلع والخدمات
	Inflation Rates%					CPI					
	2021	2020	2019	2018	2017	2021	2020	2019	2018	2017	
FURNISHINGS,HOUSEHOLD EQUIPMENT AND ROUTINE MAINTENANCE OF THE HOUSE	2.4	2.7	3.3	11.1	29.9	106.1	103.7	101.0	97.7	88.0	الأثاث والتجهيزات والمعدات المنزلية والصيانة
Furniture , furnishing,carpets and other floor covering	2.9	1.5	5.1	7.8	22.2	106.0	103.0	101.5	96.6	89.7	الأثاث والتجهيزات والسجاد وأغطية الأرضيات الأخرى
Household Textiles	1.7	3.0	4.7	13.6	12.3	106.6	104.8	101.7	97.1	85.5	المفروشات المنزلية
Household appliances	2.2	1.5	1.6	2.0	35.1	104.3	102.0	100.6	99.0	97.1	الأجهزة المنزلية
Glassware, tableware and household utensils	2.5	3.2	4.4	3.1	64.5	107.4	104.8	101.5	97.3	94.4	الأدوات الزجاجية وأدوات المائدة والأدوات المنزلية
Tools and equipment for house and garden	1.1	0.3	4.5	2.7	35.7	102.8	101.7	101.4	97.0	94.5	ادوات ومعدات المنازل والحدائق
Goods and services for routine household maintenance mainten	2.5	3.3	3.1	14.4	29.9	106.7	104.2	100.8	97.8	85.5	السلع والخدمات المستخدمة فى صيانة المنزل
HEALTH	4.1	8.7	7.5	7.3	22.9	118.6	113.8	104.7	97.4	90.8	الرعاية الصحية
Medical products, appliances and equipment	2.8	9.0	8.7	6.1	21.9	118.5	115.2	105.7	97.3	91.7	المنتجات والأجهزة والمعدات الطبية
Out-patient services	6.7	8.9	6.7	11.6	29.3	120.4	112.9	103.7	97.2	87.1	خدمات مرضى العيادات الخارجية
Hospital services	5.4	7.6	4.7	4.8	17.1	116.5	110.5	102.7	98.1	93.6	خدمات المستشفيات
TRANSPORT	5.2	9.4	18.3	25.6	27.7	122.4	116.4	106.3	89.9	71.6	النقل والمواصلات
Purchase of vehicles	3.5	1.5	3.6	4.9	28.2	105.7	102.1	100.6	97.1	92.6	شراء المركبات
Operation of personal transport equipment	12.7	7.4	17.1	28.8	42.7	128.8	114.4	106.4	90.9	70.5	المنفق على النقل الخاص
Transport services	2.4	11.7	22.1	30.0	21.4	122.9	120.0	107.4	88.0	67.7	خدمات النقل
COMMUNICATIONS	0.5	2.8	0.6	7.1	4.8	103.9	103.4	100.6	100.0	93.3	الاتصالات السلكية واللاسلكية
Postal services	8.7	10.4	0.3	0.3	0.0	120.0	110.4	100.0	99.7	99.4	خدمات البريد
Telephone and telefax services	0.7	-2.2	-0.2	1.3	5.7	98.1	97.4	99.7	99.8	98.6	معدات خدمات الهاتف والفاكس
Telephone and telefax services	0.4	3.1	0.6	7.3	4.8	104.2	103.7	100.6	100.0	93.2	خدمات الهاتف والفاكس
RECREATION AND CULTURE	7.1	8.1	11.3	18.0	35.4	122.9	114.7	106.2	95.4	80.8	الثقافة والترفيه
Audio,visual, photographic, Information processing equipment	4.7	-3.8	-5.3	2.3	20.6	96.7	92.3	96.0	101.3	99.1	معدات الصوت والصورة ومعدات التصوير وتجهيز المعلومات
Other recreational items and equipment, gardens and pets	2.2	1.6	8.4	3.0	49.4	107.0	104.7	103.1	95.1	92.3	الأصناف والمعدات الترفيهية الأخرى ومتعلقاتها
Recreational and cultural services	3.6	3.2	2.7	2.4	3.0	108.2	104.4	101.2	98.5	96.2	الخدمات الثقافية والترفيهية
Newspapers, books and stationery	6.2	15.9	12.2	15.7	16.1	131.7	124.0	107.0	95.4	82.5	الصحف والكتب والأدوات الكتابية
Package holidays	9.3	3.8	12.3	22.9	50.9	120.6	110.3	106.3	94.7	77.0	الرحلات السياحية المنظمة
EDUCATION	25.0	28.9	18.8	18.5	14.8	178.3	142.7	110.7	93.2	78.7	التعليم
Pre- primary and primary education	19.9	26.5	19.1	18.5	15.6	168.3	140.4	111.0	93.2	78.6	التعليم قبل الابتدائي والتعليم الأساسي
Secondary education	39.0	37.0	17.6	19.0	15.4	210.2	151.3	110.4	93.9	78.9	التعليم الثانوي العام والفنى
Post-Secondary Non-Tertiary education	11.7	13.4	14.5	19.2	5.2	135.3	121.2	106.9	93.4	78.4	التعليم بعد الثانوي والفنى
Tertiary education	14.2	23.3	19.6	17.8	12.3	155.9	136.6	110.8	92.6	78.7	التعليم العالي
Education not definable by level	3.2	6.1	16.2	17.6	9.6	116.3	112.6	106.1	91.3	77.7	التعليم غير محدد المستوى
RESTAURANTS AND HOTELS	3.2	7.4	10.4	10.6	25.8	115.8	112.2	104.4	94.6	85.5	الطعام والفنادق
Catering Services	3.1	7.5	10.5	10.6	26.0	115.7	112.3	104.5	94.6	85.5	الوجبات الجاهزة
Accommodation services	12.3	3.3	4.1	7.2	2.6	118.5	105.5	102.1	98.2	91.6	خدمات الفنادق
MISCELLANEOUS GOODS AND SERVICES	7.4	5.7	7.7	19.3	28.8	117.3	109.2	103.2	95.9	80.4	السلع والخدمات المتنوعة
Personal care	3.6	4.0	6.7	22.0	34.5	111.1	107.2	103.1	96.6	79.2	العناية الشخصية
Personal effects	1.2	4.7	5.7	4.6	38.8	109.6	108.2	103.4	97.8	93.5	أمتعة شخصية
Insurance	0.0	-0.8	-0.4	19.1	0.0	98.7	98.7	99.6	100.0	83.9	التأمين
Other services	24.9	16.6	22.7	27.9	14.7	154.2	123.4	105.8	86.3	67.4	خدمات اخرى غير مصنفة في مكان آخر

CPI And Inflation Rates For Main Sections And Groups

Urban Egypt (Fiscal years)

(2018/2019 =100)

Ann. (3/4)

الارقام القياسية ومعدلات التضخم لأسعار المستهلكين للأقسام و المجموعات

حضر الجمهورية (سنوات مالية)

(٢٠١٨/٢٠١٩ - ١٠٠)

ملحق (٤/٣)

SECTIONS /GROUPS FOR COMMDITY AND SERVICES	معدل التضخم % Inflation Rate%					الرقم القياسي CPI					الأقسام والمجموعات الرئيسية للسلع والخدمات
	2021/2022	2020/2021	2019/2020	2018/2019	2017/2018	2021/2022	2020/2021	2019/2020	2018/2019	2017/2018	
ALL ITEMS	8.5	4.5	5.7	13.9	20.9	119.8	110.4	105.7	100.0	87.8	الرقم العام
FOOD AND NON-ALCOHOLIC BEVERAGES	14.5	0.2	0.7	14.1	22.9	115.5	100.9	100.7	100.0	87.6	الطعام والمشروبات
Food	15.0	0.2	0.7	14.4	22.7	116.0	100.8	100.7	100.0	87.4	الطعام
Bread and cereals	12.2	0.7	-1.0	18.5	17.0	111.7	99.6	99.0	100.0	84.4	الخبز والحبوب والفصيص
Meat	14.9	0.7	-1.8	4.6	21.4	113.7	98.9	98.2	100.0	95.6	الحبوب والدواجن
Fish and seafood	8.3	-3.8	4.7	10.2	25.0	109.0	100.7	104.7	100.0	90.8	الأسماك والمأكولات البحرية
Milk, cheese and eggs	13.9	0.6	1.5	7.5	31.7	116.4	102.1	101.5	100.0	93.0	الالبان والجبن والبيض
Oils and fats	29.6	2.3	5.7	1.7	19.9	140.2	108.1	105.7	100.0	98.4	الزيوت والدهون
Fruit	8.0	7.4	13.9	14.7	26.1	132.2	122.3	113.9	100.0	87.2	الفاكهة
Vegetables	18.4	-3.8	-1.7	33.8	22.6	111.9	94.5	98.3	100.0	74.8	الخضراوات
Suger,jam,honny,chocolate and confectionery	11.5	-2.0	-3.1	4.0	17.3	105.9	95.0	96.9	100.0	96.1	السكر والأغذية السكرية
Other food products	11.1	-2.4	-4.9	2.1	13.2	103.1	92.8	95.1	100.0	98.0	منتجات غذائية أخرى
NON ALCOHOLIC BEVERAGES	4.4	0.7	0.5	3.8	29.6	105.6	101.2	100.5	100.0	96.3	المشروبات
Coffee,tea and cocoa	3.1	-0.2	0.2	4.2	33.0	103.1	100.0	100.2	100.0	95.9	البهارات والشاي والكاكاو
Mineral waters,soft drinks, fruit,vegetable and juices	7.4	2.8	1.1	2.8	22.5	111.6	103.9	101.1	100.0	97.2	المياه المعدنية والغازية والعصائر الطبيعية
AL COHOLIC BEVERAGES, TOBACCO AND NARCOTICS	3.3	9.6	4.3	14.0	27.5	118.2	114.4	104.3	100.0	87.7	المشروبات الكحولية والدخان
AL COHOLIC BEVERAGES	0.7	0.7	7.7	10.7	22.9	109.2	108.5	107.7	100.0	90.3	المشروبات الكحولية
Tobacco	3.3	9.6	4.3	14.0	27.5	118.2	114.4	104.3	100.0	87.7	الدخان
CLOTHING AND FOOTWEAR	4.0	2.4	4.3	10.4	25.0	111.1	106.8	104.3	100.0	90.5	الملابس والأحذية
Clothing	4.3	3.1	4.6	10.4	24.2	112.5	107.8	104.6	100.0	90.6	الملابس
Clothing materials	4.8	3.4	4.5	12.5	11.3	113.3	108.1	104.5	100.0	88.9	المواد
Garments	4.1	2.9	4.5	10.2	25.6	111.8	107.4	104.5	100.0	90.7	الملابس الجاهزة
Other articles of clothing and clothing accessories	5.5	5.0	6.7	18.6	7.7	118.3	112.1	106.7	100.0	84.3	الملابس الأخرى ومستلزماتها
Cleaning,repair,and hire of clothing	8.4	5.7	6.5	9.3	17.4	122.0	112.6	106.5	100.0	91.5	التنظيف والإصلاح وتأجير للملابس
Footwear	2.7	0.2	3.4	10.6	27.7	106.3	103.6	103.4	100.0	90.4	الأحذية
Shoes & other footwear	2.6	0.2	3.3	10.7	27.7	106.1	103.5	103.3	100.0	90.3	الأحذية
Repair & hire of footwear	7.7	3.3	8.1	7.9	30.6	120.3	111.7	108.1	100.0	92.7	إصلاح الأحذية
HOUSING, WATER, ELECTRICITY, GAS AND OTHER FUELS	4.7	3.7	5.5	15.1	11.7	114.6	109.4	105.5	100.0	86.9	المسكن والمياه والكهرباء والغاز و الوقود
Actual rentals for housing	1.8	1.6	1.0	0.0	0.0	104.5	102.6	101.0	100.0	100.0	الإيجار الفعلي للمسكن
Imputed rentals for housing	2.3	1.8	0.9	0.0	0.0	105.1	102.7	100.9	100.0	100.0	الإيجار الافتراضي للمسكن
Maintenance and repair of the dwelling	6.7	5.2	5.4	5.4	8.9	118.4	110.9	105.4	100.0	94.8	صيانة وإصلاح المسكن
Water supply and miscellaneous services relating to the dwelling	5.5	2.1	1.0	36.7	40.1	108.8	103.2	101.0	100.0	73.1	المياه والخدمات المتنوعة المتعلقة بالمسكن
Electricity, gas and other fuels	11.1	12.8	20.8	35.7	29.7	151.4	136.2	120.8	100.0	73.7	الكهرباء والغاز ومواد الوقود الأخرى

SECTIONS /GROUPS FOR COMMDITY AND SERVICES	معدل التضخم % Inflation Rate%					الرقم القياسي CPI					الاقسام والجموعات الرئيسية للسلع والخدمات
	2021/2022	2020/2021	2019/2020	2018/2019	2017/2018	2021/2022	2020/2021	2019/2020	2018/2019	2017/2018	
<u>FURNISHINGS,HOUSEHOLD EQUIPMENT AND ROUTINE MAINTENANCE OF THE HOUSE</u>	<u>4.9</u>	<u>3.8</u>	<u>2.3</u>	<u>6.6</u>	<u>19.2</u>	<u>111.4</u>	<u>106.2</u>	<u>102.3</u>	<u>100.0</u>	<u>93.8</u>	الأثاث والتجهيزات والمعدات المنزلية والصيانة
Furniture , furnishing,carpets and other floor covering	7.1	1.1	2.9	7.6	11.3	111.5	104.1	102.9	100.0	92.9	الأثاث والتجهيزات والسجاد وأغطية الأرضيات الأخرى
Household Textiles	3.1	1.2	4.0	10.3	13.8	108.6	105.3	104.0	100.0	90.6	المفروشات المنزلية
Household appliances	5.5	1.2	0.4	1.6	12.8	107.2	101.6	100.4	100.0	98.4	الأجهزة المنزلية
Glassware, tableware and household utensils	4.8	3.2	3.0	5.3	19.9	111.4	106.3	103.0	100.0	95.0	الأدوات الزجاجية وأدوات المائدة والأدوات المنزلية
Tools and equipment for house and garden	4.3	1.0	3.2	4.9	13.7	108.7	104.2	103.2	100.0	95.3	أدوات ومعدات المنازل والحدائق
Goods and services for routine household maintenance mainten	4.7	4.8	2.4	7.1	22.5	112.4	107.3	102.4	100.0	93.4	السلع والخدمات المستخدمة في صيانة المنزل
<u>HEALTH</u>	<u>2.9</u>	<u>6.0</u>	<u>10.3</u>	<u>4.8</u>	<u>13.4</u>	<u>120.2</u>	<u>116.9</u>	<u>110.3</u>	<u>100.0</u>	<u>95.4</u>	الرعاية الصحية
Medical products, appliances and equipment	1.2	4.5	12.2	5.7	10.0	118.6	117.2	112.2	100.0	94.6	المنتجات والأجهزة والمعدات الطبية
Out-patient services	6.1	8.0	7.9	5.1	27.7	123.7	116.5	107.9	100.0	95.2	خدمات مرضى العيادات الخارجية
Hospital services	5.6	9.5	5.8	1.2	6.6	122.4	115.9	105.8	100.0	98.8	خدمات المستشفيات
<u>TRANSPORT</u>	<u>5.4</u>	<u>5.3</u>	<u>14.4</u>	<u>34.8</u>	<u>25.6</u>	<u>127.0</u>	<u>120.5</u>	<u>114.4</u>	<u>100.0</u>	<u>74.2</u>	النقل والمواصلات
Purchase of vehicles	5.8	2.5	0.2	7.5	8.8	108.6	102.7	100.2	100.0	93.0	شراء المركبات
Operation of personal transport equipment	13.3	7.8	11.8	24.6	41.1	136.6	120.6	111.8	100.0	80.3	المنفق على النقل الخاص
Transport services	1.5	4.5	17.8	50.4	21.7	125.0	123.1	117.8	100.0	66.5	خدمات النقل
<u>COMMUNICATIONS</u>	<u>0.5</u>	<u>1.9</u>	<u>2.5</u>	<u>1.8</u>	<u>9.4</u>	<u>105.0</u>	<u>104.5</u>	<u>102.5</u>	<u>100.0</u>	<u>98.2</u>	الاتصالات السلكية واللاسلكية
Postal services	2.8	15.3	2.4	1.2	0.0	121.4	118.1	102.4	100.0	98.8	خدمات البريد
Telephone and telefax services	4.3	-3.0	-1.9	1.8	2.4	99.3	95.2	98.1	100.0	98.2	معدات خدمات الهاتف والفاكس
Telephone and telefax services	0.4	2.1	2.8	1.8	9.5	105.3	104.9	102.8	100.0	98.2	خدمات الهاتف والفاكس
<u>RECREATION AND CULTURE</u>	<u>19.0</u>	<u>4.5</u>	<u>11.6</u>	<u>8.8</u>	<u>34.1</u>	<u>138.8</u>	<u>116.6</u>	<u>111.6</u>	<u>100.0</u>	<u>91.9</u>	الثقافة والترفيه
Audio,visual, photographic,information processing equipment	7.8	-1.8	-5.4	-0.2	9.9	100.2	92.9	94.6	100.0	100.2	معدات الصوت والصورة ومعدات التصوير وتجهيز المعلومات
Other recreational items and equipment, gardens and pets	3.5	1.2	4.3	7.0	15.1	109.2	105.6	104.3	100.0	93.5	الأصناف والمعدات الترفيهية الأخرى ومتعلقاتها
Recreational and cultural services	10.0	4.7	2.7	1.8	2.1	118.3	107.5	102.7	100.0	98.2	الخدمات الثقافية والترفيهية
Newspapers, books and stationery	11.7	8.2	16.9	9.7	16.4	141.4	126.6	116.9	100.0	91.2	الصحف والكتب والأدوات الكتابية
Package holidays	30.2	3.0	9.4	9.9	46.9	146.6	112.6	109.4	100.0	91.0	الرحلات السياحية المنظمة
<u>EDUCATION</u>	<u>14.3</u>	<u>20.4</u>	<u>20.2</u>	<u>15.7</u>	<u>17.9</u>	<u>165.4</u>	<u>144.7</u>	<u>120.2</u>	<u>100.0</u>	<u>86.4</u>	التعليم
Pre- primary and primary education	14.8	16.4	19.8	14.7	18.0	160.1	139.5	119.8	100.0	87.2	التعليم قبل الابتدائي والتعليم الأساسي
Secondary education	12.4	32.8	17.3	17.0	19.4	175.0	155.7	117.3	100.0	85.5	التعليم الثانوي العام والفضي
Post-Secondary Non-Tertiary education	11.0	9.8	16.5	16.4	15.8	142.1	128.0	116.5	100.0	85.9	التعليم بعد الثانوي والفضي
Tertiary education	15.9	16.2	25.0	16.8	16.3	168.4	145.3	125.0	100.0	85.6	التعليم العالي
Education not definable by level	11.1	-2.0	6.5	18.0	14.5	115.9	104.3	106.5	100.0	84.7	التعليم غير محدد المستوى
<u>RESTAURANTS AND HOTELS</u>	<u>6.5</u>	<u>6.5</u>	<u>10.2</u>	<u>10.9</u>	<u>18.7</u>	<u>125.1</u>	<u>117.4</u>	<u>110.2</u>	<u>100.0</u>	<u>90.2</u>	المطاعم والفنادق
Catering Services	6.5	6.3	10.3	11.0	18.8	124.9	117.3	110.3	100.0	90.1	الوجبات الجاهزة
Accommodation services	8.5	16.0	5.1	2.7	6.8	132.3	121.9	105.1	100.0	97.4	خدمات الفنادق
<u>MISCELLANEOUS GOODS AND SERVICES</u>	<u>5.9</u>	<u>6.7</u>	<u>5.0</u>	<u>11.7</u>	<u>20.8</u>	<u>118.7</u>	<u>112.1</u>	<u>105.0</u>	<u>100.0</u>	<u>89.5</u>	السلع والخدمات المتنوعة
Personal care	6.6	5.2	5.3	12.0	26.4	118.1	110.8	105.3	100.0	89.3	العناية الشخصية
Personal effects	2.0	1.4	4.9	3.9	12.8	108.6	106.4	104.9	100.0	96.3	أمتعة شخصية
Insurance	0.0	-0.2	-1.1	8.7	9.6	98.7	98.7	98.9	100.0	92.0	التأمين
Other services	10.3	23.6	10.8	28.3	12.1	151.1	137.0	110.8	100.0	77.9	خدمات أخرى غير مصنفة في مكان آخر

CPI And Inflation Rates For Main Sections And Groups

Rural Egypt (Fiscal years)

(2018/2019 =100)

Ann. (3/5)

الارقام القياسية ومعدلات التضخم لاسعار المستهلكين للاقسام و المجموعات

ريف الجمهورية (سنوات مالية)

(٢٠١٨/٢٠١٩ = ١٠٠)

ملحق (٥/٣)

SECTIONS /GROUPS FOR COMMDITY AND SERVICES	معدل التضخم % Inflation Rates%					الرقم القياسي CPI					الاقسام والمجموعات الرئيسية للسلع والخدمات
	2021/2022	2020/2021	2019/2020	2018/2019	2017/2018	2021/2022	2020/2021	2019/2020	2018/2019	2017/2018	
ALL ITEMS	10.9	5.1	4.9	12.8	21.5	122.2	110.3	104.9	100.0	88.6	الرقم العام
FOOD AND NON-ALCOHOLIC BEVERAGES	18.3	0.0	-1.1	13.6	23.1	117.0	98.9	98.9	100.0	88.0	الطعام والمشروبات
Food	18.8	-0.1	-1.2	13.8	22.9	117.2	98.7	98.8	100.0	87.9	الطعام
Bread and cereals	20.1	-1.3	-6.1	15.2	17.0	111.2	92.6	93.9	100.0	86.8	الخبز والحبوب والفطير
Meat	18.4	2.0	-4.2	4.1	22.3	115.6	97.6	95.8	100.0	96.1	الحوم والدواجن
Fish and seafood	12.2	-3.5	3.0	5.9	24.6	111.5	99.4	103.0	100.0	94.5	الأسماك والمأكولات البحرية
Milk, cheese and eggs	16.5	-1.2	1.2	5.2	34.3	116.5	99.9	101.2	100.0	95.0	الالبان والجبن والبيض
Oils and fats	30.5	1.3	7.5	3.4	19.8	142.1	108.9	107.5	100.0	96.7	الزيوت والدهون
Fruit	10.1	5.3	13.3	13.3	27.5	131.3	119.3	113.3	100.0	88.2	الفاكهة
Vegetables	22.6	-2.9	-3.6	32.7	24.0	114.8	93.6	96.4	100.0	75.4	الخضروات
Suger ,jam,honny,chocolate and confectionery	11.8	-3.3	-3.8	2.4	17.0	104.0	93.0	96.2	100.0	97.6	السكر والأغذية السكرية
Other food products	9.1	-2.2	-6.2	2.2	11.7	100.2	91.8	93.8	100.0	97.9	منتجات غذائية أخرى
NON ALCOHOLIC BEVERAGES	6.3	1.0	2.3	4.4	29.8	109.8	103.3	102.3	100.0	95.7	المشروبات
Coffee,tea and cocoa	5.9	0.4	2.3	4.7	31.8	108.8	102.7	102.3	100.0	95.5	البهن والشاي والكاكاو
Mineral waters,soft drinks, fruit,vegetable and juices	8.0	3.1	2.5	3.3	22.5	114.1	105.7	102.5	100.0	96.8	المياه المعدنية والغازية والعصائر الطبيعية
AL COHOLIC BEVERAGES, TOBACCO AND NARCOTICS	3.2	8.4	4.7	12.5	28.6	117.2	113.6	104.7	100.0	88.9	المشروبات الكحولية والدخان
AL COHOLIC BEVERAGES	1.9	7.9	3.9	7.7	22.2	114.2	112.0	103.9	100.0	92.9	المشروبات الكحولية
Tobacco	3.2	8.4	4.7	12.5	28.6	117.2	113.6	104.7	100.0	88.9	الدخان
CLOTHING AND FOOTWEAR	4.3	1.5	5.0	9.2	21.8	111.2	106.7	105.0	100.0	91.6	الملابس والأحذية
Clothing	4.7	1.9	5.0	8.4	18.8	112.0	107.0	105.0	100.0	92.3	الملابس
Clothing materials	3.1	1.4	5.2	10.7	13.2	110.1	106.7	105.2	100.0	90.3	الأقمشة
Garments	4.4	1.5	4.8	8.1	20.2	111.1	106.4	104.8	100.0	92.5	الملابس الجاهزة
Other articles of clothing and clothing accessories	6.2	2.7	4.3	7.9	7.8	113.7	107.0	104.3	100.0	92.7	الملابس الأخرى ومستلزماتها
Cleaning,repair,and hire of clothing	9.3	8.4	10.5	8.5	16.8	130.9	119.8	110.5	100.0	92.2	التنظيف والإصلاح وتأجير الملابس
Footwear	3.0	0.2	5.1	11.8	31.4	108.4	105.3	105.1	100.0	89.4	الأحذية
Shoes & other footwear	2.9	0.1	5.0	11.7	31.3	108.2	105.1	105.0	100.0	89.5	الأحذية
Repair & hire of footwear	5.2	6.6	8.7	13.4	33.7	121.9	115.9	108.7	100.0	88.2	إصلاح الأحذية
HOUSING, WATER, ELECTRICITY, GAS AND OTHER FUELS	6.0	5.4	8.8	15.4	11.9	121.5	114.6	108.8	100.0	86.6	المسكن والمياه والكهرباء والغاز و الوقود
Actual rentals for housing	3.8	3.7	3.4	0.0	0.0	111.3	107.2	103.4	100.0	100.0	الإيجار الفعلي للمسكن
Imputed rentals for housing	3.1	2.9	2.1	0.0	0.0	108.3	105.1	102.1	100.0	100.0	الإيجار الافتراضي للمسكن
Maintenance and repair of the dwelling	2.6	2.6	4.1	5.9	9.9	109.5	106.8	104.1	100.0	94.4	صيانة وإصلاح المسكن
Water supply and miscellaneous services relating to the dwelling	5.3	1.7	1.9	31.7	35.6	109.1	103.7	101.9	100.0	75.9	المياه والخدمات المتنوعة المتعلقة بالمسكن
Electricity, gas and other fuels	10.3	10.8	21.6	35.0	28.5	148.5	134.7	121.6	100.0	74.1	الكهرباء والغاز ومواد الوقود الأخرى

SECTIONS /GROUPS FOR COMMDITY AND SERVICES	معدل التضخم % Inflation Rates%					الرقم القياسي CPI					الاقسام والجموعات الرئيسية للسلع والخدمات
	2021/2022	2020/2021	2019/2020	2018/2019	2017/2018	2021/2022	2020/2021	2019/2020	2018/2019	2017/2018	
<u>FURNISHINGS,HOUSEHOLD EQUIPMENT AND ROUTINE MAINTENANCE OF THE HOUSE</u>	4.1	1.3	2.4	7.6	21.6	108.0	103.7	102.4	100.0	93.0	الأثاث والتجهيزات والمعدات المنزلية والصيانة
Furniture , furnishing,carpets and other floor covering	5.8	1.6	2.1	9.0	13.7	109.7	103.7	102.1	100.0	91.7	الأثاث والتجهيزات والسجاد وأغطية الأرضيات الأخرى
Household Textiles	3.5	2.6	3.1	8.5	13.5	109.4	105.7	103.1	100.0	92.1	المفروشات المنزلية
Household appliances	5.1	1.0	2.4	3.3	11.6	108.7	103.4	102.4	100.0	96.8	الأجهزة المنزلية
Glassware, tableware and household utensils	4.6	2.1	3.5	5.4	19.8	110.6	105.7	103.5	100.0	94.9	الأدوات الزجاجية وأدوات المائدة والأدوات المنزلية
Tools and equipment for house and garden	4.7	-0.2	0.6	5.8	13.4	105.1	100.4	100.6	100.0	94.5	أدوات ومعدات المنازل والحدائق
Goods and services for routine household maintenance mainten	3.6	1.3	2.4	8.5	28.0	107.4	103.7	102.4	100.0	92.2	السلع والخدمات المستخدمة في صيانة المنزل
<u>HEALTH</u>	4.5	6.4	9.7	4.8	18.0	122.0	116.8	109.7	100.0	95.4	الرعاية الصحية
Medical products, appliances and equipment	1.7	5.7	11.6	5.8	10.1	120.0	118.0	111.6	100.0	94.5	المنتجات والأجهزة والمعدات الطبية
Out-patient services	8.9	8.8	7.9	3.3	32.8	127.9	117.4	107.9	100.0	96.8	خدمات مرضى العيادات الخارجية
Hospital services	6.9	5.0	6.7	4.5	18.7	119.8	112.1	106.7	100.0	95.7	خدمات المستشفيات
<u>TRANSPORT</u>	5.3	6.7	11.3	14.4	19.3	125.2	118.8	111.3	100.0	87.4	النقل والمواصلات
Purchase of vehicles	7.3	1.7	2.1	5.6	8.9	111.4	103.8	102.1	100.0	94.7	شراء المركبات
Operation of personal transport equipment	14.3	7.8	12.4	23.3	40.6	138.4	121.1	112.4	100.0	81.1	الموقف على النقل الخاص
Transport services	1.9	7.3	13.5	14.5	18.1	124.1	121.8	113.5	100.0	87.4	خدمات النقل
<u>COMMUNICATIONS</u>	0.5	1.1	1.4	1.6	9.4	103.0	102.6	101.4	100.0	98.4	الاتصالات السلكية واللاسلكية
Postal services	2.8	15.5	2.2	-0.1	0.0	121.4	118.1	102.2	100.0	100.1	خدمات البريد
Telephone and telefax services	4.6	-0.8	-1.1	-1.6	3.8	102.6	98.1	98.9	100.0	101.6	معدات خدمات الهاتف والفاكس
Telephone and telefax services	0.2	1.2	1.6	1.7	9.6	103.0	102.9	101.6	100.0	98.3	خدمات الهاتف والفاكس
<u>RECREATION AND CULTURE</u>	14.4	5.7	11.7	12.7	33.8	135.0	118.1	111.7	100.0	88.7	الثقافة والترفيه
Audio,visual, photographic, Information processing equipment	5.0	2.8	-8.2	0.4	7.0	99.0	94.3	91.8	100.0	99.6	معدات الصوت والصورة ومعدات التصوير وتجهيز المعلومات
Other recreational items and equipment, gardens and pets	3.3	2.6	3.3	8.8	19.3	109.5	106.1	103.3	100.0	91.9	الأصناف والمعدات الترفيهية الأخرى ومتعلقاتها
Recreational and cultural services	8.3	2.0	1.6	4.9	3.8	112.2	103.6	101.6	100.0	95.3	الخدمات الثقافية والترفيهية
Newspapers, books and stationery	10.6	8.6	17.1	12.8	20.0	140.7	127.2	117.1	100.0	88.7	الصحف والكتب والأدوات الكتابية
Package holidays	23.1	3.7	9.3	15.5	54.5	139.6	113.4	109.3	100.0	86.6	الرحلات السياحية المنظمة
<u>EDUCATION</u>	20.8	43.3	34.4	17.0	19.0	232.7	192.6	134.4	100.0	85.5	التعليم
Pre- primary and primary education	24.5	28.1	33.9	19.6	19.4	213.6	171.6	133.9	100.0	83.6	التعليم قبل الابتدائي والتعليم الأساسي
Secondary education	15.9	71.0	35.2	10.9	19.4	267.9	231.1	135.2	100.0	90.2	التعليم الثانوي العام والفضي
Post-Secondary Non-Tertiary education	7.5	29.0	1.4	14.9	15.4	140.6	130.7	101.4	100.0	87.0	التعليم بعد الثانوي والفضي
Tertiary education			3.9	17.8	16.6			103.9	100.0	84.9	التعليم العالي
Education not definable by level	9.6	30.1	51.0	25.1	13.6	215.3	196.5	151.0	100.0	79.9	التعليم غير محدد المستوى
<u>RESTAURANTS AND HOTELS</u>	8.2	2.7	7.0	9.8	18.4	118.9	109.9	107.0	100.0	91.1	المطاعم والفنادق
Catering Services	8.3	2.7	7.2	9.8	18.5	119.2	110.1	107.2	100.0	91.0	الوجبات الجاهزة
Accommodation services	-0.9	-3.7	-6.7	6.7	7.1	89.0	89.8	93.3	100.0	93.8	خدمات الفنادق
<u>MISCELLANEOUS GOODS AND SERVICES</u>	6.3	9.1	6.2	15.4	24.4	123.1	115.8	106.2	100.0	86.6	السلع والخدمات المتنوعة
Personal care	5.2	2.7	4.7	12.2	32.8	113.2	107.6	104.7	100.0	89.1	العناية الشخصية
Personal effects	4.2	4.9	6.6	4.9	12.2	116.5	111.8	106.6	100.0	95.3	أمتعة شخصية
Insurance	0.0	-0.2	-1.1	8.7	9.6	98.7	98.7	98.9	100.0	92.0	التأمين
Other services	11.2	28.6	13.0	54.1	10.6	161.6	145.3	113.0	100.0	64.9	خدمات أخرى غير مصنفة في مكان آخر

CPI And Inflation Rates For Main Sections And Groups

Total Egypt (Fiscal years)

(2018/2019 =100)

Ann. (3/6)

الارتفاع القياسي ومعدلات التضخم لأسعار المستهلكين للأقسام و المجموعات

إجمالي الجمهورية (سنوات مالية)

(٢٠١٩/٢٠١٨ = ١٠٠)

ملحق (٧/٢)

SECTIONS /GROUPS FOR COMMDITY AND SERVICES	معدل التضخم % Inflation Rates%					الرقم القياسي CPI					الأقسام والمجموعات الرئيسية للسلع والخدمات
	2021/2022	2020/2021	2019/2020	2018/2019	2017/2018	2021/2022	2020/2021	2019/2020	2018/2019	2017/2018	
ALL ITEMS	9.7	4.8	5.3	13.4	21.2	121.0	110.4	105.3	100.0	88.2	الرقم العام
FOOD AND NON-ALCOHOLIC BEVERAGES	16.6	0.1	-0.3	13.8	23.0	116.3	99.8	99.7	100.0	87.8	الطعام والمشروبات
Food	17.0	0.0	-0.4	14.1	22.8	116.7	99.7	99.6	100.0	87.7	الطعام
Bread and cereals	16.5	-0.4	-3.9	16.4	17.0	111.4	95.7	96.1	100.0	85.9	الخبز والحبوب
Meat	16.7	1.4	-3.1	4.3	21.8	114.7	98.2	96.9	100.0	95.8	الحبوب والدواجن
Fish and seafood	10.3	-3.8	3.9	8.6	24.8	110.3	100.0	103.9	100.0	92.1	الأسماك والمأكولات البحرية
Milk, cheese and eggs	15.1	-0.2	1.4	6.4	32.9	116.4	101.1	101.4	100.0	94.0	الالبان والجبن والبيض
Oils and fats	30.1	1.8	6.7	2.6	19.9	141.3	108.6	106.7	100.0	97.5	الزيوت والدهون
Fruit	9.1	6.3	13.6	14.0	26.8	131.7	120.7	113.6	100.0	87.7	الفاكهة
Vegetables	20.8	-3.3	-2.8	33.2	23.3	113.5	94.0	97.2	100.0	75.1	الخضروات
Suger ,jam,honny,chocolate and confectionery	11.7	-2.8	-3.5	3.2	17.1	104.8	93.8	96.5	100.0	96.9	السكر والأغذية السكرية
Other food products	10.0	-2.3	-5.6	2.1	12.5	101.5	92.3	94.4	100.0	97.9	منتجات غذائية أخرى
NON ALCOHOLIC BEVERAGES	5.4	0.8	1.4	4.1	29.7	107.7	102.2	101.4	100.0	96.1	المشروبات
Coffee,tea and cocoa	4.6	0.1	1.3	4.5	32.4	106.1	101.4	101.3	100.0	95.7	البهارات والشاي والكاكاو
Mineral waters,soft drinks, fruit,vegetable and juices	7.6	2.9	1.7	3.0	22.5	112.6	104.6	101.7	100.0	97.1	المياه المعدنية والغازية والعصائر الطبيعية
AL COHOLIC BEVERAGES, TOBACCO AND NARCOTICS	3.3	9.0	4.5	13.2	28.1	117.7	114.0	104.5	100.0	88.4	المشروبات الكحولية والدخان
AL COHOLIC BEVERAGES	1.0	2.4	6.7	10.5	22.9	110.4	109.3	106.7	100.0	90.5	المشروبات الكحولية
Tobacco	3.3	9.0	4.5	13.2	28.1	117.7	114.0	104.5	100.0	88.4	الدخان
CLOTHING AND FOOTWEAR	4.1	1.9	4.7	9.8	23.4	111.2	106.7	104.7	100.0	91.0	الملابس والأحذية
Clothing	4.5	2.4	4.8	9.4	21.5	112.2	107.4	104.8	100.0	91.4	الملابس
Clothing materials	3.4	1.8	5.1	11.1	12.8	110.6	107.0	105.1	100.0	90.0	الأقمشة
Garments	4.3	2.2	4.6	9.2	23.1	111.5	106.9	104.6	100.0	91.6	الملابس الجاهزة
Other articles of clothing and clothing accessories	5.9	3.7	5.4	12.4	7.8	115.7	109.3	105.4	100.0	89.0	الملابس الأخرى ومستلزماتها
Cleaning,repair,and hire of clothing	8.9	7.1	8.6	8.9	17.1	126.6	116.3	108.6	100.0	91.8	التنظيف والإصلاح وتأجير الملابس
Footwear	2.8	0.2	4.2	11.2	29.6	107.4	104.4	104.2	100.0	89.9	الأحذية
Shoes & other footwear	2.8	0.1	4.2	11.2	29.5	107.2	104.3	104.2	100.0	89.9	الأحذية
Repair & hire of footwear	6.3	5.1	8.5	10.9	32.3	121.2	113.9	108.5	100.0	90.1	إصلاح الأحذية
HOUSING, WATER, ELECTRICITY, GAS AND OTHER FUELS	5.3	4.5	7.0	15.3	11.8	117.7	111.8	107.0	100.0	86.8	المسكن والمياه والكهرباء والغاز و الوقود
Actual rentals for housing	2.1	1.8	1.3	0.0	0.0	105.3	103.1	101.3	100.0	100.0	الإيجار الفعلي للمسكن
Imputed rentals for housing	2.6	2.3	1.4	0.0	0.0	106.4	103.7	101.4	100.0	100.0	الإيجار الافتراضي للمسكن
Maintenance and repair of the dwelling	4.2	3.6	4.6	5.6	9.3	113.0	108.4	104.6	100.0	94.7	صيانة وإصلاح المسكن
Water supply and miscellaneous services relating to the dwelling	5.4	1.9	1.5	34.5	38.1	109.0	103.4	101.5	100.0	74.4	المياه والخدمات المتنوعة المتعلقة بالمسكن
Electricity, gas and other fuels	10.6	11.6	21.3	35.4	29.2	149.7	135.3	121.3	100.0	73.9	الكهرباء والغاز ومواد الوقود الأخرى

SECTIONS /GROUPS FOR COMMDITY AND SERVICES	معدل التضخم % Inflation Rates%					الرقم القياسي CPI					الاقسام والجموعات الرئيسية للسلع والخدمات
	2021/2022	2020/2021	2019/2020	2018/2019	2017/2018	2021/2022	2020/2021	2019/2020	2018/2019	2017/2018	
<u>FURNISHINGS,HOUSEHOLD EQUIPMENT AND ROUTINE MAINTENANCE OF THE HOUSE</u>	<u>4.5</u>	<u>2.5</u>	<u>2.4</u>	<u>7.0</u>	<u>20.3</u>	<u>109.6</u>	<u>104.9</u>	<u>102.4</u>	<u>100.0</u>	<u>93.4</u>	الأثاث والتجهيزات والمعدات المنزلية والصيانة
Furniture , furnishing,carpets and other floor covering	6.4	1.3	2.5	8.2	12.2	110.5	103.9	102.5	100.0	92.4	الأثاث والتجهيزات والسجاد وأغطية الأرضيات الأخرى
Household Textiles	3.4	2.0	3.4	9.3	13.7	109.1	105.6	103.4	100.0	91.5	المفروشات المنزلية
Household appliances	5.3	1.1	1.6	2.3	12.2	108.1	102.7	101.6	100.0	97.7	الأجهزة المنزلية
Glassware, tableware and household utensils	4.7	2.5	3.3	5.3	19.9	110.9	105.9	103.3	100.0	94.9	الأدوات الزجاجية وأدوات المائدة والأدوات المنزلية
Tools and equipment for house and garden	4.5	0.3	1.7	5.4	13.5	106.6	102.0	101.7	100.0	94.9	أدوات ومعدات المنازل والحدائق
Goods and services for routine household maintenance mainten	4.2	3.1	2.4	7.7	24.7	110.1	105.6	102.4	100.0	92.9	السلع والخدمات المستخدمة في صيانة المنزل
<u>HEALTH</u>	<u>3.7</u>	<u>6.2</u>	<u>10.0</u>	<u>4.8</u>	<u>15.4</u>	<u>121.1</u>	<u>116.8</u>	<u>110.0</u>	<u>100.0</u>	<u>95.4</u>	الرعاية الصحية
Medical products, appliances and equipment	1.4	5.1	11.9	5.7	10.0	119.3	117.6	111.9	100.0	94.6	المنتجات والأجهزة والمعدات الطبية
Out-patient services	7.8	8.4	7.9	4.2	30.2	126.2	117.1	107.9	100.0	96.0	خدمات مرضى العيادات الخارجية
Hospital services	6.3	7.1	6.3	2.9	12.4	121.0	113.8	106.3	100.0	97.2	خدمات المستشفيات
<u>TRANSPORT</u>	<u>5.3</u>	<u>5.8</u>	<u>13.2</u>	<u>28.3</u>	<u>23.5</u>	<u>126.2</u>	<u>119.8</u>	<u>113.2</u>	<u>100.0</u>	<u>77.9</u>	النقل والمواصلات
Purchase of vehicles	6.7	2.0	1.3	6.9	8.8	110.2	103.4	101.3	100.0	93.6	شراء المركبات
Operation of personal transport equipment	13.6	7.8	12.0	24.4	41.0	137.2	120.8	112.0	100.0	80.4	الموقف على النقل الخاص
Transport services	1.7	5.7	15.9	36.0	20.3	124.6	122.5	115.9	100.0	73.5	خدمات النقل
<u>COMMUNICATIONS</u>	<u>0.5</u>	<u>1.6</u>	<u>2.1</u>	<u>1.7</u>	<u>9.4</u>	<u>104.2</u>	<u>103.7</u>	<u>102.1</u>	<u>100.0</u>	<u>98.3</u>	الاتصالات السلكية واللاسلكية
Postal services	2.8	15.4	2.3	0.6	0.0	121.4	118.1	102.3	100.0	99.4	خدمات البريد
Telephone and telefax services	4.5	-2.0	-1.5	0.4	2.9	100.9	96.6	98.5	100.0	99.6	معدات خدمات الهاتف والفاكس
Telephone and telefax services	0.3	1.8	2.3	1.8	9.5	104.4	104.1	102.3	100.0	98.3	خدمات الهاتف والفاكس
<u>RECREATION AND CULTURE</u>	<u>16.8</u>	<u>5.0</u>	<u>11.7</u>	<u>10.1</u>	<u>34.0</u>	<u>137.0</u>	<u>117.3</u>	<u>111.7</u>	<u>100.0</u>	<u>90.8</u>	الثقافة والترفيه
Audio,visual, photographic, Information processing equipment	6.3	0.4	-6.7	0.1	8.6	99.5	93.7	93.3	100.0	99.9	معدات الصوت والصورة ومعدات التصوير وتجهيز المعلومات
Other recreational items and equipment, gardens and pets	3.4	2.0	3.8	8.0	17.5	109.4	105.8	103.8	100.0	92.6	الأصناف والمعدات الترفيهية الأخرى ومتعلقاتها
Recreational and cultural services	9.6	4.0	2.5	2.8	2.6	116.9	106.6	102.5	100.0	97.3	الخدمات الثقافية والترفيهية
Newspapers, books and stationery	11.2	8.4	17.0	11.0	18.0	141.0	126.9	117.0	100.0	90.1	الصحف والكتب والأدوات الكتابية
Package holidays	27.2	3.3	9.4	11.5	49.0	143.6	112.9	109.4	100.0	89.7	الرحلات السياحية المنظمة
<u>EDUCATION</u>	<u>17.2</u>	<u>29.5</u>	<u>25.5</u>	<u>16.1</u>	<u>18.2</u>	<u>190.4</u>	<u>162.5</u>	<u>125.5</u>	<u>100.0</u>	<u>86.1</u>	التعليم
Pre- primary and primary education	19.6	22.0	26.1	16.2	18.4	184.0	153.8	126.1	100.0	86.0	التعليم قبل الابتدائي والتعليم الأساسي
Secondary education	14.3	50.8	25.2	15.1	19.4	215.7	188.7	125.2	100.0	86.9	التعليم الثانوي العام والفضي
Post-Secondary Non-Tertiary education	10.4	12.6	14.0	16.0	15.7	141.8	128.4	114.0	100.0	86.2	التعليم بعد الثانوي والفضي
Tertiary education			25.0	17.0	16.4	168.4	145.3	125.0	100.0	85.5	التعليم العالي
Education not definable by level	10.9	1.8	10.4	19.2	14.4	124.5	112.3	110.4	100.0	83.9	التعليم غير محدد المستوى
<u>RESTAURANTS AND HOTELS</u>	<u>7.2</u>	<u>4.9</u>	<u>8.9</u>	<u>10.4</u>	<u>18.6</u>	<u>122.5</u>	<u>114.3</u>	<u>108.9</u>	<u>100.0</u>	<u>90.5</u>	المطاعم والفنادق
Catering Services	7.2	4.9	9.0	10.5	18.7	122.6	114.3	109.0	100.0	90.5	الوجبات الجاهزة
Accommodation services	6.6	11.2	2.3	4.7	6.9	121.3	113.7	102.3	100.0	95.5	خدمات الفنادق
<u>MISCELLANEOUS GOODS AND SERVICES</u>	<u>6.1</u>	<u>7.9</u>	<u>5.6</u>	<u>13.3</u>	<u>22.3</u>	<u>121.0</u>	<u>114.0</u>	<u>105.6</u>	<u>100.0</u>	<u>88.3</u>	السلع والخدمات المتنوعة
Personal care	5.9	4.0	5.0	12.1	29.1	115.7	109.3	105.0	100.0	89.2	العناية الشخصية
Personal effects	3.4	3.5	5.9	4.3	12.6	113.3	109.6	105.9	100.0	95.9	أمتعة شخصية
Insurance	0.0	-0.2	-1.1	8.7	9.6	98.7	98.7	98.9	100.0	92.0	التأمين
Other services	10.9	26.9	12.1	41.3	11.4	157.8	142.3	112.1	100.0	70.8	خدمات أخرى غير مصنفة في مكان آخر

Quarterly CPI for main section and groups
and percentage change for the same quarter of the previous year
(Urban Egypt)
(2018/2019 = 100)

Ann.(4)

الأرقام القياسية لأسعار المستهلكين الربع سنوية للأقسام والمجموعات الرئيسية
ونسب التغير لنفس الربع من العام السابق
مصر الجمهورية
(٢٠١٨/٢٠١٩ - ١٠٠)

ملحق (٤)

SECTIONS /GROUPS FOR COMMDITY AND SERVICES	نسبة التغير % Percentage Change%					الأرقام القياسية CPI					الأقسام والمجموعات الرئيسية لتسلسل الخدمات
	يوليو-سبتمبر Jul-Sep 2022	أبريل-يونيو Apr-Jun 2022	يناير-مارس Jan-Mar 2022	أكتوبر-ديسمبر Oct-Dec 2021	يوليو-سبتمبر Jul-Sep 2021	يوليو-سبتمبر Jul-Sep 2022	أبريل-يونيو Apr-Jun 2022	يناير-مارس Jan-Mar 2022	أكتوبر-ديسمبر Oct-Dec 2021	يوليو-سبتمبر Jul-Sep 2021	
ALL ITEMS	14.4	13.3	8.9	5.9	5.9	130.9	127.5	120.3	117.2	114.4	الرقسم العام
FOOD AND NON-ALCOHOLIC BEVERAGES	22.4	24.4	16.6	9.4	7.3	130.6	129.7	116.0	109.6	106.7	الطعام والمشروبات
Food	22.7	25.0	17.2	9.7	7.6	131.2	130.6	116.4	109.9	106.9	الطعام
Bread and cereals	38.5	29.6	11.9	4.3	2.7	140.2	130.1	111.7	103.8	101.2	الخبز والحبوب والفطائر
Meat	21.8	21.5	15.4	14.0	8.2	127.1	127.9	114.6	107.8	104.4	الحموم والدواجن
Fish and seafood	31.2	26.7	4.1	2.1	0.1	132.9	128.5	104.7	101.8	101.3	الأسماك والمأكولات البحرية
Milk, cheese and eggs	28.8	22.7	15.7	10.6	6.6	138.3	127.6	118.5	112.1	107.3	اللبان والجبن والبيض
Oils and fats	34.8	37.1	33.9	28.8	18.0	166.7	156.5	144.6	135.9	123.7	الزيوت والدهون
Fruit	3.7	11.3	8.3	12.9	0.5	137.1	146.1	126.6	123.8	132.2	الفواكه
Vegetables	0.0	31.9	30.4	-1.3	16.4	104.7	126.3	110.7	106.0	104.7	الخضراوات
Suger, jam, honny, chocolate and confectionery	25.4	21.6	18.6	4.1	1.6	120.2	116.2	112.9	98.7	95.9	السكر والأغذية السكرية
Other food products	29.4	20.4	10.1	8.0	5.5	124.8	114.8	102.1	98.9	96.4	منتجات غذائية أخرى
NON ALCOHOLIC BEVERAGES	15.7	10.0	4.5	2.2	0.9	117.8	111.5	105.9	103.3	101.8	المشروبات
Coffee,tea and cocoa	15.5	8.7	3.2	0.9	-0.5	115.2	108.4	103.3	101.0	99.7	البفن والشاي والكاكاو
Mineral waters,soft drinks, truit,vegetable and juices	16.2	13.0	7.3	5.1	4.1	124.1	118.9	112.2	108.6	106.8	المياه المعدنية والغازية والعصائر الطبيعية
AL COHOLIC BEVERAGES, TOBACCO AND NARCOTICS	10.4	4.3	2.6	3.3	3.1	129.4	120.5	117.9	117.0	117.2	المشروبات الكحولية والدخان
AL COHOLIC BEVERAGES	7.2	1.5	0.0	0.4	0.7	116.8	110.7	108.3	108.7	109.0	المشروبات الكحولية
Tobacco	10.4	4.4	2.6	3.3	3.1	129.4	120.5	117.9	117.0	117.2	الدخان
CLOTHING AND FOOTWEAR	11.5	7.9	4.1	1.5	2.3	120.5	116.6	110.5	109.2	108.1	الملابس والأحذية
Clothing	12.6	8.5	4.4	1.4	2.9	122.9	118.6	111.8	110.4	109.2	الملابس
Clothing materials	8.9	7.3	3.4	3.8	4.7	120.7	117.6	112.8	112.1	110.8	الأقمشة
Garments	12.2	8.1	4.2	1.1	2.8	121.9	117.7	111.0	109.8	108.7	الملابس الجاهزة
Other articles of clothing and clothing accessories	12.8	8.4	5.0	3.6	5.0	129.1	123.5	118.5	116.6	114.5	الملابس الأخرى ومستلزماتها
Cleaning,repair,and hire of clothing	20.8	16.5	7.8	4.8	4.2	139.3	133.1	122.5	117.2	115.3	التنظيف والإصلاح وتأجير للملابس
Footwear	7.7	5.8	2.8	1.8	0.3	112.3	109.9	106.2	105.0	104.3	الأحذية
Shoes & other footwear	7.6	5.7	2.7	1.7	0.3	112.0	109.6	106.0	104.8	104.1	الأحذية
Repair & hire of footwear	16.7	13.2	8.5	5.6	3.3	133.1	127.5	122.2	117.4	114.0	إصلاح الأحذية
HOUSING, WATER, ELECTRICITY, GAS AND OTHER FUELS	5.7	6.9	4.6	3.7	3.8	119.2	117.5	114.6	113.3	112.8	المسكن والمياه والكهرباء والغاز والوقود
Actual rentals for housing	3.5	2.8	1.8	1.2	1.6	107.0	106.0	104.7	103.8	103.4	الإيجار الفعلي للمسكن
Imputed rentals for housing	3.7	3.2	2.4	1.6	2.0	107.6	106.8	105.5	104.3	103.8	الإيجار المحسوب للمسكن
Maintenance and repair of the dwelling	15.7	10.8	6.7	4.7	4.5	131.9	124.9	118.8	115.7	114.0	صيانة وإصلاح المسكن
Water supply and miscellaneous services relating to the dwelling	29.1	19.9	1.1	0.4	0.5	133.4	123.9	104.4	103.6	103.4	للمياه والخدمات المتعلقة بالمنزل
Electricity, gas and other fuels	2.5	12.4	11.7	10.5	9.9	153.5	153.2	152.2	150.5	149.7	الكهرباء والغاز ومواد الوقود الأخرى

SECTIONS /GROUPS FOR COMMDITY AND SERVICES	نسبة التغير % Percentage Change %					الترقيم القياسية CPI					الاتسام والجموعات الرئيسية للسلع والخدمات
	يوليو-سبتمبر Jul-Sep 2022	أبريل- يونيو Apr-Jun 2022	يناير-مارس Jan-Mar 2022	أكتوبر-ديسمبر Oct-Dec 2021	يوليو-سبتمبر Jul-Sep 2021	يوليو-سبتمبر Jul-Sep 2022	أبريل- يونيو Apr-Jun 2022	يناير-مارس Jan-Mar 2022	أكتوبر-ديسمبر Oct-Dec 2021	يوليو-سبتمبر Jul-Sep 2021	
<u>FURNISHINGS,HOUSEHOLD EQUIPMENT AND ROUTINE MAINTENANCE OF THE HOUSE</u>	16.0	9.9	4.2	2.2	3.3	125.3	117.7	111.0	108.7	108.1	الأثاث والتجهيزات والمعدات المنزلية والصيانة
Furniture , furnishing,carpets and other floor covering	15.3	11.7	7.6	5.1	4.0	123.5	118.6	111.4	108.7	107.1	الأثاث والتجهيزات والسجاد وأغطية الأرضيات الأخرى
Household Textiles	9.7	6.9	2.6	1.7	1.3	116.6	112.8	108.2	107.0	106.3	المفروشات المنزلية
Household appliances	14.2	10.5	4.9	3.6	3.0	118.7	113.5	106.5	104.8	104.0	الأجهزة المنزلية
Glassware, tableware and household utensils	13.4	9.1	4.0	3.0	3.0	122.7	116.9	111.1	109.2	108.2	الأدوات الزجاجية وأدوات المائدة والأدوات المنزلية
Tools and equipment for house and garden	16.4	10.8	3.6	2.0	0.9	122.4	116.1	107.8	105.9	105.1	أدوات ومعدات المنازل والحدائق
Goods and services for routine household maintenance maintain	16.7	9.7	3.9	1.8	3.5	127.3	118.7	112.1	109.6	109.1	السلع والخدمات المستخدمة في صيانة المنزل
<u>HEALTH</u>	5.9	3.9	2.9	2.3	2.4	125.3	122.3	120.7	119.6	118.3	الرعاية الصحية
Medical products, appliances and equipment	2.4	1.2	1.0	0.8	1.7	120.9	119.1	118.8	118.5	118.0	المنتجات والأجهزة والمعدات الطبية
Out-patient services	11.8	8.8	6.0	5.2	4.5	134.3	128.9	124.2	121.5	120.1	خدمات مرضى العيادات الخارجية
Hospital services	12.0	8.3	6.1	4.9	3.0	131.6	126.7	123.7	121.4	117.6	خدمات المستشفيات
<u>TRANSPORT</u>	17.6	6.2	5.6	4.5	5.2	145.8	130.6	127.3	126.0	124.0	النقل والمواصلات
Purchase of vehicles	17.2	8.6	6.2	4.2	4.0	123.2	113.4	108.9	107.1	105.1	شراء المركبات
Operation of personal transport equipment	24.2	12.3	14.2	12.3	14.4	162.1	143.6	137.3	134.9	130.6	التنقل على النقل الخاص
Transport services	14.2	2.8	1.5	0.8	1.1	141.2	126.7	125.1	124.4	123.6	خدمات النقل
<u>COMMUNICATIONS</u>	0.9	0.8	0.8	0.5	0.1	105.5	105.3	105.2	105.0	104.6	الاتصالات السلكية واللاسلكية
Postal services	8.7	4.6	0.0	0.0	6.7	130.4	125.5	120.0	120.0	120.0	خدمات البريد
Telephone and telefax services	7.8	6.1	6.3	3.4	1.6	105.6	101.5	99.0	98.8	98.0	معدات خدمات الهاتف والفاكس
Telephone and telefax services	0.5	0.5	0.5	0.4	0.0	105.5	105.5	105.5	105.3	104.9	خدمات الهاتف والفاكس
<u>RECREATION AND CULTURE</u>	23.0	29.6	19.2	14.7	12.0	156.0	153.9	139.9	134.6	126.8	الثقافة والترفيه
Audio,visual, photographic, Information processing equipment	9.0	9.5	6.0	8.2	7.5	107.5	105.4	97.8	98.9	98.6	معدات الصوت والصورة ومعدات التصوير وتجهيز للعلامات
Other recreational items and equipment, gardens and pets	11.3	5.4	2.6	2.9	2.9	119.9	112.8	108.4	107.9	107.7	الاصناف والمعدات الترفيهية الأخرى ومتعلقاتها
Recreational and cultural services	33.1	31.8	1.5	1.4	5.0	145.9	143.6	110.2	109.8	109.5	الخدمات الثقافية والترفيهية
Newspapers, books and stationery	19.6	15.3	13.6	12.8	4.9	152.9	147.6	145.5	144.7	127.8	الصحف والكتب والأدوات الكتابية
Package holidays	27.0	48.1	30.2	20.1	21.6	169.5	170.8	146.8	135.4	133.5	الرحلات السياحية المنظمة
<u>EDUCATION</u>	12.7	12.7	12.7	12.7	20.0	170.2	170.2	170.2	170.2	151.0	التعليم
Pre- primary and primary education	14.7	14.7	14.7	14.7	15.0	165.4	165.4	165.4	165.4	144.2	التعليم قبل الابتدائي والتعليم الأساسي
Secondary education	6.4	6.4	6.4	6.4	37.0	177.7	177.7	177.7	177.7	167.0	التعليم الثانوي العام والفني
Post-Secondary Non-Tertiary education	12.0	12.0	12.0	12.0	7.9	146.0	146.0	146.0	146.0	130.4	التعليم بعد الثانوي والفني
Tertiary education	16.7	16.7	16.7	16.7	13.2	174.7	174.7	174.7	174.7	149.7	التعليم العالي
Education not definable by level	16.4	16.4	16.4	16.4	-4.2	120.2	120.2	120.2	120.2	103.2	التعليم غير محدد المستوى
<u>RESTAURANTS AND HOTELS</u>	21.6	15.5	6.1	2.5	2.0	144.5	136.4	124.8	120.2	118.8	المطاعم والفنادق
Catering Services	21.9	15.7	6.1	2.5	1.6	144.6	136.4	124.7	120.0	118.6	الوجبات الجاهزة
Accommodation services	10.7	8.0	3.9	3.8	20.3	142.8	137.7	131.5	131.1	129.0	خدمات الفنادق
<u>MISCELLANEOUS GOODS AND SERVICES</u>	11.9	9.0	4.5	2.9	7.4	129.4	124.1	118.3	116.5	115.7	السلع والخدمات المتنوعة
Personal care	15.6	12.0	6.1	3.7	4.4	131.6	125.6	117.8	115.0	113.8	العناية الشخصية
Personal effects	12.3	7.5	2.0	-0.3	-1.0	118.9	113.8	108.3	106.4	105.9	أمتعة شخصية
Insurance	0.0	0.0	0.0	0.0	0.0	98.7	98.7	98.7	98.7	98.7	التأمين
Other services	8.5	6.6	3.6	3.5	32.4	162.9	154.1	149.8	150.3	150.2	خدمات أخرى غير مصنفة في مكان آخر

Inflation Rates Series for all Item

سلسلة معدلات التضخم للرقم العام

Urban Egypt

حضر الجمهورية

Ann.(5)

ملحق (5)

Calendar years

سنوات ميلادية

Years	معدل التضخم % Inflation Rate%	السنوات
1998	3.1	١٩٩٨
1999	2.4	١٩٩٩
2000	2.7	٢٠٠٠
2001	2.3	٢٠٠١
2002	2.7	٢٠٠٢
2003	4.2	٢٠٠٣
2004	16.5	٢٠٠٤
2005	4.8	٢٠٠٥
2006	7.7	٢٠٠٦
2007	9.5	٢٠٠٧
2008	18.3	٢٠٠٨
2009	11.8	٢٠٠٩
2010	11.1	٢٠١٠
2011	10.1	٢٠١١
2012	7.1	٢٠١٢
2013	9.5	٢٠١٣
2014	10.1	٢٠١٤
2015	10.4	٢٠١٥
2016	13.8	٢٠١٦
2017	29.5	٢٠١٧
2018	14.4	٢٠١٨
2019	9.2	٢٠١٩
2020	5.0	٢٠٢٠
2021	5.2	٢٠٢١

Fiscal years

سنوات مالية

Years	معدل التضخم % Inflation Rate%	السنوات
1997/1998	3.8	١٩٩٨/١٩٩٧
1998/1999	2.3	١٩٩٩/١٩٩٨
1999/2000	2.8	٢٠٠٠/١٩٩٩
2000/2001	2.4	٢٠٠١/٢٠٠٠
2001/2002	2.4	٢٠٠٢/٢٠٠١
2002/2003	3.1	٢٠٠٣/٢٠٠٢
2003/2004	10.4	٢٠٠٤/٢٠٠٣
2004/2005	11.4	٢٠٠٥/٢٠٠٤
2005/2006	4.2	٢٠٠٦/٢٠٠٥
2006/2007	10.9	٢٠٠٧/٢٠٠٦
2007/2008	11.7	٢٠٠٨/٢٠٠٧
2008/2009	16.2	٢٠٠٩/٢٠٠٨
2009/2010	11.7	٢٠١٠/٢٠٠٩
2010/2011	11.0	٢٠١١/٢٠١٠
2011/2012	8.6	٢٠١٢/٢٠١١
2012/2013	6.9	٢٠١٣/٢٠١٢
2013/2014	10.1	٢٠١٤/٢٠١٣
2014/2015	11.0	٢٠١٥/٢٠١٤
2015/2016	10.2	٢٠١٦/٢٠١٥
2016/2017	23.5	٢٠١٧/٢٠١٦
2017/2018	20.9	٢٠١٨/٢٠١٧
2018/2019	13.9	٢٠١٩/٢٠١٨
2019/2020	5.7	٢٠٢٠/٢٠١٩
2020/2021	4.5	٢٠٢١/٢٠٢٠
2021/2022	8.5	٢٠٢٢/٢٠٢١

الجهاز المركزي للتعبئة العامة والإحصاء

العنوان : ٣ طريق صلاح سالم - مدينة نصر - القاهرة - جمهورية مصر العربية
صندوق بريد : ٢٠٨٦ مدينة نصر - القاهرة
تليفون : ٢٤٠٢٣٠٣١ فاكس : ٢٤٠٢٤٠٩٩

Central Agency for Public Mobilization and Statistics

CAPMAS

Adress : 3 Salah Salem St. - Nasr City - Cairo - Egypt

P.O. Box : 2086 Nasr City - Cairo

Tel : (+20) 24023031 Fax : (+20) 24024099

الموقع الإلكتروني للجهاز : <http://www.capmas.gov.eg>

البريد الإلكتروني : pres_capmas@capmas.gov.eg

رقم الإيداع بدار الكتب : ٢٠١٤ / ١٨٨٦٣



الجهاز المركزي للتعبئة العامة والإحصاء

مدينة نصر - ش. صلاح سالم - القاهرة - مصر

تليفون: (+202) 24023031 - صندوق بريد: 2086 - فاكس: (+202) 24024099

الموقع الإلكتروني: www.capmas.gov.eg

البريد الإلكتروني: pres_capmas@capmas.gov.eg



إدارة تصميم المطبوعات والرسم

العلاقات العامة

طبع بمطبعة الجهاز المركزي

للتعبئة العامة والإحصاء